



User Guide SPAMKODOK v2

SISTEM PENGAMANAN KOMUNIKASI & DOKUMEN

SPSE 4.3



PELAKU USAHA

DAFTAR ISI

DAFTAR ISI.....	ii
DAFTAR GAMBAR	v
1. Pelaku usaha/Rekanan	1
1.1. Alur Proses Tender dalam Aplikasi.....	2
2. Memulai Aplikasi.....	3
2.1. Akses ke Dalam SPSE Pendaftaran Pelaku usaha untuk Menggunakan SPSE	3
2.2. Mendaftar Secara <i>Online</i>	3
3. Sistem Pengaman Komunikasi dan Dokumen (SPAMKODOK) V.2.....	9
3.1. Download Aplikasi SPAMKODOK	9
3.2. Install Add On pada SPAMKODOK Browser	10
4. Akses ke dalam SPSE.....	13
4.1. Halaman Beranda.....	14
4.2. Data Pelaku usaha	15
4.2.1. Identitas Perusahaan.....	16
4.2.2. Ijin Usaha.....	17
4.2.3. Akta Perusahaan.....	20
4.2.4. Pemilik Perusahaan	22

4.2.5.	Pengurus Perusahaan.....	25
4.2.6.	Tenaga Ahli	28
4.2.7.	Peralatan.....	34
4.2.8.	Pengalaman	36
4.2.9.	Pajak.....	39
4.3.	Tender Baru	41
4.3.1.	Persetujuan Mengikuti Tender	42
4.4.	<i>Download</i> Dokumen Pemilihan	45
4.5.	Kirim Pertanyaan Dokumen Pengadaan.....	48
4.6.	Kirim Dokumen Penawaran	51
4.6.1.	Kirim Data Kualifikasi.....	51
4.6.2.	Kirim Penawaran	61
4.7.	Penggunaan <i>e-Auction</i>	74
4.8.	Pengumuman Pemenang Tender.....	77
4.9.	Masa Sanggah Tender	81
4.10.	<i>Inbox</i> Pelaku usaha.....	85
4.11.	Menu Catatan/Log Akses	86
4.12.	Ganti Password.....	87

4.13.	Mengakhiri Aplikasi.....	89
4.14.	Lupa <i>Password</i>	90

DAFTAR GAMBAR

Gambar 1. Alur Proses Tender	2
Gambar 2. Halaman Utama SPSE Versi 4.3	3
Gambar 3. Halaman Pendaftaran pelaku usaha	4
Gambar 4. Halaman Konfirmasi Email.....	5
Gambar 5. Konfirmasi Email Pelaku usaha	6
Gambar 6. Form Pendaftaran Pelaku usaha	7
Gambar 7. Form Pendaftaran Pelaku usaha	8
Gambar 8. File spamkodok	10
Gambar 9. Install Add On Spamkodok 1	10
Gambar 10. Install Add On Spamkodok 2	11
Gambar 11. Install Add On Spamkodok 3	11
Gambar 12. Install Add On Spamkodok 4	12
Gambar 13. Install Add On Spamkodok 4	12
Gambar 14. Halaman Login Pelaku usaha.....	13
Gambar 15. Halaman Beranda Pelaku usaha	14
Gambar 16. Halaman Data Pelaku usaha	15
Gambar 17. Edit Identitas Perusahaan	16

Gambar 18. Halaman Ijin Usaha.....	17
Gambar 19. Edit Ijin Usaha	18
Gambar 20. Halaman Akta Perusahaan	20
Gambar 21. Halaman Pemilik Perusahaan	22
Gambar 22. Edit Pemilik Perusahaan.....	23
Gambar 23. Halaman Pengurus	25
Gambar 24. Edit Pengurus Perusahaan.....	26
Gambar 25. Halaman Tenaga Ahli.....	28
Gambar 26. Edit Tenaga Ahli 1	29
Gambar 27. Edit Tenaga Ahli 2	30
Gambar 28. Edit Tenaga Ahli 3.....	31
Gambar 29. Halaman Peralatan	34
Gambar 30. Halaman Edit Peralatan Perusahaan	35
Gambar 31. Halaman Pengalaman Perusahaan.....	36
Gambar 32. Edit Pengalaman Perusahaan	37
Gambar 33. Halaman Pajak	39
Gambar 34. Edit Pajak	40
Gambar 35. Halaman Tender Baru.....	41
Gambar 36. Detail Tender.....	42

Gambar 37. Halaman Pakta Integritas.....	43
Gambar 38. Persetujuan Ikut Tender.....	43
Gambar 39. Status Tender yang diikuti	44
Gambar 40. Halaman Informasi Tender	45
Gambar 41. Halaman Download Dokumen Pemilihan.....	46
Gambar 42. Halaman Download Dokumen Pemilihan 2.....	47
Gambar 43. Halaman Informasi Tender	48
Gambar 44. Kirim Pertanyaan.....	49
Gambar 45. Halaman Kirim Pertanyaan	50
Gambar 46. Kirim Data Kualifikasi	51
Gambar 47. Pilih Ijin Usaha.....	52
Gambar 48. Pilih pajak	53
Gambar 49. Isikan Dukungan Bank	54
Gambar 50. Pilih Akta.....	55
Gambar 51. Pilih Tenaga Ahli	56
Gambar 52. Pilih Pengalaman	56
Gambar 53. Pilih Pekerjaan Sedang Berjalan	57
Gambar 54. Pilih Peralatan Perusahaan	57
Gambar 55. Pilih Persyaratan Lainnya	58

Gambar 56. Upload Dokumen Lainnya.....	58
Gambar 57. File Dokumen Lainnya	59
Gambar 58. Kirim Data Kualifikasi	59
Gambar 59. Status Pengiriman Data Kualifikasi	60
Gambar 60. Himbauan Untuk Mengubah Lokasi Folder	61
Gambar 61. Halaman Pilih Folder untuk Menyimpan Data Penawaran	62
Gambar 62. Halaman surat penawaran.....	63
Gambar 63. Halaman Penawaran Administrasi dan Teknis 1	64
Gambar 64. Halaman Penawaran Administrasi dan Teknis 2	65
Gambar 65. Halaman Penawaran Administrasi dan Teknis 2	66
Gambar 66. Halaman Cek Data	67
Gambar 67. Halaman penawaran harga 1	68
Gambar 68. Hasil enkripsi penawaran harga	69
Gambar 69. Halaman File Hasil Enkrip Harga Penawaran	70
Gambar 70. Enkripsi data penawaran 1	71
Gambar 72. Pengiriman penawaran	72
Gambar 73. Status penawaran berhasil dilakukan.....	73
Gambar 74. Halaman Inbox Reverse Auction	74
Gambar 75. Halaman Undangan Reverse Auction	75

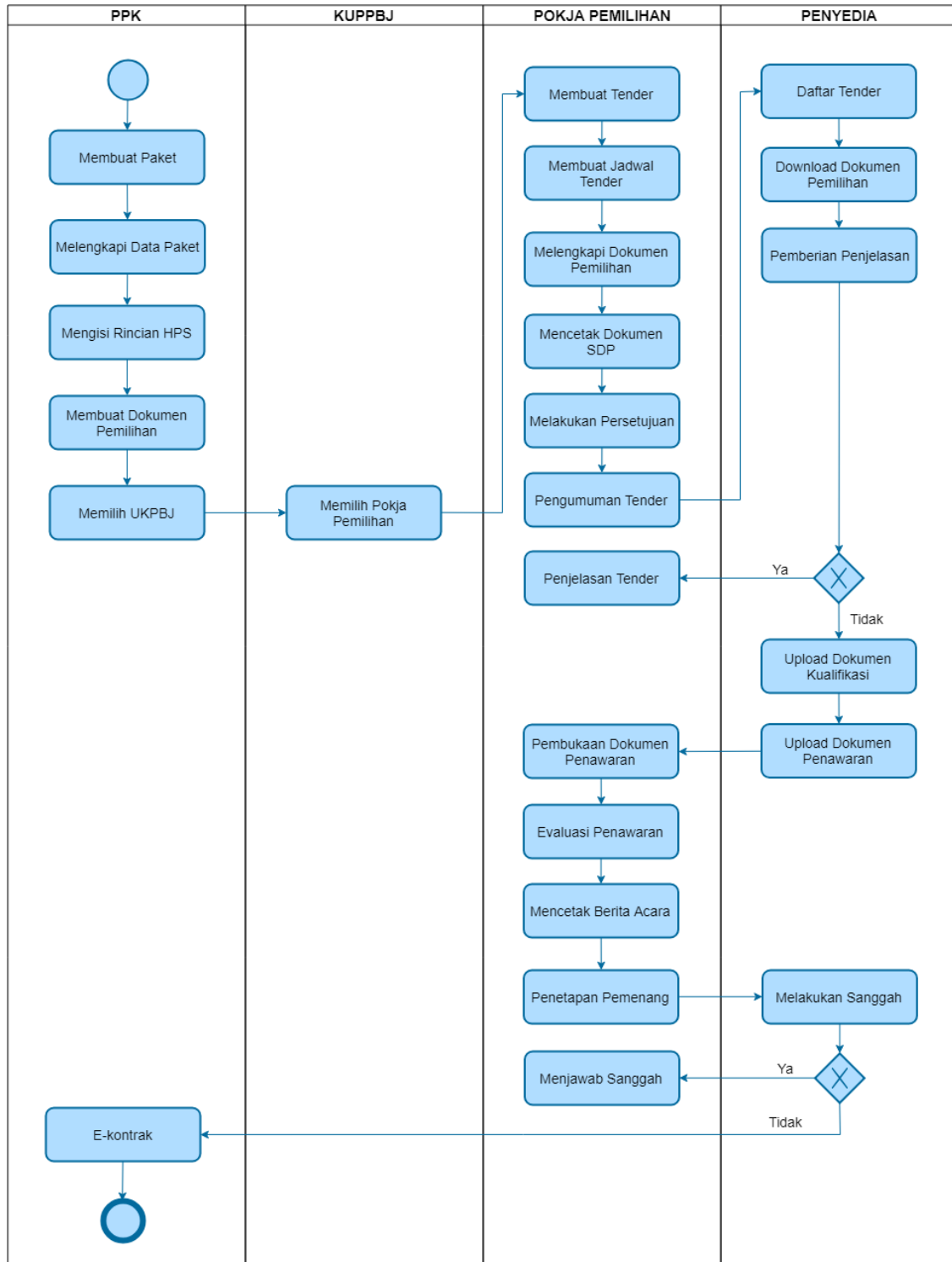
Gambar 76. Halaman e-Auction.....	76
Gambar 77. Tahapan Pengumuman Pemenang Tender.....	77
Gambar 78. Informasi Pemenang Tender	78
Gambar 79. Hasil Evaluasi Tender	79
Gambar 80. Informasi Pemenang tender.....	80
Gambar 81. Tahapan Masa Sanggah Tender	81
Gambar 82. Kirim Sanggah Tender kepada Pokja.....	82
Gambar 83. Kirim Sanggah Tender	83
Gambar 84. Tampilan Sanggah	84
Gambar 85. Inbox Pelaku usaha.....	85
Gambar 86. Log Akses.....	86
Gambar 87. Halaman Ganti Password 1	87
Gambar 88. Halaman Ganti Password 2	88
Gambar 89. Logout Aplikasi	89
Gambar 90. Halaman Lupa Password.....	90
Gambar 91. Kirim Link Lupa Password	91

1. Pelaku usaha/Rekanan

Aktivitas yang dapat dilakukan oleh Pelaku usaha dalam SPSE, yaitu:

- Pendaftaran pelaku usaha;
- Melengkapi data pelaku usaha;
- Mendaftar untuk ikut tender;
- *Download* dokumen tender;
- Mengikuti penjelasan tender (*aanwijzing*);
- Mengirim dokumen kualifikasi;
- Mengirim dokumen penawaran; dan
- Melakukan sanggah

1.1. Alur Proses Tender dalam Aplikasi



Gambar 1. Alur Proses Tender

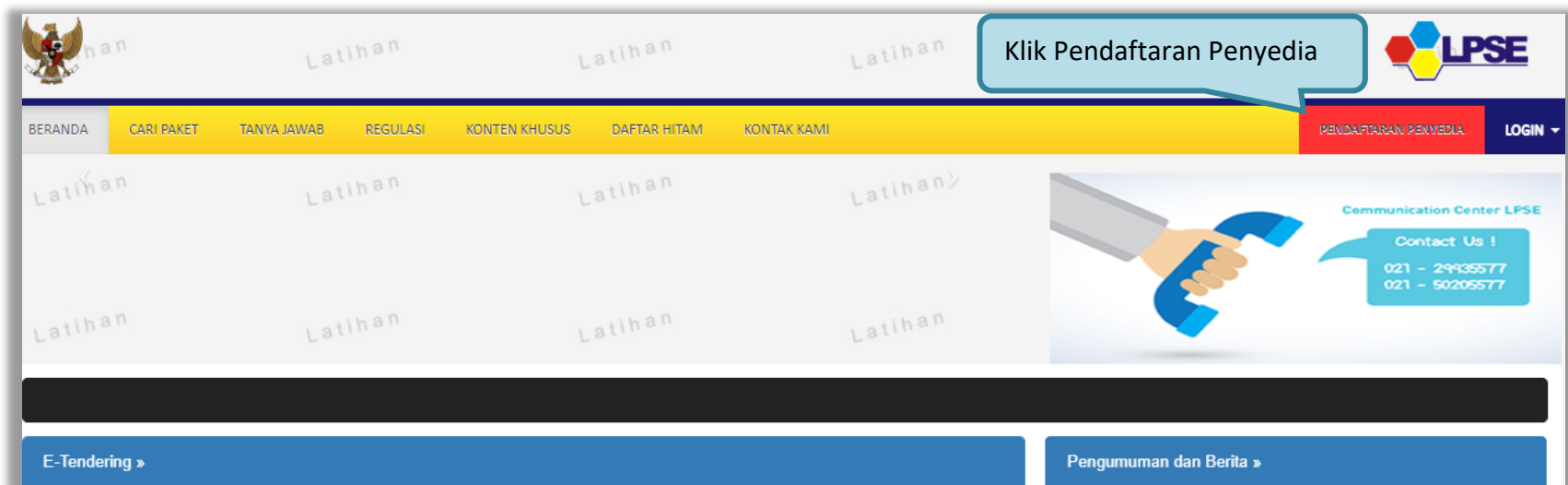
2. Memulai Aplikasi

2.1. Akses ke Dalam SPSE Pendaftaran Pelaku usaha untuk Menggunakan SPSE

Untuk dapat mengikuti tender melalui Sistem Pengadaan Secara Elektronik (SPSE), terlebih dahulu Publik (masyarakat umum yang termasuk di dalamnya perusahaan yang akan menjadi pelaku usaha) harus mendaftar untuk menjadi pelaku usaha. Pendaftaran ini dilakukan secara *online*.

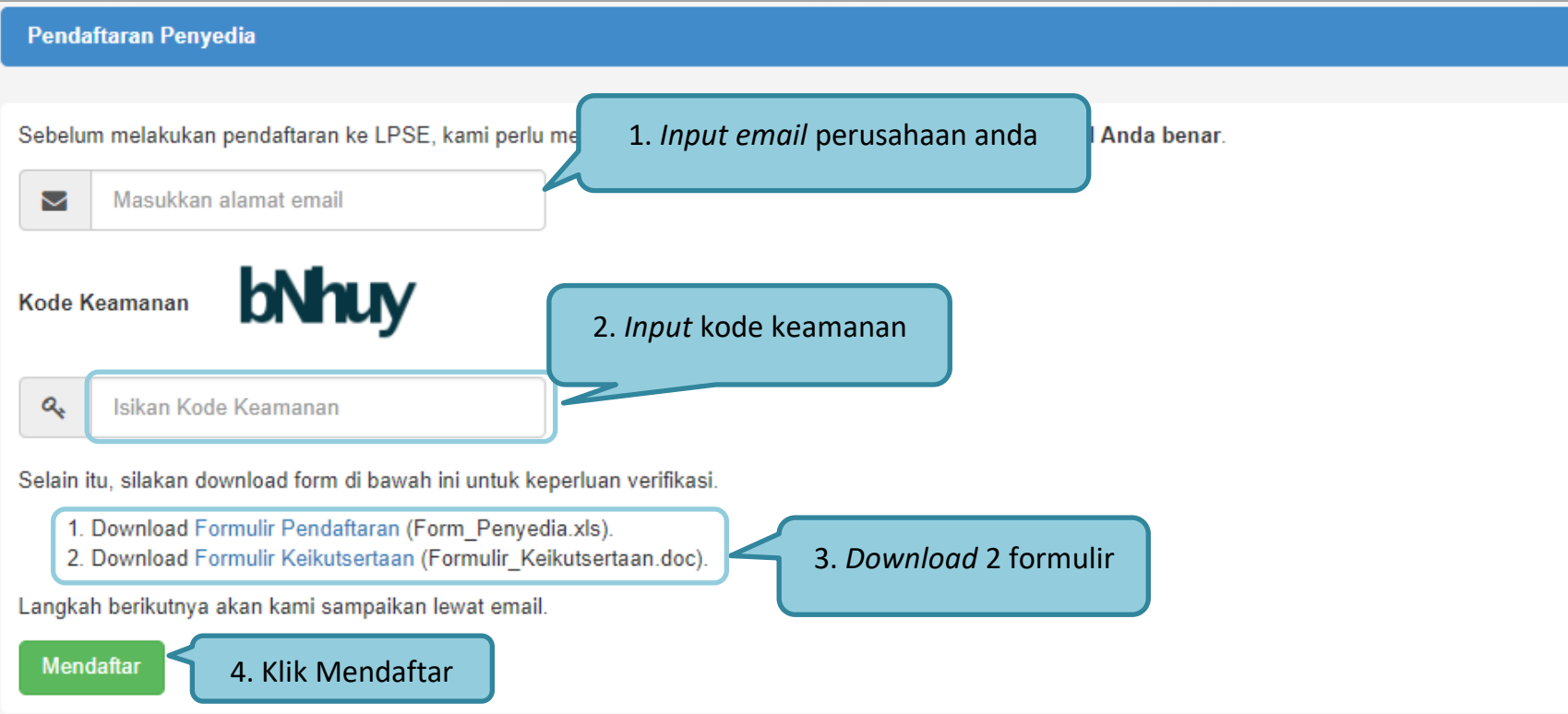
2.2. Mendaftar Secara *Online*

Pada Halaman Utama SPSE, klik *button* 'Pendaftaran Pelaku usaha'.



Gambar 2. Halaman Utama SPSE Versi 4.3

Lalu akan tampil Halaman Pendaftaran Pelaku usaha. Isikan alamat *email* perusahaan pada kolom Alamat *email*, kemudian *download* **Formulir Pendaftaran** dan Formulir Keikutsertaan. Lalu klik *button* 'Mendaftar'.



Pendaftaran Penyedia

Sebelum melakukan pendaftaran ke LPSE, kami perlu me... Anda benar.

1. *Input email perusahaan anda*

Masukkan alamat email

Kode Keamanan **bNhuY**

2. *Input kode keamanan*

Isikan Kode Keamanan

Selain itu, silakan download form di bawah ini untuk keperluan verifikasi.

1. Download [Formulir Pendaftaran \(Form_Penyedia.xls\)](#).
2. Download [Formulir Keikutsertaan \(Formulir_Keikutsertaan.doc\)](#).

3. *Download 2 formulir*

Langkah berikutnya akan kami sampaikan lewat email.

Mendaftar

4. *Klik Mendaftar*

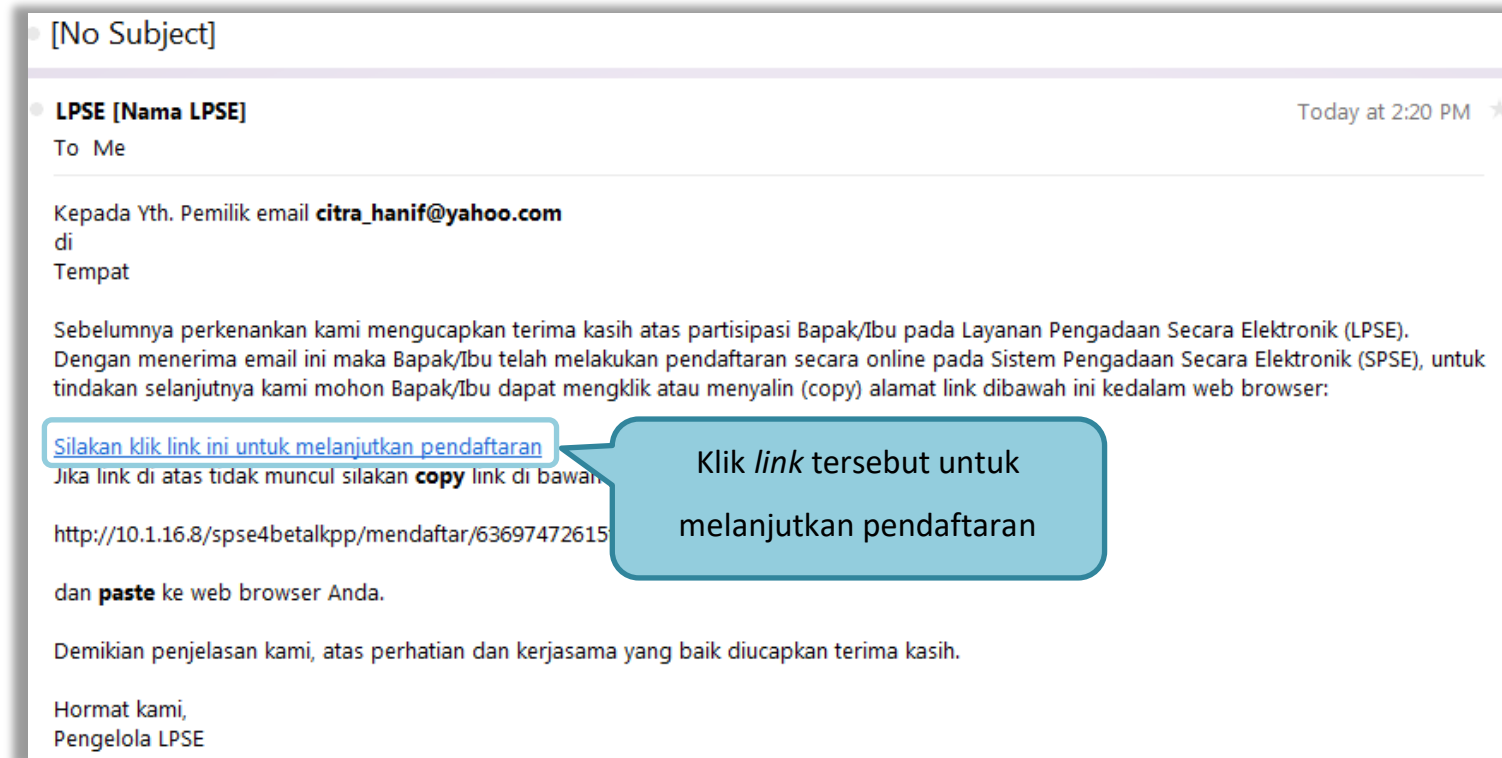
Gambar 3. Halaman Pendaftaran pelaku usaha

Setelah itu jika berhasil akan muncul notifikasi bahwa langkah selanjutnya telah dikirimkan ke alamat *email* yang diisikan.



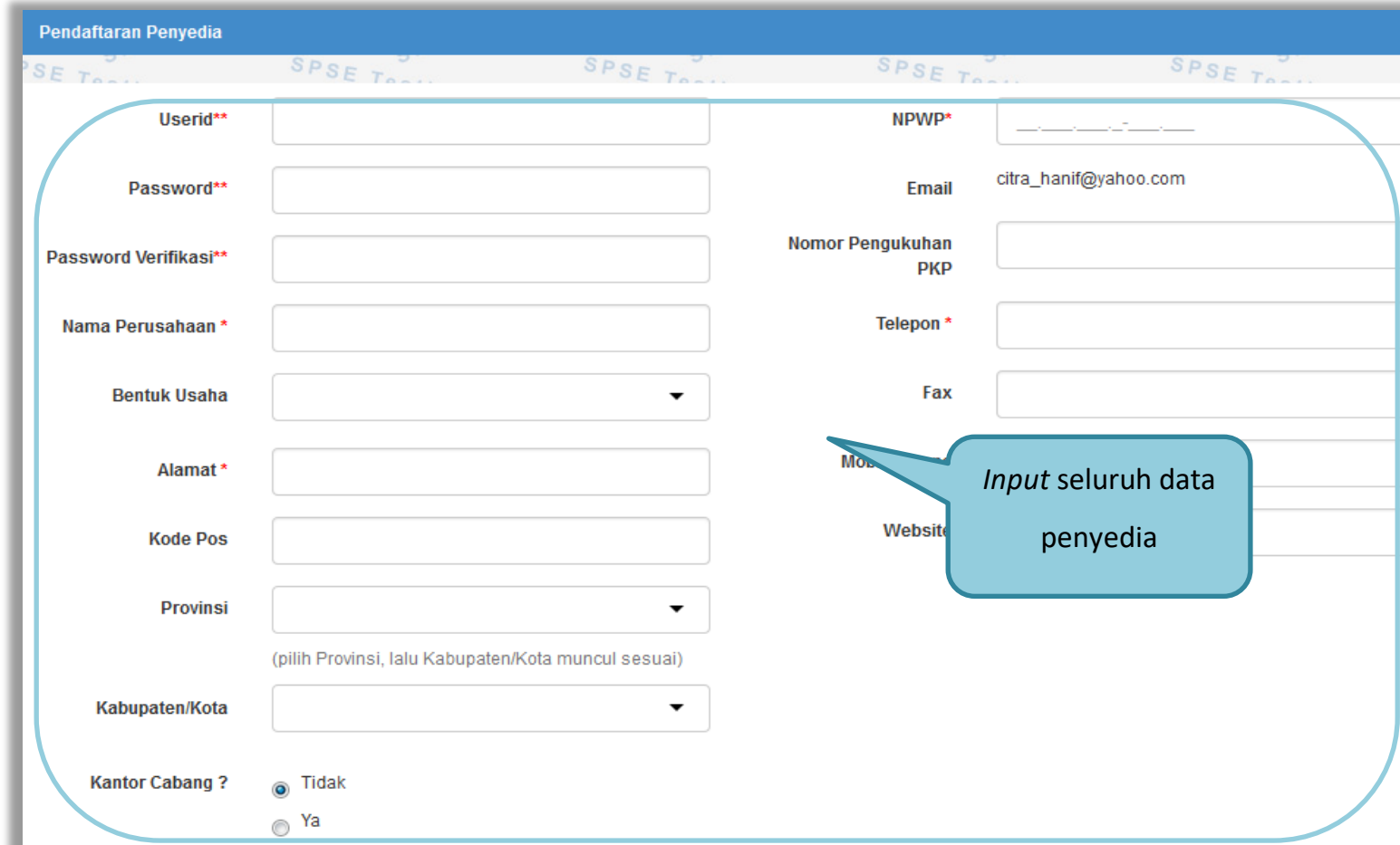
Gambar 4. *Halaman Konfirmasi Email*

Berikut ini merupakan isi dari *email* yang berisikan *link* lanjutan untuk meneruskan pendaftaran.



Gambar 5. *Konfirmasi Email Pelaku usaha*

Selanjutnya *link* akan masuk ke halaman spse4 dan rekanan mengisi kelengkapan data pendaftaran.



Pendaftaran Penyedia

SPSE Tool


Userid**	<input type="text"/>	NPWP*	<input type="text"/>
Password**	<input type="password"/>	Email	citra_hanif@yahoo.com
Password Verifikasi**	<input type="password"/>	Nomor Pengukuhan PKP	<input type="text"/>
Nama Perusahaan *	<input type="text"/>	Telepon *	<input type="text"/>
Bentuk Usaha	<input type="text"/>	Fax	<input type="text"/>
Alamat *	<input type="text"/>	Mobile	<input type="text"/>
Kode Pos	<input type="text"/>	Website	<input type="text"/>
Provinsi	<input type="text"/>		
(pilih Provinsi, lalu Kabupaten/Kota muncul sesuai)			
Kabupaten/Kota	<input type="text"/>		
Kantor Cabang ?	<input checked="" type="radio"/> Tidak		
	<input type="radio"/> Ya		

Input seluruh data penyedia

Gambar 6. Form Pendaftaran Pelaku usaha

* Data ini harus diisi.
** Email harus diisi dengan benar.

1. Lengkapi persyaratan berikut ini :
 - a. KTP direksi/direktur/pemilik perusahaan/pejabat yang berwenang di perusahaan (fotokopi)
 - b. NPWP (fotokopi)
 - c. Surat Ijin Usaha Perdagangan (SIUP) / Surat Ijin Jasa Konstruksi (SIUJK) / ijin usaha sesuai bidang masing-masing (fotokopi)
 - d. Tanda Daftar Perusahaan (TDP)
 - e. Akta pendirian perusahaan dan akta perubahan terakhir (fotokopi)
 - f. Formulir Keikutsertaan (Formulir_Keikutsertaan.doc) dalam sistem e-procurement nasional untuk penyedia barang/jasa
 - g. Print Formulir Pendaftaran (Form_Penyedia.xls) yang telah diisi lengkap dan masukkan ke dalam amplop tertutup disertai dengan dokumen penunjang
2. Serahkan berkas-berkas di atas ke Kantor LPSE dengan membawa **dokumen asli**

 Klik Mendaftar

Gambar 7. *Form Pendaftaran Pelaku usaha*

Setelah klik mendaftar data pelaku usaha akan diverifikasi oleh verifikator dan diaktifkan *user id* dan *password*. Setelah melakukan mendaftar *online*, pelaku usaha melakukan verifikasi data perusahaan pada LPSE.

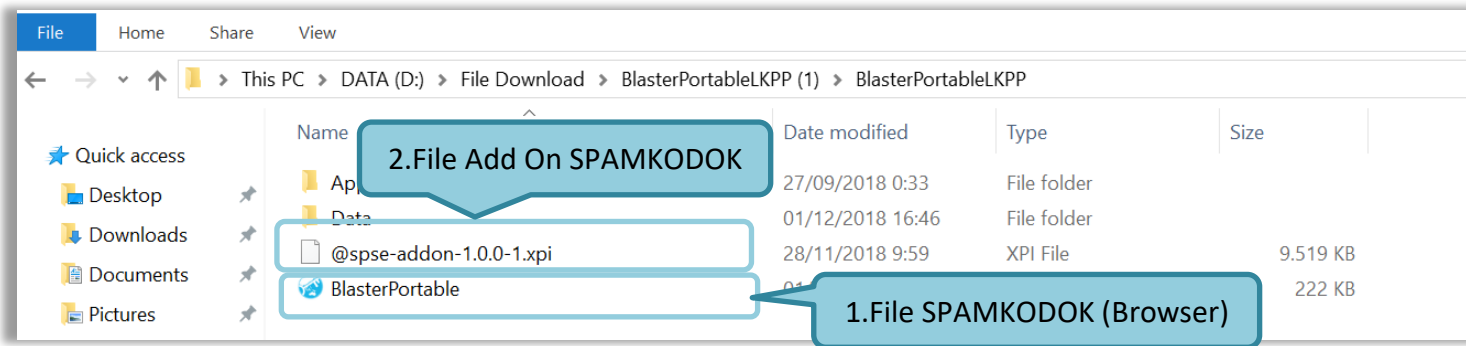
3. Sistem Pengaman Komunikasi dan Dokumen (SPAMKODOK) V.2

Aplikasi SPAMKODOK (Sistem Pengamanan Komunikasi dan Dokumen) merupakan sistem pengamanan dokumen elektronik pada Layanan Pengadaan Secara Elektronik (LPSE). Aplikasi SPAMKODOK digunakan untuk mengamankan (enkripsi) dokumen tender/penawaran sebelum di-*upload* ke SPSE oleh Pelaku usaha, dimana penggunaannya telah disesuaikan dengan aplikasi APENDO yang telah digunakan sebelumnya. Perbedaan mendasar dengan aplikasi APENDO adalah SPAMKODOK menggunakan sertifikat digital yang dikeluarkan oleh Otoritas Sertifikat Digital (OSD) Badan Siber dan Sandi Negara (BSSN).

Untuk dapat menggunakan Aplikasi SPAMKODOK V.2 pelaku usaha harus men-*download* aplikasi terlebih dahulu kemudian menjalankan *browser* dan *add on* yang telah disediakan.

3.1. Download Aplikasi SPAMKODOK

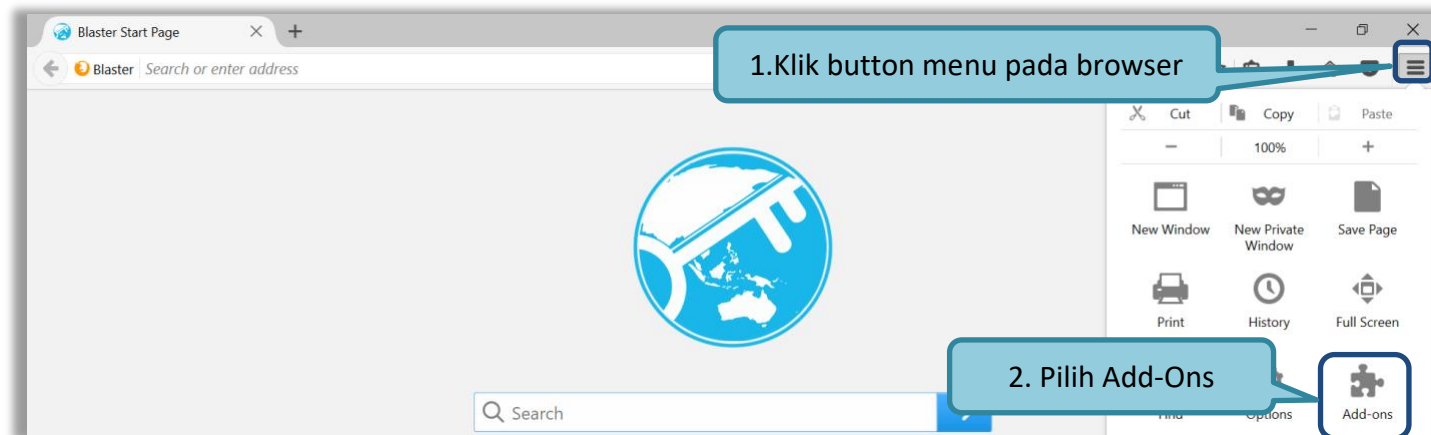
Download file aplikasi SPAMKODOK V.2 pada <http://inaproc.id/unduh>, terdapat dua *file* di dalam *file* aplikasi yaitu *file* SPAMKODOK *browser* dan *Add On* SPAMKODOK. Jalankan *file* SPAMKODOK *Browser* kemudian *install file Add On* pada *browser* tersebut.



Gambar 8. File spamkodok

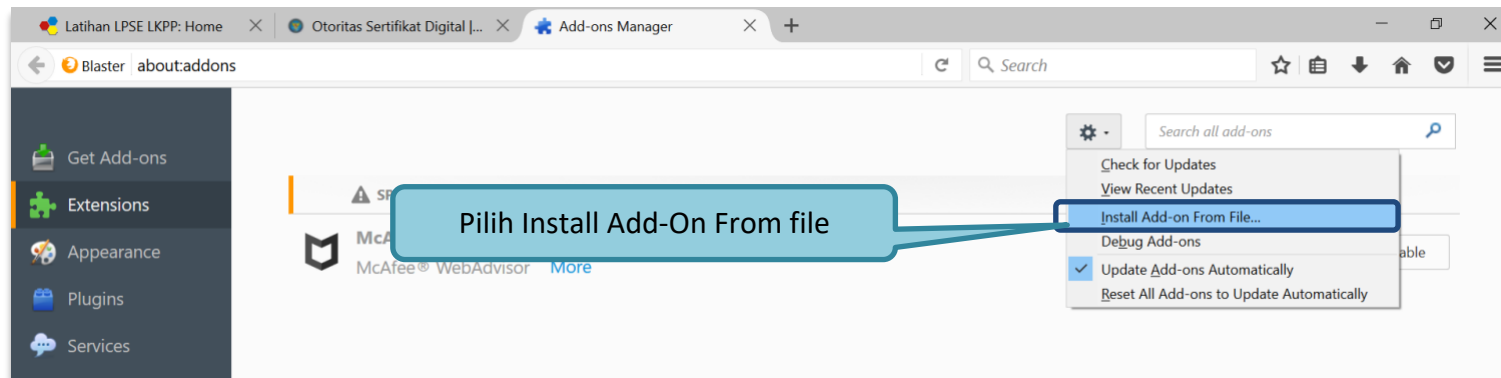
3.2. Install Add On pada SPAMKODOK Browser

Setelah SPAMKODOK *browser* dijalankan selanjutnya pelaku usaha diharuskan untuk meng-*install add on* pada *browser* tersebut.



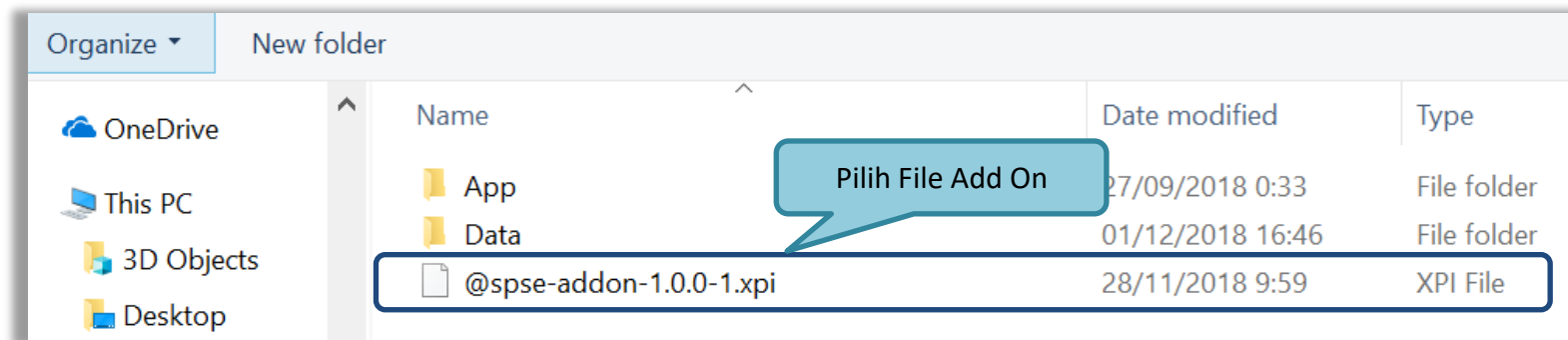
Gambar 9. Install Add On Spamkodok 1

Pilih 'install add-on from file'



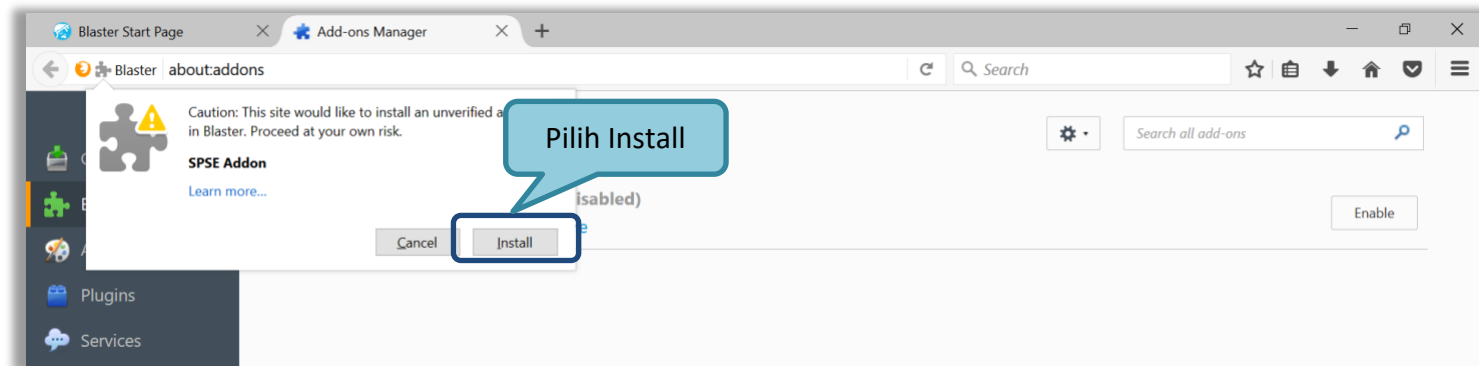
Gambar 10. Install Add On Spamkodok 2

Kemudian pilih file add on pada folder aplikasi SPAMKODOK yang telah di-download sebelumnya.



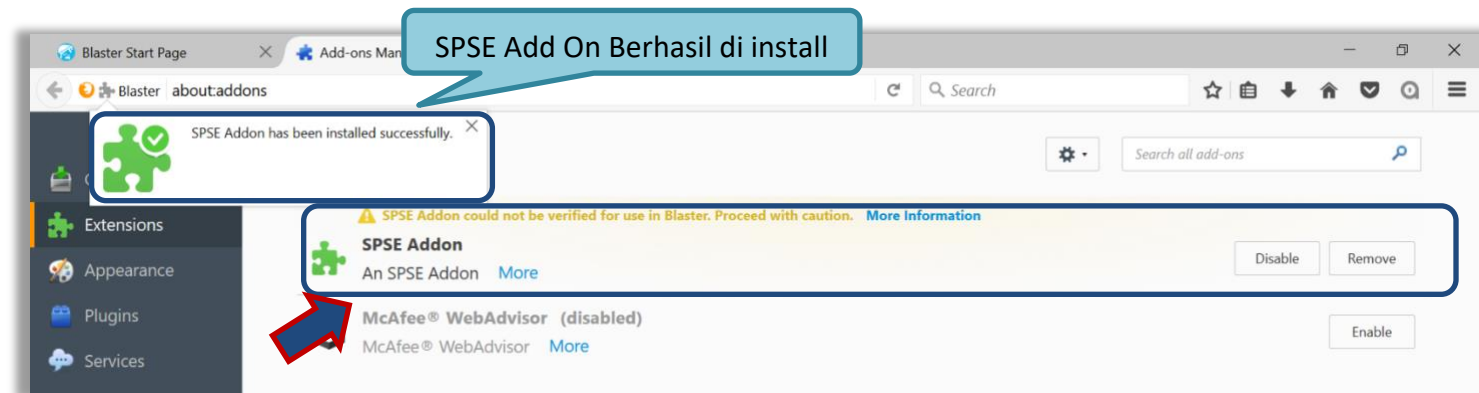
Gambar 11. Install Add On Spamkodok 3

Kemudian pilih *button* 'Install'



Gambar 12. Install Add On Spamkodok 4

Jika berhasil, maka akan muncul notifikasi bahwa SPSE *add on* berhasil di install



Gambar 13. Install Add On Spamkodok 4

4. Akses ke dalam SPSE

Setelah mendaftar dan mendapat kode akses (*user id* dan *password*), Pelaku usaha dapat *login* ke dalam SPSE yang sudah menerapkan SPAMKODOK V.2 dengan memasukkan kode akses, kemudian klik *button 'Login'*. Kemudian akan muncul *pop-up "Login"*. Ketikkan *User ID* dan *Password* pada halaman tersebut, lalu pilih pelaku usaha.

The screenshot shows the SPSE login interface. At the top, there is a yellow navigation bar with links: KONTEN KHUSUS, DAFTAR HITAM, and KONTAK KAMI. To the right of this bar is a red button labeled 'PENDAFTARAN PENYEDIA' and a dark blue button labeled 'LOGIN'. Below the navigation bar, the main content area features a large illustration of a hand holding a blue card. Overlaid on this illustration are four numbered callout boxes: 1. 'Klik Login' pointing to the 'LOGIN' button; 2. 'Input User ID & Password anda' pointing to the input fields; 3. 'Klik penyedia' pointing to the 'Penyedia' radio button; and 4. 'Klik Login' pointing to the green 'Login' button. The login form itself includes a text input for the User ID (containing 'rekanan26'), a password input field with a toggle eye icon, radio buttons for 'Penyedia' (selected) and 'Non-Penyedia', a green 'Login' button, and a 'Lupa Password?' link. The bottom of the page has a blue footer with the text 'Pengumuman dan Berita »'.

Gambar 14. Halaman Login Pelaku usaha

4.1. Halaman Beranda

Halaman Beranda ini berisi informasi status tender yang diikuti, *link download* untuk Apendo/Spamkodok peserta yang berfungsi untuk mengenkripsi dokumen penawaran, *link* Petunjuk Penggunaan dan *link* Aplikasi *e-Procurement* lainnya.



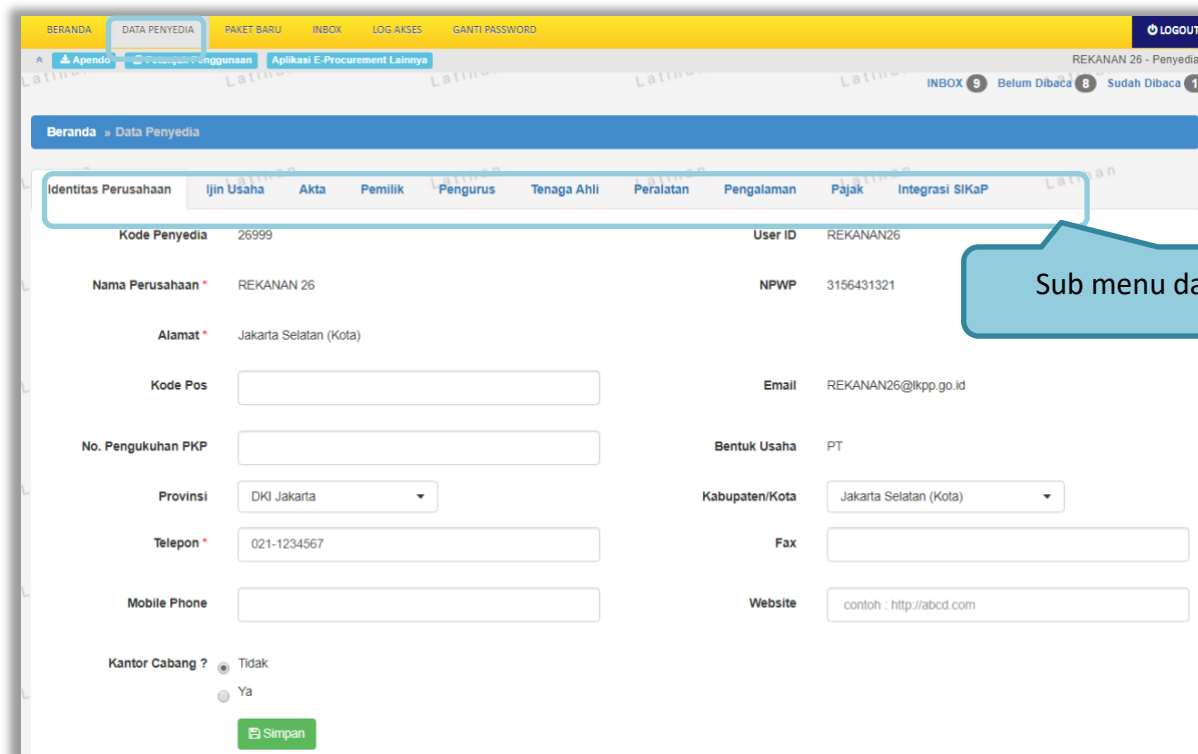
The screenshot shows the 'Beranda' (Home) page of the LKPP SPSE 4.3 system for suppliers. The page features a yellow navigation bar with links: BERANDA, DATA PENYEDIA, PAKET BARU, INBOX, LOG AKSES, GANTI PASSWORD, and a LOGOUT button. Below the navigation bar, there are three buttons: Apendo/Spamkodok, Petunjuk Penggunaan, and Aplikasi e-Procurement Lainnya. The main content area is titled 'Status Tender Yang Anda Ikuti' and includes a dropdown menu for 'Menampilkan' (set to 25) and a search bar. A table lists the following tenders:

Kode Tender	Nama Tender	Tahap
7294999	Pengadaan Storage Server	Tidak Ada Jadwal
7293999	PENGADAAN SEMINAR KIT KEGIATAN KONSOLIDASI PENGADAAN DENGAN PENGUATAN PERENCANAAN PENGADAAN TAHUN 2018	Tender Sudah Selesai
7291999	Perpanjangan Suport Lisensi Perangkat Cloud - Debby	Tidak Ada Jadwal
7290999	Konsultan Project management Unit Tahun 2018 - chitra 30 nov 2018	Tender Belum Dilaksanakan
7282999	PENGADAAN CETAK BUKU PERPRES & PERLEM (Adit)	Tidak Ada Jadwal

Gambar 15. Halaman Beranda Pelaku usaha

4.2. Data Pelaku usaha

Menu ini terdiri dari beberapa sub menu yang berisi *form* isian untuk data pelaku usaha mulai dari data identitas perusahaan, ijin usaha, akta, pemilik, pengurus, tenaga ahli, peralatan, pengalaman, sampai dengan pajak. Klik masing-masing sub menu tersebut untuk melakukan pengisian data pelaku usaha.



The screenshot displays the 'Data Penyedia' (Supplier Data) form in the LKPP SPSE 4.3 application. The form is organized into two main columns for data entry. A blue callout box highlights the 'Identitas Perusahaan' sub-menu.

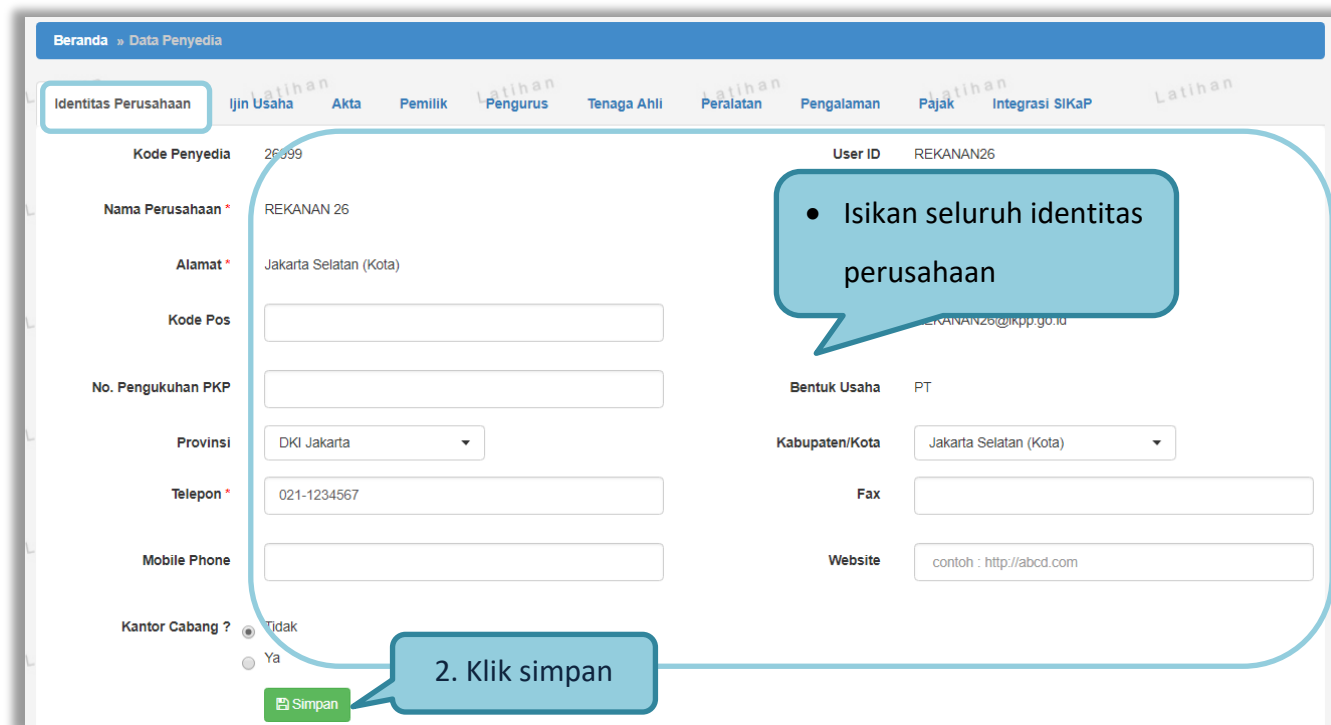
Sub Menu	Field	Value
Identitas Perusahaan	Kode Penyedia	26999
	Nama Perusahaan *	REKANAN 26
	Alamat *	Jakarta Selatan (Kota)
	Kode Pos	
	No. Pengukuhan PKP	
	Provinsi	DKI Jakarta
	Telepon *	021-1234567
	Mobile Phone	
	Kantor Cabang ?	Tidak
	Ya	
User ID	User ID	REKANAN26
	NPWP	3156431321
	Email	REKANAN26@lkpp.go.id
	Bentuk Usaha	PT
	Kabupaten/Kota	Jakarta Selatan (Kota)
Fax	Fax	
	Website	contoh : http://abcd.com

Sub menu data penyedia

Gambar 16. Halaman Data Pelaku usaha

4.2.1. Identitas Perusahaan

Isikan data pada halaman ini sama dengan isian pada form pendaftaran *online*. Pelaku usaha dapat mengedit atau menambahkan informasi pada halaman ini jika pada saat pendaftaran *online* ada kesalahan atau kekurangan. Jika terjadi perubahan dan penambahan data, klik *button* 'simpan'.



The screenshot displays the 'Edit Identitas Perusahaan' page. The page has a blue header with 'Beranda » Data Penyedia'. Below the header is a navigation bar with tabs: 'Identitas Perusahaan', 'Ijin Usaha', 'Akta', 'Pemilik', 'Pengurus', 'Tenaga Ahli', 'Peralatan', 'Pengalaman', 'Pajak', 'Integrasi SIKaP', and 'Latihan'. The 'Identitas Perusahaan' tab is selected. The form contains the following fields:

- Kode Penyedia: 26099
- User ID: REKANAN26
- Nama Perusahaan *: REKANAN 26
- Alamat *: Jakarta Selatan (Kota)
- Kode Pos: [Empty field]
- No. Pengukuhan PKP: [Empty field]
- Provinsi: DKI Jakarta (Dropdown menu)
- Telepon *: 021-1234567
- Mobile Phone: [Empty field]
- Kantor Cabang ? : ☒ Tidak, ☐ Ya
- Bentuk Usaha: PT
- Kabupaten/Kota: Jakarta Selatan (Kota) (Dropdown menu)
- Fax: [Empty field]
- Website: contoh : http://abcd.com

A green 'Simpan' button is located at the bottom left of the form. A blue callout bubble with the text 'Isikan seluruh identitas perusahaan' points to the form fields. Another blue callout bubble with the text '2. Klik simpan' points to the 'Simpan' button.

Gambar 17. Edit Identitas Perusahaan

4.2.2. Ijin Usaha

Untuk menambah data ijin usaha, klik *button* 'Tambah' pada Halaman Ijin Usaha.



The screenshot displays the 'Izin Usaha' (Business License) management interface. At the top, there's a blue header bar with 'Beranda » Data Penyedia'. Below it, a navigation menu includes 'Identitas Perusahaan', 'Izin Usaha' (highlighted), 'Akta', 'Pemilik', 'Pengurus', 'Tenaga Ahli', 'Peralatan', 'Pengalaman', 'Pajak', and 'Integrasi SIKaP'. The main area shows a table with columns: 'Izin Usaha', 'Nomor Surat', 'Berlaku Sampai', 'Instansi Pemberi', and 'Kualifikasi'. A single row of data is visible: '(SIUP)', '0012.L/I/2018', 'Seumur Hidup', 'PT INA', and 'Perusahaan Kecil'. At the bottom left, there are two buttons: a green '+ Tambah' button and a red 'Hapus' button. A blue callout bubble with the text 'Klik Tambah' points to the '+ Tambah' button. The table also includes a 'Menampilkan' dropdown set to '25 data' and a 'Pencarian' search box.

Izin Usaha	Nomor Surat	Berlaku Sampai	Instansi Pemberi	Kualifikasi
(SIUP)	0012.L/I/2018	Seumur Hidup	PT INA	Perusahaan Kecil

Gambar 18. Halaman Ijin Usaha


Lalu akan tampil Halaman *Edit Ijin Usaha*.

Gambar 19. *Edit Ijin Usaha*

Penjelasan setiap *field* yang ada di Halaman *Edit Ijin Usaha*,

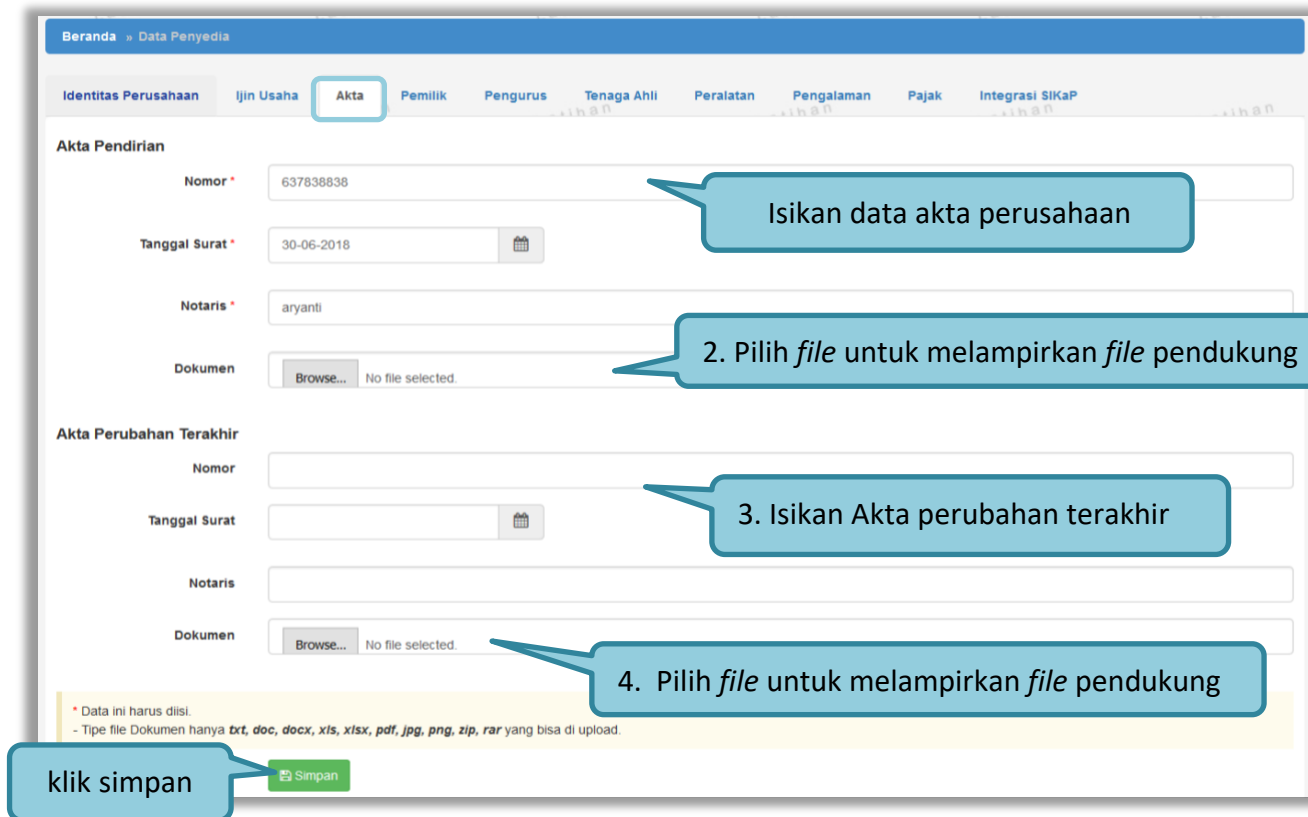
- **Jenis Ijin** adalah jenis ijin usaha yang dimiliki perusahaan;
- **Nomor Surat** adalah nomor surat dari ijin usaha;
- **Berlaku Sampai** adalah tanggal selesai masa berlaku ijin usaha. Isi tanggal selesai masa berlaku

- **Instansi Pemberi** adalah nama instansi yang mengeluarkan ijin usaha;
- **Kualifikasi** adalah jenis kualifikasi perusahaan. Pilih salah satu jenis kualifikasi perusahaan yang tersedia;
- **Dokumen** untuk meng-*upload* hasil *scan* (pemindaian) surat ijin usaha dan akan tampil setelah data isian ini disimpan;
- **Klasifikasi** adalah uraian dari jenis usaha yang dijalankan.

Klik *button*  jika telah selesai mengisi data ijin usaha.

4.2.3. Akta Perusahaan

Data akta perusahaan yang dapat diisi adalah akta pendirian dan akta perubahan terakhir. Jika tidak ada akta perubahan maka data pada kolom 'Akta Perubahan Terakhir' tidak perlu diisi.



Beranda » Data Penyedia

Identitas Perusahaan Ijin Usaha **Akta** Pemilik Pengurus Tenaga Ahli Peralatan Pengalaman Pajak Integrasi SIKaP

Akta Pendirian

Nomor * 637838838

Tanggal Surat * 30-06-2018

Notaris * aryanti

Dokumen Browse... No file selected.

Akta Perubahan Terakhir

Nomor

Tanggal Surat

Notaris

Dokumen Browse... No file selected.

* Data ini harus diisi.
- Tipe file Dokumen hanya txt, doc, docx, xls, xlsx, pdf, jpg, png, zip, rar yang bisa di upload.

Simpan

klik simpan

Isikan data akta perusahaan

2. Pilih file untuk melampirkan file pendukung

3. Isikan Akta perubahan terakhir

4. Pilih file untuk melampirkan file pendukung


Gambar 20. Halaman Akta Perusahaan

Penjelasan setiap *field* yang ada di Halaman Akta Perusahaan,

- **Nomor** adalah nomor akta pendirian/perubahan terakhir perusahaan;
- **Tanggal Surat** adalah tanggal dari surat akta pendirian/perubahan terakhir perusahaan;
- **Notaris** adalah nama notaris yang mengurus/menandatangani/bertanggung jawab terhadap surat akta pendirian/perubahan terakhir perusahaan;
- **Dokumen** *button Browse* pada kolom 'Dokumen' untuk mengunggah hasil *scan* (pemindaian) dokumen akta perusahaan akan tampil setelah data isian ini disimpan.

Klik *button*  jika telah selesai mengisi data akta perusahaan.

4.2.4. Pemilik Perusahaan

Untuk menambah data pemilik perusahaan, klik *button*  pada Halaman Pemilik.



Beranda » Data Penyedia

Pilih pemilik

Identitas Perusahaan Ijin Usaha Akta **Pemilik** Pengurus Tenaga Ahli Peralatan Pengalaman Pajak Integrasi SIKaP

Menampilkan 25 data Pencarian

<input type="checkbox"/>	Nama	Nomor KTP	Alamat	Saham
<input type="checkbox"/>	Ruzain	272828289202	jl. perdagangan	90 %

Menampilkan Halaman 1 dari 1

 **Klik Tambah**

Gambar 21. Halaman Pemilik Perusahaan

Lalu akan tampil halaman "Edit Pemilik Perusahaan".





Gambar 22. Edit Pemilik Perusahaan

Penjelasan setiap *field* yang ada di Halaman *Edit Pemilik Perusahaan*,

- **Nama** adalah nama pemilik perusahaan;
- **Nomor KTP** adalah nomor KTP pemilik perusahaan;
- **Alamat** adalah alamat rumah pemilik perusahaan;

- **Saham (lembar)** adalah jumlah lembar saham yang dimiliki pemilik perusahaan.

Klik *button*  jika telah selesai mengisi data pemilik perusahaan.

Untuk mengubah data pemilik perusahaan klik nama pemilik pada Halaman Pemilik. Untuk menghapus data pemilik perusahaan klik ikon (□) di sebelah nama pemilik sehingga muncul tanda "√" lalu klik *button* .

4.2.5. Pengurus Perusahaan

Untuk menambah data pengurus perusahaan klik *button* 'Tambah' pada Halaman Pengurus.



Gambar 23. Halaman Pengurus



Beranda > Data Penyedia

Identitas Perusahaan Ijin Usaha Akta Pemilik **Pengurus** Tenaga Ahli Peralatan Pengalaman Pajak Integrasi SIKaP

Nama *

Nomor KTP *

Alamat

Jabatan *

Menjabat Sejak * 

Sampai ** Sekarang 

 Simpan

Isikan seluruh data pengurus perusahaan anda

Klik simpan


* Data ini harus diisi.
** Isi dengan tanggal terakhir menjadi pengurus perusahaan. Kosongkan jika masih menjabat.


Gambar 24. *Edit Pengurus Perusahaan*

Penjelasan setiap *field* yang ada di Halaman *Edit* Pengurus Perusahaan,

- **Nama** adalah nama pengurus perusahaan;
- **No KTP** adalah nomor KTP pengurus perusahaan;

- **Alamat** adalah alamat rumah pengurus perusahaan;
- **Jabatan** adalah jabatan pengurus perusahaan;
- **Menjabat Sejak** adalah tanggal mulainya pengurus tersebut menjabat. Untuk mengisi data tanggal mulai menjabat
- **Sampai** adalah tanggal berakhirnya pengurus tersebut menjabat.

Klik *button*  jika telah selesai mengisi data pengurus perusahaan.

Untuk mengubah data pemilik perusahaan klik nama pengurus pada Halaman Pemilik. Untuk menghapus data pengurus perusahaan klik ikon (□) di sebelah nama pengurus sehingga muncul tanda "✓" lalu klik *button* .

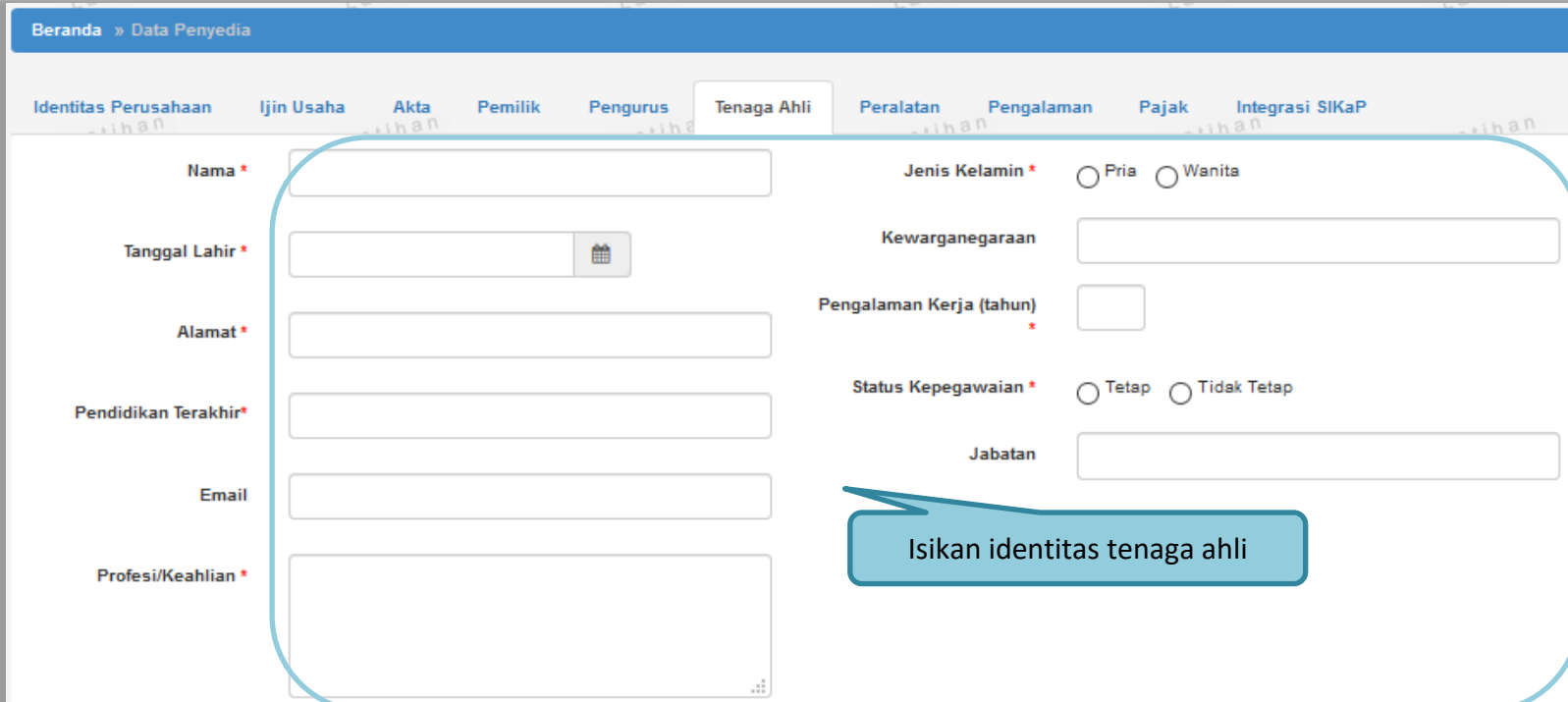
4.2.6. Tenaga Ahli

Untuk menambah data tenaga ahli, klik *button* 'Tambah' pada halaman "Tenaga Ahli".



Gambar 25. Halaman Tenaga Ahli

Lalu akan tampil halaman "Edit Tenaga Ahli".



Beranda » Data Penyedia

Identitas Perusahaan Ijin Usaha Akta Pemilik Pengurus **Tenaga Ahli** Peralatan Pengalaman Pajak Integrasi SIKaP

Nama *

Tanggal Lahir *

Alamat *

Pendidikan Terakhir *

Email

Profesi/Keahlian *

Jenis Kelamin * ☐ Pria ☐ Wanita

Kewarganegaraan

Pengalaman Kerja (tahun) *

Status Kepegawaian * ☐ Tetap ☐ Tidak Tetap

Jabatan

Isikan identitas tenaga ahli

Gambar 26. Edit Tenaga Ahli 1

Curriculum Vitae (CV)

Pengalaman

Tahun	Uraian
<input type="text"/>	<div><div></div><div></div><div></div></div>

+ Tambah

Pendidikan

Tahun	Uraian
<input type="text"/>	<div><div></div><div></div><div></div></div>

+ Tambah

Isikan pengalaman & pendidikan tenaga ahli

Gambar 27. Edit Tenaga Ahli 2



Sertifikat

Tahun

Uraian

+ Tambah

Bahasa

Uraian

+ Tambah

Simpan Kembali

* Data ini harus diisi
- Jika baris isian sudah penuh, klik simpan terlebih dahulu, kemudian akan muncul tambahan 2 baris isian.
- Format penulisan untuk tahun ditulis 4 digit (misal: 2010) dan Uraian minimal 4 karakter.

Isikan sertifikat & bahasa yang dikuasai tenaga ahli

Klik simpan

Gambar 28. Edit Tenaga Ahli 3

Penjelasan setiap *field* yang ada di Halaman *Edit Tenaga Ahli*,

- **Nama** adalah nama tenaga ahli;
- **Tanggal Lahir** adalah tanggal lahir tenaga ahli. Untuk mengisi data tanggal lahir
- **Jenis Kelamin** adalah jenis kelamin tenaga ahli;
- **Alamat** adalah alamat rumah tenaga ahli;
- **Pendidikan Terakhir** adalah pendidikan terakhir tenaga ahli;
- **Kewarganegaraan** adalah nama kewarganegaraan tenaga ahli;
- **Jabatan** adalah jabatan tenaga ahli di perusahaan;
- **Pengalaman Kerja (tahun)** adalah jumlah tahun pengalaman kerja tenaga ahli;
- **Email** adalah alamat surat elektronik (*electronic mail*) tenaga ahli;
- **Status Kepegawaian** adalah status kepegawaian tenaga ahli;
- **Profesi/Keahlian** adalah profesi atau keahlian tenaga ahli.

Selain data di atas juga terdapat data *curriculum vitae* tenaga ahli yang terdiri dari 'Pengalaman Kerja', 'Pendidikan', 'Sertifikat/Pelatihan', dan 'Bahasa' yang memiliki data isian masing-masing seperti berikut:

- **Pengalaman Kerja**
 - Tahun adalah tahun pengalaman kerja tenaga ahli;
 - Uraian adalah penjelasan pengalaman kerja tenaga ahli.



- **Pendidikan**

- Tahun adalah tahun lulusnya pendidikan tenaga ahli;
- Uraian adalah penjelasan tentang pendidikan tenaga ahli.

- **Sertifikat/Pelatihan**

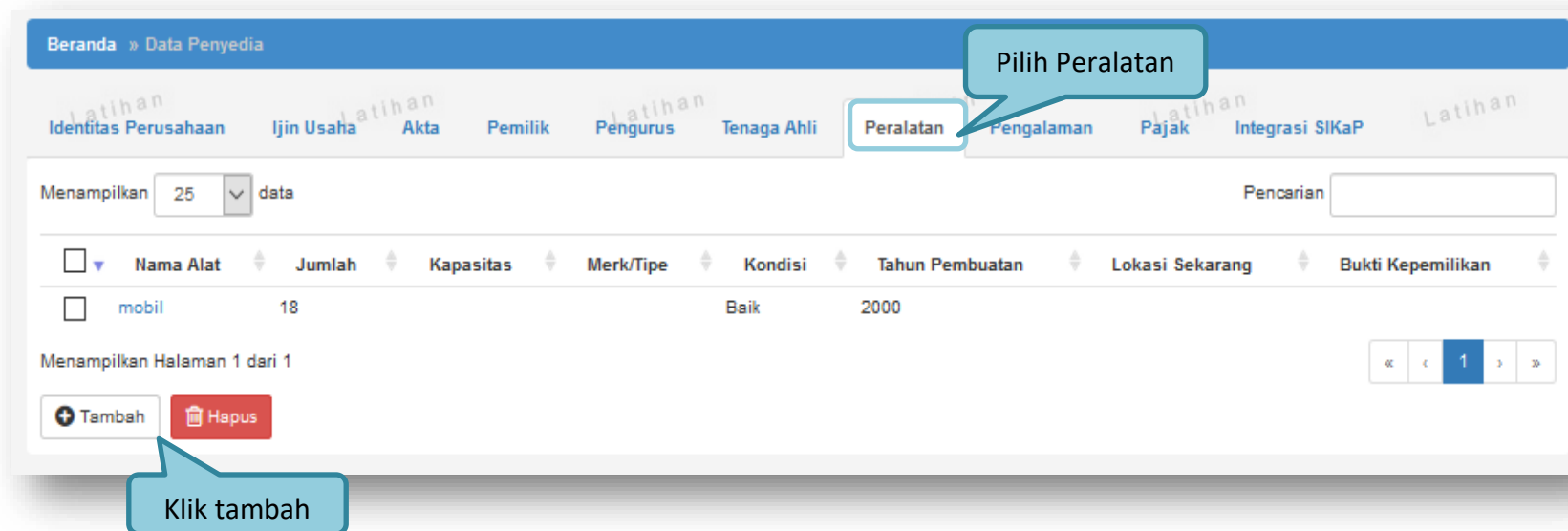
- Tahun adalah tahun sewaktu Tenaga Ahli mengikuti sertifikat/pelatihan;
- Uraian adalah penjelasan tentang sertifikat/pelatihan yang diikuti tenaga ahli.

- **Bahasa** adalah penjelasan tentang kemampuan bahasa tenaga ahli.

Apabila kolom data isian *curriculum vitae* kurang, simpan terlebih dahulu, kemudian kolom data isian tersebut akan bertambah. Klik *button*  jika telah selesai mengisi data tenaga ahli. Untuk menghapus data *Curriculum Vitae* klik *button*  di sebelah uraian pada data *Curriculum Vitae* yang akan dihapus.

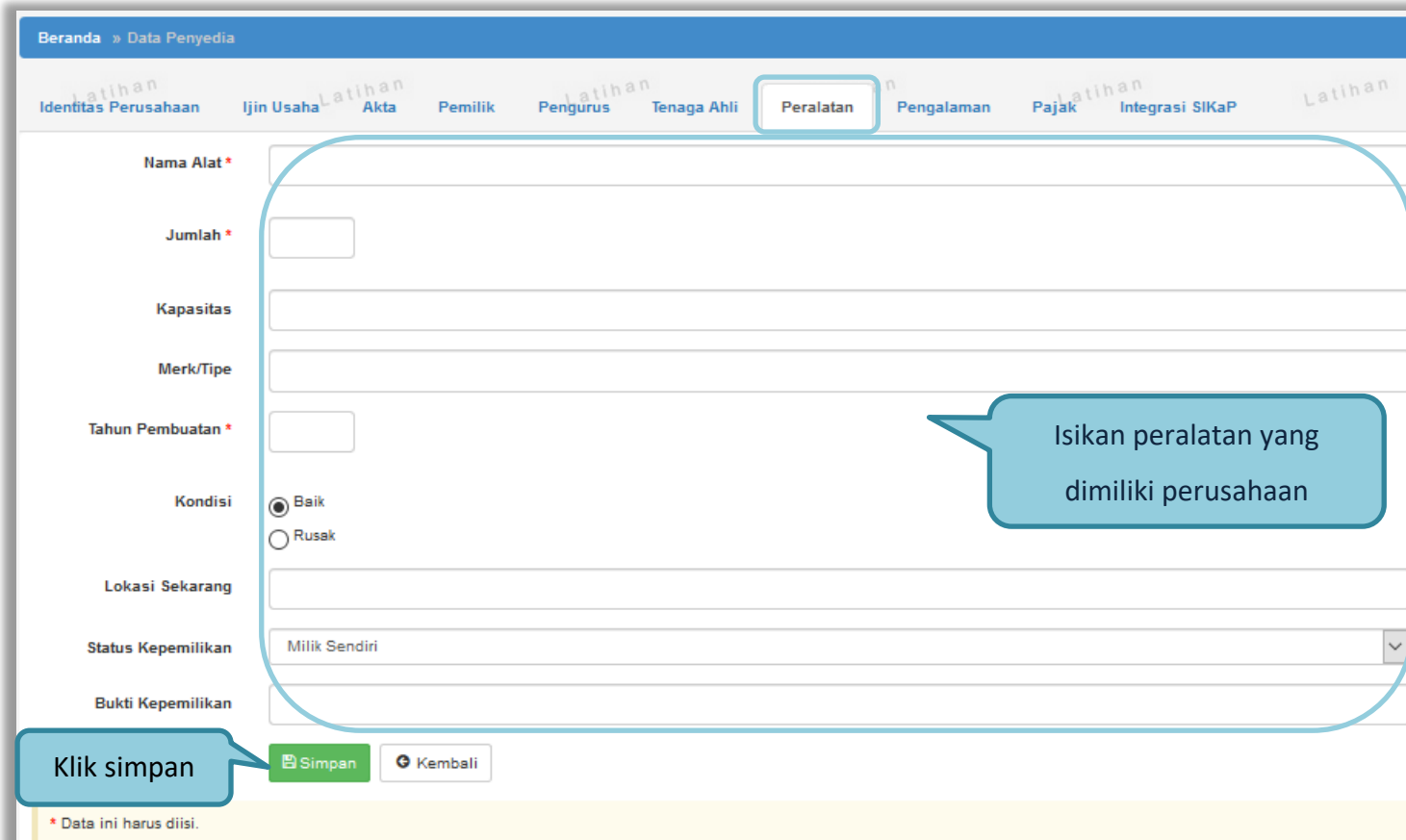
4.2.7. Peralatan

Untuk menambah data peralatan, klik *button* Tambah pada Halaman Peralatan.



Gambar 29. Halaman Peralatan

Lalu akan tampil Halaman *Edit Peralatan*.




The screenshot displays the 'Edit Peralatan' page within the SPSE 4.3 system. The page header shows the breadcrumb 'Beranda » Data Penyedia'. The navigation menu includes 'Identitas Perusahaan', 'Ijin Usaha', 'Akta', 'Pemilik', 'Pengurus', 'Tenaga Ahli', 'Peralatan' (highlighted), 'Pengalaman', 'Pajak', and 'Integrasi SIKaP'. The form contains the following fields:

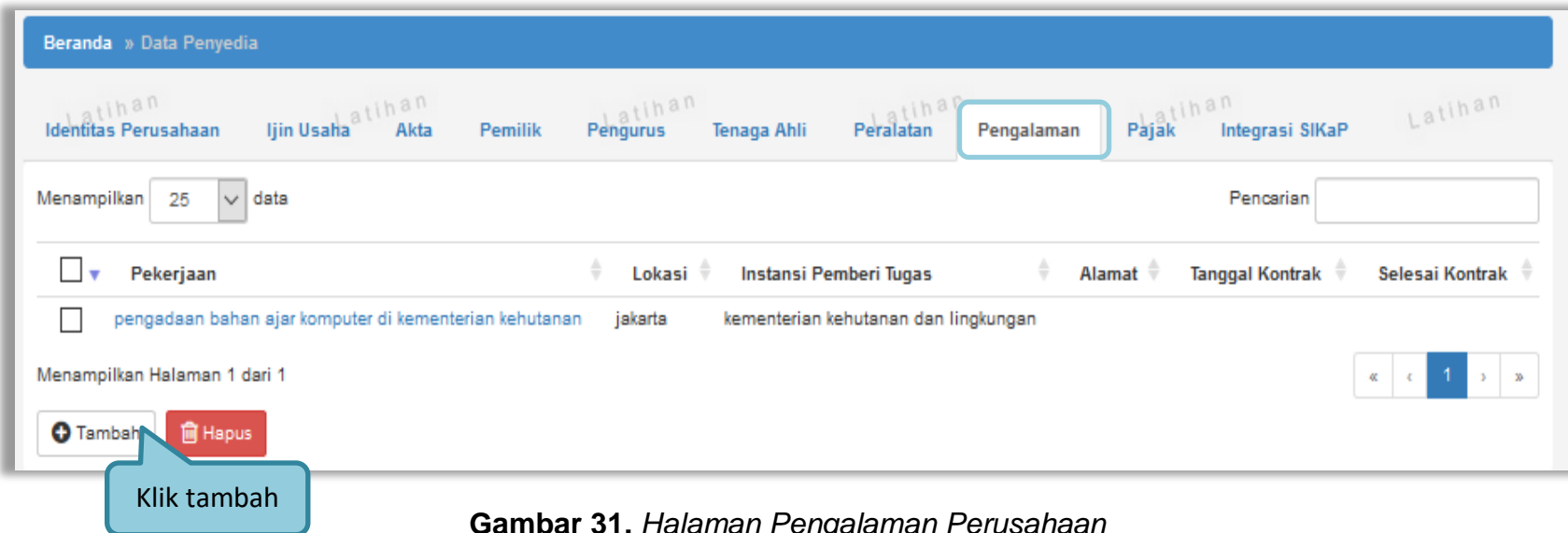
- Nama Alat *
- Jumlah *
- Kapasitas
- Merk/Tipe
- Tahun Pembuatan *
- Kondisi: ☒ Baik, ☐ Rusak
- Lokasi Sekarang
- Status Kepemilikan: Milik Sendiri
- Bukti Kepemilikan

At the bottom, there are two buttons: 'Simpan' (green) and 'Kembali' (white). A speech bubble points to the 'Simpan' button with the text 'Klik simpan'. Another speech bubble points to the form fields with the text 'Isikan peralatan yang dimiliki perusahaan'. A yellow warning bar at the bottom states '* Data ini harus diisi.'.

Gambar 30. Halaman Edit Peralatan Perusahaan

4.2.8. Pengalaman

Untuk mengisi data pengalaman perusahaan, klik *button*  pada Halaman Pengalaman. Lalu akan tampil Halaman "Edit Pengalaman Perusahaan".



Gambar 31. Halaman Pengalaman Perusahaan

Baranda » Data Penyedia

Identitas Perusahaan Ijin Usaha Akta Pemilik Pengurus Tenaga Ahli Peralatan **Pengalaman** Pajak Integrasi SIKaP

Nama Kontrak *

Lokasi *

Instansi *

Alamat

Telepon

Nomor Kontrak

Nilai Kontrak *

Tanggal Pelaksanaan

Persentase Pelaksanaan **

Selesai Kontrak

Tanggal Serah Terima

Keterangan

Klik simpan

Simpan Kembali


* Data ini harus diisi.
** Jika persentase pelaksanaan bernilai kurang dari 100 maka sistem akan menganggap sebagai pekerjaan sedang berjalan

Gambar 32. Edit Pengalaman Perusahaan

Penjelasan setiap *field* yang ada di Halaman *Edit* Pengalaman Perusahaan,

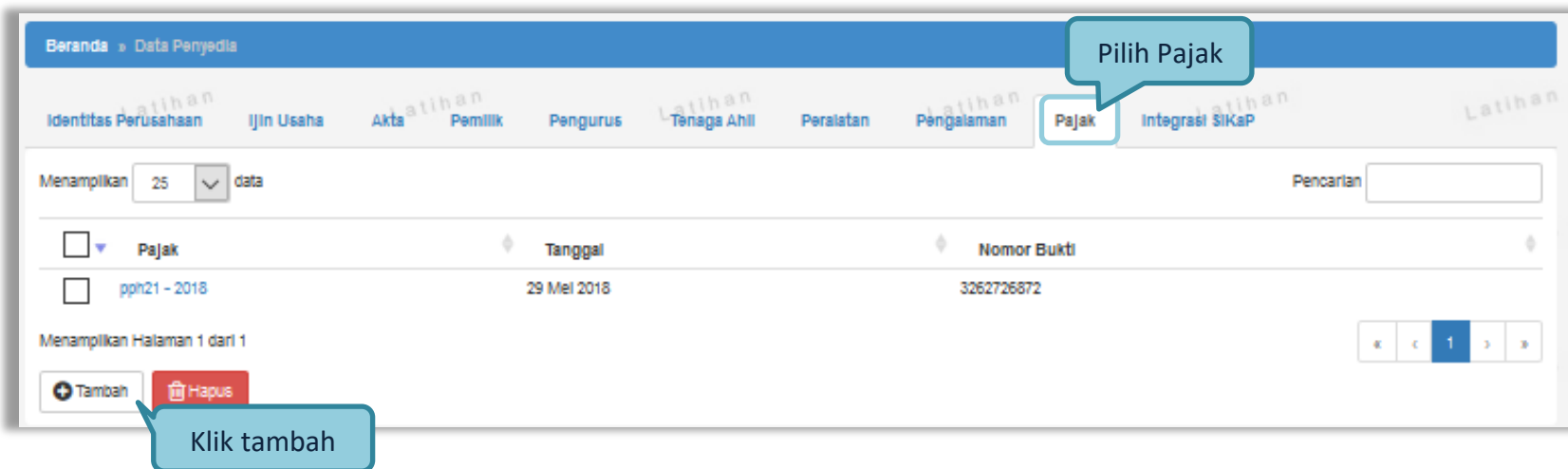
- **Nama Kontrak** adalah nama pekerjaan yang pernah dilakukan oleh perusahaan;
- **Lokasi** adalah nama kota lokasi pekerjaan dilaksanakan;
- **Instansi** adalah nama instansi yang mengadakan pekerjaan;
- **Alamat** adalah alamat instansi yang mengadakan pekerjaan;
- **Telepon** adalah nomor telepon instansi yang mengadakan pekerjaan;
- **Nomor Kontrak** adalah nomor kontrak pekerjaan;
- **Nilai Kontrak** adalah nilai kontrak pekerjaan;
- **Tanggal Pelaksanaan** adalah tanggal dimulainya pekerjaan. Untuk mengisi tanggal mulai pekerjaan;
- **Persentase Pelaksanaan** adalah persentase penyelesaian pekerjaan;
- **Selesai Kontrak** adalah tanggal selesainya pekerjaan. Untuk mengisi tanggal selesai pekerjaan;
- **Tanggal Serah Terima** adalah tanggal serah terima hasil pekerjaan antara instansi dan perusahaan. Untuk mengisi tanggal serah terima hasil pekerjaan;
- **Keterangan** adalah keterangan tambahan tentang pengalaman perusahaan.

Klik *button*  jika telah selesai mengisi data pengalaman pekerjaan.

Untuk mengubah data pengalaman pekerjaan klik nama pengalaman pekerjaan pada Halaman Pengalaman Perusahaan. Untuk menghapus data pengalaman pekerjaan klik ikon (□) di sebelah nama pengalaman pekerjaan sehingga muncul tanda "√" lalu klik *button* .

4.2.9. Pajak

Halaman pajak berisi jenis pajak, tanggal berlaku, dan nomor bukti pajak. Jika pelaku usaha ingin menambah pajak klik *button* 'tambah'.



Gambar 33. Halaman Pajak



Beranda > Data Penyedia

Identitas Perusahaan Ijin Usaha Akta Pemilik Pengurus Tenaga Ahli Peralatan Pengalaman **Pajak** Integrasi SiKaP

Jenis Pajak *

Masa Pajak Tahunan *

Nomor Bukti Penerimaan Surat *

Tanggal Bukti Penerimaan Surat *

Dokumen

Browse... No file selected.

Simpan Kembali

• Data ini harus diisi.
- Tipe file Dokumen hanya txt, doc, docx, xls, xlsx, pdf yang bisa di upload.

Gambar 34. Edit Pajak

4.3. Tender Baru

Selanjutnya pelaku usaha bisa memilih Halaman Paket Baru untuk mengikuti tender yang sudah diumumkan. Kemudian pilih paket yang ingin diikuti di daftar tender baru.

The screenshot shows the 'PAKET BARU' (New Packages) section of the SPSE 4.3 interface. The top navigation bar includes links for BERANDA, DATA PENYEDIA, INBOX, LOG AKSES, GANTI PASSWORD, and a LOGOUT button. Below the navigation bar, there are tabs for 'Apender/Spamkodok', 'Paket Baru', and 'Aplikasi e-Procurement Lainnya'. The 'Paket Baru' tab is active, and a callout bubble points to it with the text 'Lihat Paket Baru'. The main content area is titled 'Beranda » Tender Untuk Anda'. It features a filter section with 'Tender' and 'Non Tender' buttons, and a 'Tampilan' dropdown set to '25' with a 'data' link. A search bar labeled 'Cari:' is also present. Below this is a table of tender packages. The table has columns for 'Kode Tender', 'Nama Paket Tender', and 'HPS'. A single row is visible with the following data: '8434999', 'Jasa Lainnya EO Peningkatan Stakeholder (test 16/10)', and 'Rp 1.408.000.000,00'. The row is marked as 'Tender' and 'spse 4.3'. A callout bubble points to the table with the text 'Pilih Paket yang ingin diikuti'. At the bottom of the table, it says 'Tampilan 1 sampai 1 dari 1 data' and there is a pagination control showing '1'.

Kode Tender	Nama Paket Tender	HPS
8434999	Jasa Lainnya EO Peningkatan Stakeholder (test 16/10)	Rp 1.408.000.000,00

Gambar 35. Halaman Tender Baru

4.3.1. Persetujuan Mengikuti Tender

Setelah memilih nama paket maka akan muncul halaman pendaftaran tender dan pakta integritas.

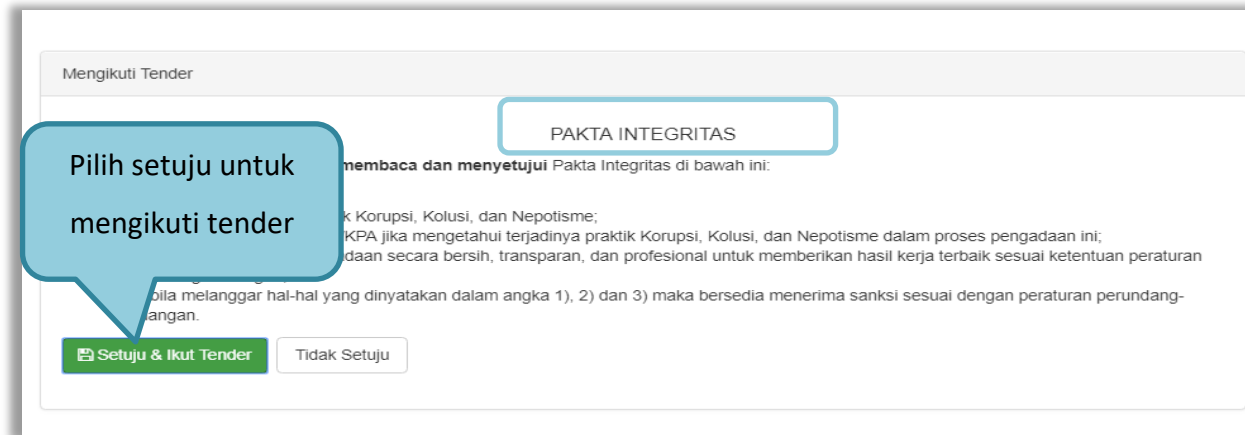
Pendaftaran Tender

Kode Tender	8434999		
Nama Tender	Jasa Lainnya EO Peningkatan Stakeholder (test 16/10)		
Tahap Tender Saat ini	Pengumuman Pascakualifikasi		
Satuan Kerja	LEMBAGA KEBIJAKAN PENGADAAN BARANGJASA PEMERINTAH		
	Jasa Lainnya		
	Tender - Pascakualifikasi Satu File - Harga Terendah Sistem C		
	19 - APBN		
Nilai HPS Paket	Rp 1.408.000.000,00		
Jenis Kontrak	Cara Pembayaran	Lumsum	
Lokasi Pekerjaan	• jakarta selatan - Jakarta Selatan (Kota)		
Kualifikasi Usaha	Perusahaan Non Kecil		
Persyaratan Kualifikasi	Persyaratan Kualifikasi Administrasi/Legalitas		
	Izin Usaha		
	Jenis Izin	Bidang Usaha/Sub Bidang Usaha/Klasifikasi/Sub Klasifikasi	
	siup	komunikasi dan teknologi	

Jadwal tender yang sedang berlangsung

Informasi Detail Tender

Gambar 36. *Detail Tender*



Mengikuti Tender

PAKTA INTEGRITAS

Pilih setuju untuk mengikuti tender

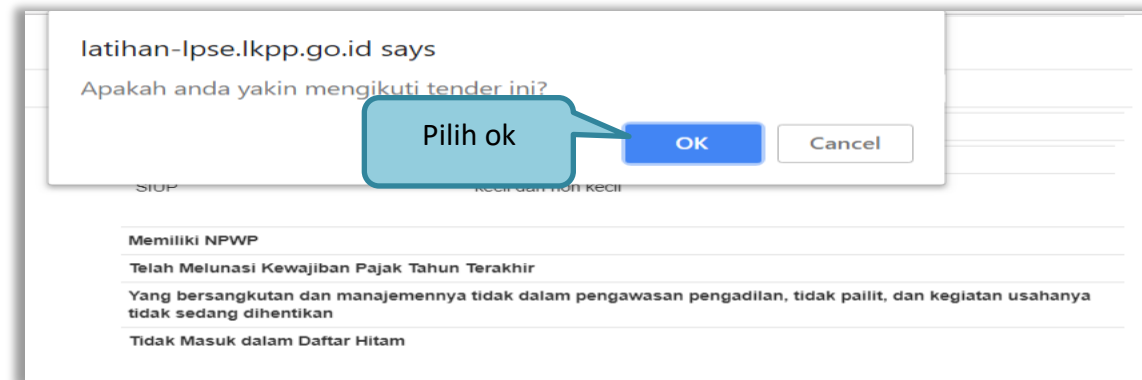
membaca dan menyetujui Pakta Integritas di bawah ini:

Korupsi, Kolusi, dan Nepotisme;
KPA jika mengetahui terjadinya praktik Korupsi, Kolusi, dan Nepotisme dalam proses pengadaan ini;
daan secara bersih, transparan, dan profesional untuk memberikan hasil kerja terbaik sesuai ketentuan peraturan

Jika melanggar hal-hal yang dinyatakan dalam angka 1), 2) dan 3) maka bersedia menerima sanksi sesuai dengan peraturan perundang-ang-an.

Setuju & Ikut Tender Tidak Setuju

Gambar 37. Halaman Pakta Integritas



latihan-lpse.lkpp.go.id says

Apakah anda yakin mengikuti tender ini?

Pilih ok

OK Cancel

Memiliki NPWP

Telah Melunasi Kewajiban Pajak Tahun Terakhir

Yang bersangkutan dan manajemennya tidak dalam pengawasan pengadilan, tidak pailit, dan kegiatan usahanya tidak sedang dihentikan

Tidak Masuk dalam Daftar Hitam

Gambar 38. Persetujuan Ikut Tender

Jika telah memilih setuju dan ikut tender, maka paket akan masuk ke halaman status tender yang anda ikuti.



The screenshot shows the 'Status Tender Yang Anda Ikuti' page in the SPSE 4.3 system. The page has a yellow header with navigation links: BERANDA, DATA PENYEDIA, PAKET BARU, INBOX, LOG AKSES, GANTI PASSWORD, and a LOGOUT button. Below the header, there are tabs for 'Apendok/Spanskodok', 'Petunjuk Penggunaan', and 'Aplikasi e-Procurement Lainnya'. The main content area is titled 'Status Tender Yang Anda Ikuti' and includes a 'Tampilan' dropdown set to '25' and a 'data' button. The table below lists several tender packages with their codes, names, and current stages. The first row, '8434999 Jasa Lainnya EO Peningkatan Stakeholder (test 16/10)', is highlighted with a blue box and a callout bubble saying 'Status Tender yang anda ikuti'. The second row, '82439 Belanja Modal Peralatan dan Mesin (irma 29 juli 2019)', is highlighted with a blue box and a callout bubble saying 'Tahapan yang sedang berlangsung'.

Kode Tender	Nama Tender	Tahap
8434999	Jasa Lainnya EO Peningkatan Stakeholder (test 16/10)	Pengumuman Pascakualifikasi
82439	Belanja Modal Peralatan dan Mesin (irma 29 juli 2019)	Tender Sudah Selesai
7775999	Perawatan Gedung dan Bangunan (TRAINING PENYEDIA JEPARA)	Tender Sudah Selesai
7556999	Senior Infrastructure Engineer/Penguatan Layanan LPSE / Cloud data center LPSE / Pengembangan Sistem Pengadaan Secara Elektronik (SPSE) Nasional / Direktorat Pengembangan Sistem Pengadaan Secara Elektronik	Tender Sudah Selesai
7554999	Annual Technical Support (ATS) Netapp/Penguatan Kapasitas, Infrastruktur dan Cloud LPSE/Cloud data center LPSE/Pengembangan Sistem Pengadaan Secara Elektronik (SPSE) Nasional/Direktorat Pengembangan Sistem Pengadaan Secara Elektronik	Tender Sudah Selesai
7553999	Revitalisasi Area Plaza LKPP	Tender Sudah Selesai

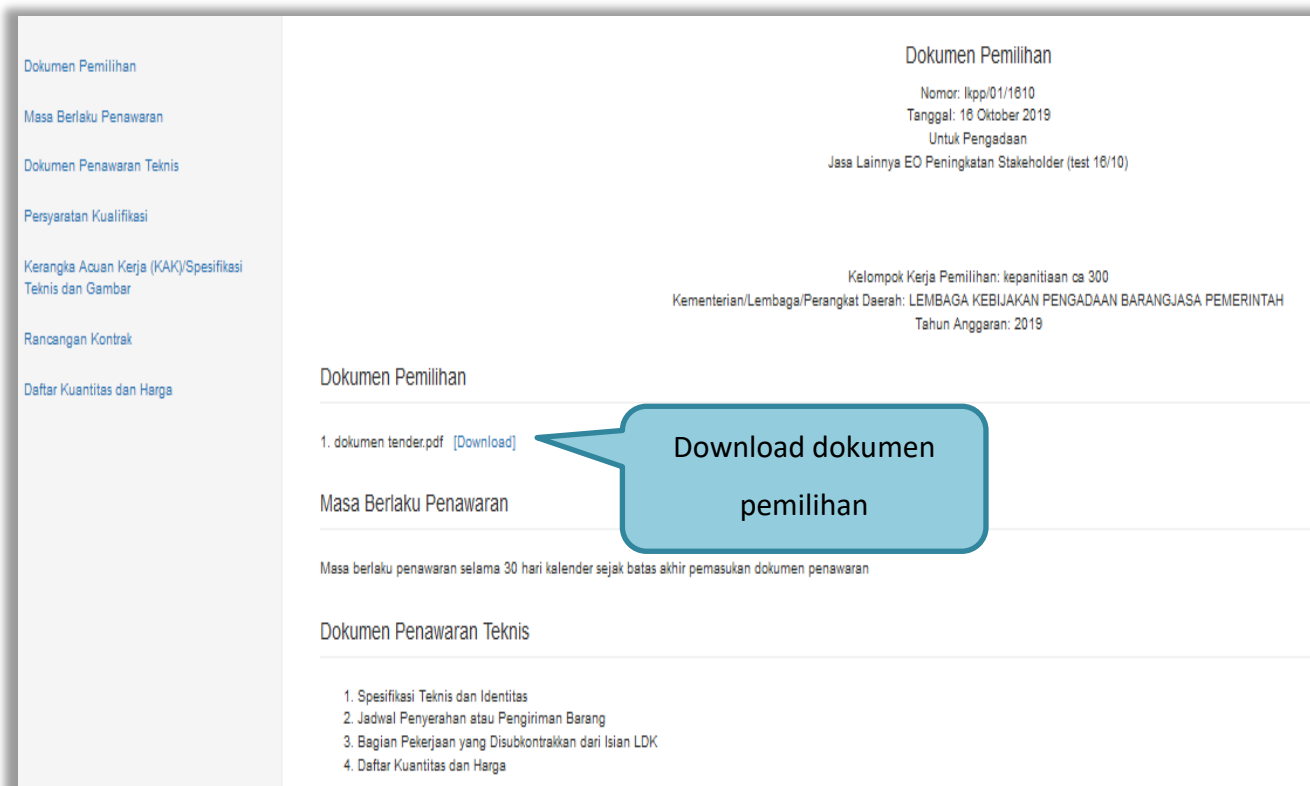
Gambar 39. Status Tender yang diikuti

4.4. Download Dokumen Pemilihan

Tahap selanjutnya dari tender umum yaitu *download* dokumen pemilihan. Jika sudah memasuki tahapannya dokumen pemilihan akan muncul di halaman informasi tender.

Beranda » Informasi Tender	
Informasi Tender	
Kode Tender	8434999 sesi 14
Nama Tender	Jasa Lainnya EO Peningkatan Stakeholder (test 16/10) Detil
Tahap Tender Saat Ini	Download Dokumen Pemilihan
Dokumen Pemilihan	<div>Download Dokumen Pemilihan</div> <div>Dokumen Pemilihan</div> <div>Dokumen Pemilihan [8434999] - Jasa Lainnya EO Peningkatan Stakeholder (test 16/10).pdf</div>
Kualifikasi	<div>Data Kualifikasi</div> <div>Persyaratan Kualifikasi Status: Belum dikirim, Jadwal Pengiriman: 22 Oktober 2019 00:00 s.d. 22 Oktober 2019 23:59</div>
Penawaran Anda	Anda wajib mengirimkan Persyaratan Kualifikasi terlebih dahulu.
Undangan	

Gambar 40. Halaman Informasi Tender



The screenshot displays the 'Dokumen Pemilihan' (Selection Documents) page in the SPSE 4.3 system. On the left is a sidebar menu with links: 'Dokumen Pemilihan', 'Masa Berlaku Penawaran', 'Dokumen Penawaran Teknis', 'Persyaratan Kualifikasi', 'Kerangka Acuan Kerja (KAK)/Spesifikasi Teknis dan Gambar', 'Rancangan Kontrak', and 'Daftar Kuantitas dan Harga'. The main content area is titled 'Dokumen Pemilihan' and contains the following information:

Nomor: lkpp/01/1610
Tanggal: 16 Oktober 2019
Untuk Pengadaan
Jasa Lainnya EO Peningkatan Stakeholder (test 16/10)

Kelompok Kerja Pemilihan: kepanitiaan ca 300
Kementerian/Lembaga/Perangkat Daerah: LEMBAGA KEBIJAKAN PENGADAAN BARANGJASA PEMERINTAH
Tahun Anggaran: 2019

Below this information, there are three sections:

- Dokumen Pemilihan**: Contains a list item '1. dokumen tender.pdf' with a '[Download]' link. A blue callout bubble with the text 'Download dokumen pemilihan' points to this link.
- Masa Berlaku Penawaran**: Contains the text 'Masa berlaku penawaran selama 30 hari kalender sejak batas akhir pemasukan dokumen penawaran'.
- Dokumen Penawaran Teknis**: Contains a list of four items:
 1. Spesifikasi Teknis dan Identitas
 2. Jadwal Penyerahan atau Pengiriman Barang
 3. Bagian Pekerjaan yang Disubkontrakkan dari Isian LDK
 4. Daftar Kuantitas dan Harga

Gambar 41. Halaman Download Dokumen Pemilihan

[Persyaratan Kualifikasi](#)

[Kerangka Acuan Kerja \(KAK\)/Spesifikasi Teknis dan Gambar](#)

[Rancangan Kontrak](#)

[Daftar Kuantitas dan Harga](#)

Persyaratan Kualifikasi Teknis

Memiliki Pengalaman Pekerjaan:

a) Penyediaan jasa pada divisi yang sama paling kurang 1 pekerjaan dalam kurun waktu 1 (satu) tahun terakhir baik di lingkungan pemerintah maupun swasta, termasuk pengalaman subkontrak;

b) Penyediaan jasa sekurang-kurangnya dalam kelompok/grup yang sama paling kurang 1 pekerjaan dalam kurun waktu 3 (tiga) tahun terakhir baik di lingkungan pemerintah maupun swasta, termasuk pengalaman subkontrak; dan

c) Nilai pekerjaan sejenis tertinggi dalam kurun waktu 10 (sepuluh) tahun terakhir untuk usaha non kecil paling kurang sama dengan 50% (lima puluh persen) nilai total HPS/Pagu Anggaran.

Kerangka Acuan Kerja (KAK)/Spesifikasi Teknis dan Gambar

1. SSKK.pdf [[Download](#)]

Rancangan Kontrak

1. SSKK.pdf [[Download](#)]

Daftar Kuantitas dan Harga

Jenis Barang/Jasa	Satuan Unit	Volume	Keterangan
Programmer	OB	20	
Analisis sistem Informasi	OB	20	
Technical writer	OB	20	

Gambar 42. Halaman Download Dokumen Pemilihan 2

4.5. Kirim Pertanyaan Dokumen Pengadaan

Tahapan selanjutnya yaitu pemberian penjelasan, pelaku usaha dapat mengirimkan pertanyaan kepada pokja apabila ada yang ingin ditanyakan.



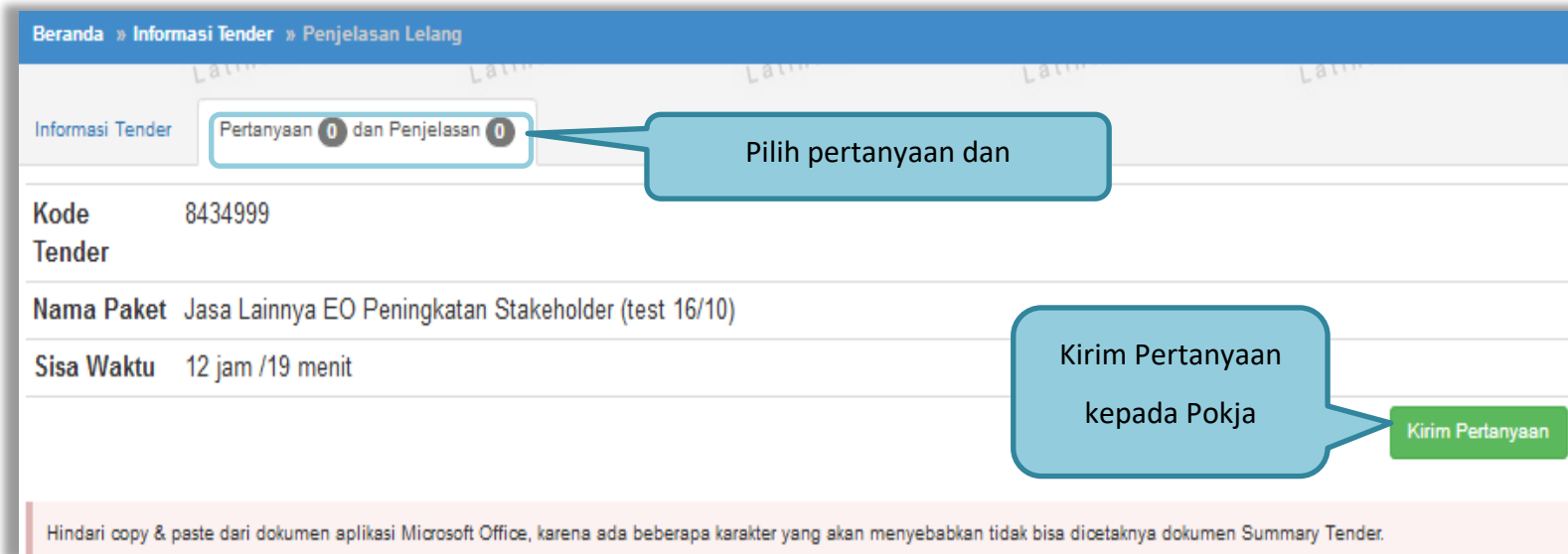
Beranda » Informasi Tender

Informasi Tender Pertanyaan 0 dan Penjelasan 0

Kode Tender	8434999 sesi 14
Nama Tender	Jasa Lainnya EO Peningkatan Stakeholder (test 16/10) Detail
Tahap Tender Saat Ini	Pemberian Penjelasan
Dokumen Pemilihan	<div>Dokumen Pemilihan</div> <div>Dokumen Pemilihan [8434999] - Jasa Lainnya EO Peningkatan Stakeholder (test 16/10).pdf</div>
Kualifikasi	<div>Data Kualifikasi</div> <div> Persyaratan Kualifikasi Status: Belum dikirim, Jadwal Pengiriman: 22 Oktober 2019 00:00 s.d. 22 Oktober 2019 23:59 </div>
Penawaran Anda	Anda wajib mengirimkan Persyaratan Kualifikasi terlebih dahulu.

Gambar 43. Halaman Informasi Tender

Pilih pertanyaan dan penjelasan untuk mengirimkan pertanyaan kepada pokja dan klik *button* 'Kirim Pertanyaan'.



Beranda » Informasi Tender » Penjelasan Lelang

Informasi Tender

Pertanyaan 0 dan Penjelasan 0

Kode Tender 8434999

Nama Paket Jasa Lainnya EO Peningkatan Stakeholder (test 16/10)

Sisa Waktu 12 jam /19 menit

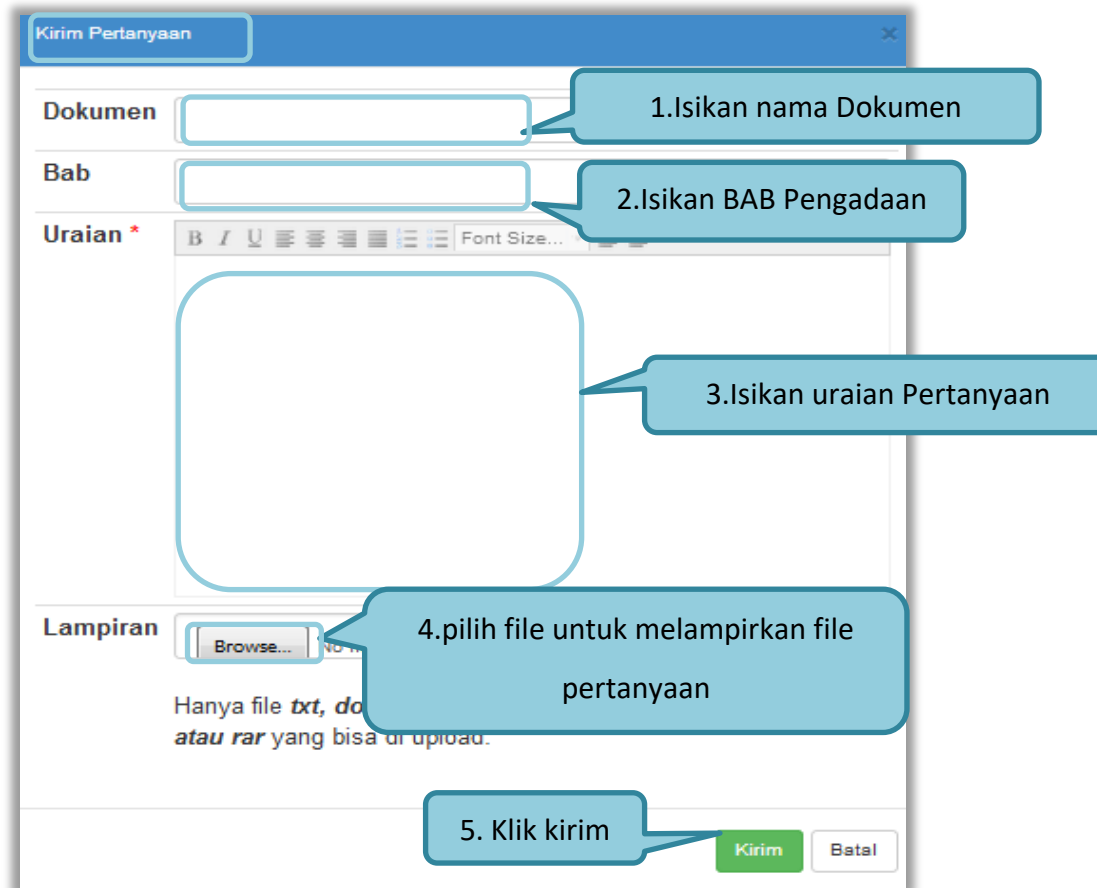
Kirim Pertanyaan kepada Pokja

Kirim Pertanyaan

Hindari copy & paste dari dokumen aplikasi Microsoft Office, karena ada beberapa karakter yang akan menyebabkan tidak bisa dicetaknya dokumen Summary Tender.

Gambar 44. Kirim Pertanyaan

Setelah memilih kirim pertanyaan, maka akan muncul *form* kirim pertanyaan. Isi dokumen, bab, uraian, dan lampirkan *attachment* jika ada, selanjutnya klik *button* 'Kirim'.



The screenshot shows a web form titled "Kirim Pertanyaan" with a close button (X) in the top right corner. The form contains the following fields and elements:

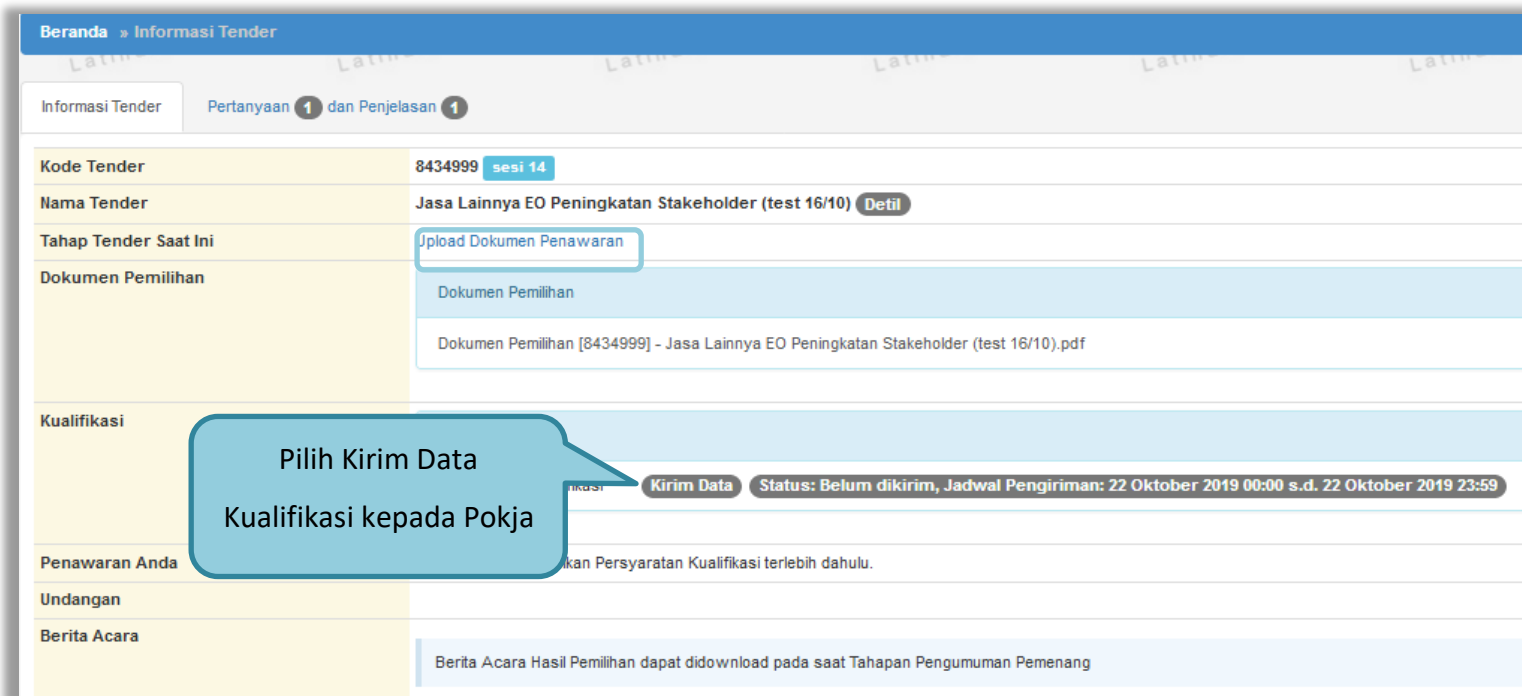
- Dokumen:** A text input field with a callout bubble pointing to it containing the text "1. Isikan nama Dokumen".
- Bab:** A text input field with a callout bubble pointing to it containing the text "2. Isikan BAB Pengadaan".
- Uraian *:** A large text area with a rich text editor toolbar (bold, italic, underline, list, link, font size, etc.) above it. A callout bubble points to the text area containing the text "3. Isikan uraian Pertanyaan".
- Lampiran:** A section with a "Browse..." button. A callout bubble points to the button containing the text "4. pilih file untuk melampirkan file pertanyaan". Below the button, there is a note: "Hanya file *txt*, *doc*, *pdf*, *xls*, *ppt*, *zip*, *rar* yang bisa di upload."
- Buttons:** At the bottom right, there are two buttons: a green "Kirim" button and a grey "Batal" button. A callout bubble points to the "Kirim" button containing the text "5. Klik kirim".

Gambar 45. Halaman Kirim Pertanyaan

4.6. Kirim Dokumen Penawaran

4.6.1. Kirim Data Kualifikasi

Tahap selanjutnya adalah *upload* dokumen penawaran, pelaku usaha klik *button* 'Kirim Data' dan akan masuk ke Halaman Kirim Data Kualifikasi.



Beranda » Informasi Tender	
Informasi Tender	Pertanyaan 1 dan Penjelasan 1
Kode Tender	8434999 sesi 14
Nama Tender	Jasa Lainnya EO Peningkatan Stakeholder (test 16/10) Detail
Tahap Tender Saat Ini	Upload Dokumen Penawaran
Dokumen Pemilihan	Dokumen Pemilihan Dokumen Pemilihan [8434999] - Jasa Lainnya EO Peningkatan Stakeholder (test 16/10).pdf
Kualifikasi	<div>Pilih Kirim Data Kualifikasi kepada Pokja</div> <div>Kirim Data Status: Belum dikirim, Jadwal Pengiriman: 22 Oktober 2019 00:00 s.d. 22 Oktober 2019 23:59</div>
Penawaran Anda	akan Persyaratan Kualifikasi terlebih dahulu.
Undangan	
Berita Acara	Berita Acara Hasil Pemilihan dapat didownload pada saat Tahapan Pengumuman Pemenang

Gambar 46. Kirim Data Kualifikasi

Kode Tender	8434999	Nilai HPS	Rp 1.408.000.000,00
Nama Paket	Jasa Lainnya EO Peningkatan Stakeholder (test 16/10)		

Izin Usaha
Pajak
Dukungan Bank
Akta
Tenaga Ahli
Pengalaman
Pekerjaan Sedang Berjalan
Peralatan
Persyaratan Lainnya

<input type="checkbox"/> Izin Usaha	Nomor Surat	Instansi Pemberi
<input type="checkbox"/> Surat Izin Usaha Perdagangan (SIUP)	123456789	Kota Bandung
<input type="checkbox"/> Surat Izin Usaha Perdagangan (SIUP)	1	lkpp
<input type="checkbox"/> Surat Izin Usaha Perdagangan (SIUP)	080800	PTSP Kupang
<input type="checkbox"/> Sertifikat Badan Usaha (SBU)	567890-	LPJK
<input type="checkbox"/> Surat Izin Usaha Perdagangan (SIUP)	0739/2209/PK	Dinas Perijinan Kota Denpasar
<input type="checkbox"/> Surat Izin Usaha Perdagangan (SIUP)	1234	Dinas Perdagangan
<input type="checkbox"/> Ijin Akuntan Publik	testing/123456	kantor pemberi
<input type="checkbox"/> Surat Izin Usaha Perdagangan (SIUP)	34567	rtyui
<input type="checkbox"/> Surat Izin Usaha Perdagangan (SIUP)	1x	-
<input type="checkbox"/> Sertifikat Badan Usaha (SBU)	a3b/ghjs/200	lpjk
<input type="checkbox"/> Surat Izin Usaha Perdagangan (SIUP)	923456781	Sistem OSS Pemerintah Republik Indonesia
<input type="checkbox"/> Surat Izin Usaha Perdagangan (SIUP)	58393/abc/2019	Dinas Penanaman Modal
<input type="checkbox"/> Tanda Daftar Perusahaan (TDP)	12345/cba/2019	Penanaman Modal

Pilih selanjutnya
Selanjutnya »

Gambar 47. Pilih Ijin Usaha

Beranda » Informasi Tender » Kirim Data Kualifikasi

Kode Tender	8434999	Nilai HPS	Rp 1.408.000.000,00
Nama Paket	Jasa Lainnya EO Peningkatan Stakeholder (test 16/10)		


[Izin Usaha](#)
[Pajak](#)
[Dukungan Bank](#)
[Akta](#)
[Tenaga Ahli](#)
[Pengalaman](#)
[Pekerjaan Sedang Berjalan](#)
[Peralatan](#)
[Persyaratan Lainnya](#)

<input type="checkbox"/> Pajak	Tanggal	No Bukti
<input type="checkbox"/> SPT	06 November 2017	212121
<input type="checkbox"/> SPT	27 Februari 2018	3215
<input type="checkbox"/> SPT Tahunan - 0 Tahun 2018	31 Maret 2018	SPT 2018
<input type="checkbox"/> SPT Tahunan - 0 Tahun 2018	15 Maret 2018	a

[« Sebelumnya](#)
[Pilih selanjutnya](#)
[Selanjutnya »](#)

Pilih data Pajak yang diperlukan.

Gambar 48. Pilih pajak

Kode Tender	8434999	Nilai HPS	Rp 1.408.000.000,00
Nama Paket	Jasa Lainnya EO Peningkatan Stakeholder (test 16/10)		
<div>Izin Usaha Pajak Dukungan Bank Akta Tenaga Ahli Pengalaman Pekerjaan Sedang Berjalan Peralatan Persyaratan Lainnya</div>			
Nama Bank	<input type="text"/>		
Nomor Surat	<input type="text"/>		
Tanggal	<input type="text"/>		Isi data dukungan Bank
Nilai (Rp)	<input type="text"/>		
Bukti Dukungan Bank *	<div><input type="button" value="Browse..."/> No file selected.</div>		
<div>« Sebelumnya</div>		<div>Pilih selanjutnya <div>Selanjutnya »</div></div>	
<small>* Harap diupload dengan ekstensi .pdf. Jika Bukti Dukungan Bank kosong maka data yang sudah diisi tidak dianggap oleh sistem.</small>			

Gambar 49. *Isikan Dukungan Bank*

Kode Tender	8434999	Nilai HPS	Rp 1.408.000.000,00
Nama Paket	Jasa Lainnya EO Peningkatan Stakeholder (test 16/10)		
<div>Izin Usaha Pajak Dukungan Bank Akta Tenaga Ahli Pengalaman Pekerjaan Sedang Berjalan Peralatan Persyaratan Lainnya</div>			
Akta Pendirian			
Nomor	123/123		
Tanggal Surat	18 Oktober 2017		
Notaris	baragnjasa		
Akta Perubahan Terakhir			
Nomor	456		
Tanggal Surat	02 April 2018		
Notaris	ais		
<div>« Sebelumnya</div> <div>Selanjutnya »</div>			

Data Akta Pendirian Perusahaan

Data Akta Perubahan Terakhir

Pilih selanjutnya

Gambar 50. Pilih Akta

Kode Tender	8434999	Nilai HPS	Rp 1.408.000.000,00
Nama Paket	Jasa Lainnya EO Peningkatan Stakeholder (test 16/10)		

[Izin Usaha](#)
[Pajak](#)
[Dukungan Bank](#)
[Akta](#)
[Tenaga Ahli](#)
[Pengalaman](#)
[Pekerjaan Sedang Berjalan](#)
[Peralatan](#)
[Persyaratan Lainnya](#)

	Nama	Tanggal Lahir	Pendidikan	Pengalaman Kerja	Profesi/Keahlian
<input type="checkbox"/>	Jo	et 1990	sarjana	4 Tahun	teknis
<input type="checkbox"/>	Jo	et 1977	S1	20 Tahun	Teknik Mesin
<input type="checkbox"/>	Kir	et 2000	s3 Ilmu Hitam	33 Tahun	ilmu hitam terapan
<input type="checkbox"/>	nana	04 April 2018	s1	5 Tahun	java
<input type="checkbox"/>	Admin pusat	30 April 2019	s5	10 Tahun	no

« Sebelumnya

Pilih data Tenaga Ahli yang diperlukan.

Pilih selanjutnya »

Gambar 51. Pilih Tenaga Ahli

Kode Tender	8434999	Nilai HPS	Rp 1.408.000.000,00
Nama Paket	Jasa Lainnya EO Peningkatan Stakeholder (test 16/10)		

[Izin Usaha](#)
[Pajak](#)
[Dukungan Bank](#)
[Akta](#)
[Tenaga Ahli](#)
[Pengalaman](#)
[Pekerjaan Sedang Berjalan](#)
[Peralatan](#)
[Persyaratan Lainnya](#)

	Pekerjaan	Lokasi	Instansi Pemberi Tugas	Alamat	Tanggal Kontrak	Nomor Kontrak
<input type="checkbox"/>	Penyediaan	um	lkpp	epicentrum	02 April 2018	1234
<input type="checkbox"/>	Penyediaan	a i	Kemenkeu	jl. juanda	01 April 2018	12
<input type="checkbox"/>	pengadaan alat berat	jin banagia	dinas pu	jl rusak	02 Oktober 2017	258/458/IV/2017
<input type="checkbox"/>	Pengadaan ATK	Jakarta	PT Jakarta Tourisindo	Jakarta	27 Februari 2017	4656

« Sebelumnya

Pilih data Pengalaman yang diperlukan.

Pilih selanjutnya »

Gambar 52. Pilih Pengalaman

Beranda » Informasi Tender » Kirim Data Kualifikasi

Kode Tender	7218999	Nilai HPS	Rp 3.382.500.000,00
Nama Paket	Pengembangan Sistem Pengadaan Nasional / Penguatan Kapasitas, Infrastruktur dan Cloud LPSE / Cloud Data Center LPSE / Direktorat Pengembangan Sistem Pengadaan Secara Elektronik		

[Izin Usaha](#)
[Pajak](#)
[Dukungan Bank](#)
[Akta](#)
[Tenaga Ahli](#)
[Pengalaman](#)
[Pekerjaan Sedang Berjalan](#)
[Peralatan](#)
[Persyaratan Lainnya](#)

Pekerjaan	Lokasi	Instansi Pemberi Tugas	Alamat	Tanggal Kontrak
<input type="checkbox"/> pengadaan bahan ajar komputer di kementerian kehutanan	jakarta	kementerian kehutanan dan lingkungan		

« Checklist Pekerjaan Sedang Berjalan »

Pilih selanjutnya » Selanjutnya »

Gambar 53. Pilih Pekerjaan Sedang Berjalan

Kode Tender	8434999	Nilai HPS	Rp 1.408.000.000,00
Nama Paket	Jasa Lainnya EO Peningkatan Stakeholder (test 16/10)		

[Izin Usaha](#)
[Pajak](#)
[Dukungan Bank](#)
[Akta](#)
[Tenaga Ahli](#)
[Pengalaman](#)
[Pekerjaan Sedang Berjalan](#)
[Peralatan](#)
[Persyaratan Lainnya](#)

Jenis	Jumlah	Kapasitas	Merk/Tipe	Tahun Pembuatan	Kondisi	Lokasi Sekarang	Bukti Kepemilikan
<input type="checkbox"/> Komputer	1	6.4 Gb	Dell	2018	0	Tangerang	Garansi dan Nota Pembelian
<input type="checkbox"/> Kertas	1	6.4 Gb	Kymco	2018	0	Kupang	Kontrak Sewa
<input type="checkbox"/> Lampu	1	6.4 Gb	OSRAM	2018	1	Gunung Hwakow	Surat tanda nomer kode nujum
<input type="checkbox"/> Kertas	1	6.4 Gb	krisbow	2018	1		
<input type="checkbox"/> Kertas	1	6.4 Gb	lenovo	2018	1	jakarta	surat

« Sebelumnya »

Pilih data Peralatan yang diperlukan.

Pilih selanjutnya » Selanjutnya »

Gambar 54. Pilih Peralatan Perusahaan

Kode Tender	8434999	Nilai HPS	Rp 1.408.000.000,00
Nama Paket	Jasa Lainnya EO Peningkatan Stakeholder (test 16/10)		

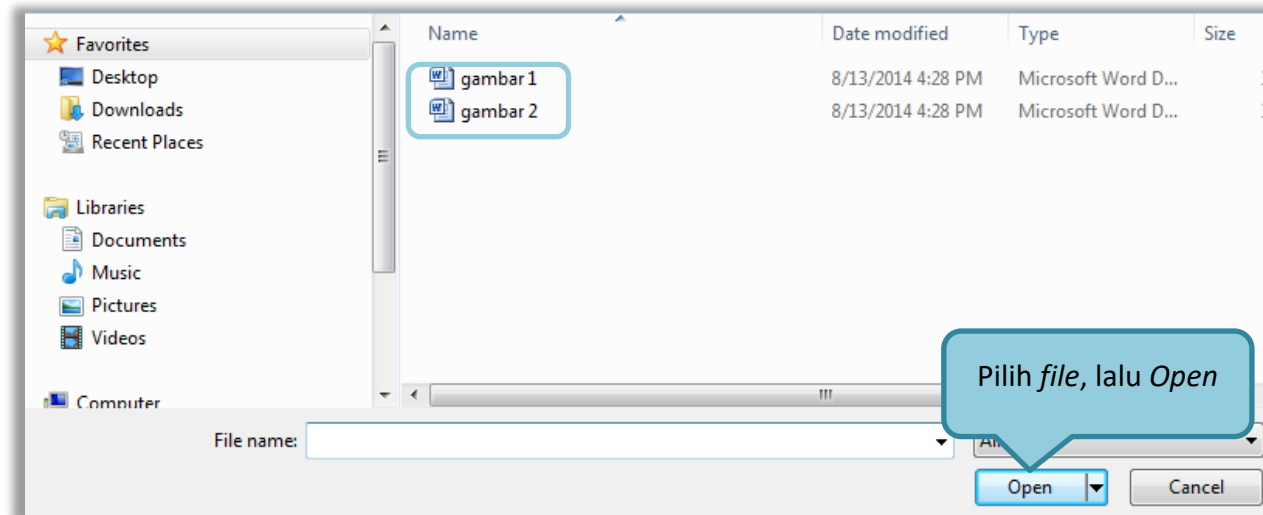
[Izin Usaha](#)
[Pajak](#)
[Dukungan Bank](#)
[Akta](#)
[Tenaga Ahli](#)
[Pengalaman](#)
[Pekerjaan Sedang Berjalan](#)
[Peralatan](#)
[Persyaratan Lainnya](#)

Dokumen Persyaratan Kualifikasi Lainnya:

- Dokumen Belum Terkirim
- Dokumen Sudah Terkirim

Upload Dokumen Persyaratan Kualifikasi

Gambar 55. Pilih Persyaratan Lainnya



Gambar 56. Upload Dokumen Lainnya

Kode Tender	8434999	Nilai HPS	Rp 1.408.000.000,00
Nama Paket	Jasa Lainnya EO Peningkatan Stakeholder (test 16/10)		

[Izin Usaha](#)
[Pajak](#)
[Dukungan Bank](#)
[Akta](#)
[Tenaga Ahli](#)
[Pengalaman](#)
[Pekerjaan Sedang Berjalan](#)
[Peralatan](#)
[Persyaratan Lainnya](#)

Dokumen Persyaratan Kualifikasi Lainnya:

- Dokumen Belum Terkirim

- Dokumen Sudah Terkirim

Apabila sudah lengkap datanya

Klik Kirim Data Kualifikasi

Gambar 57. File Dokumen Lainnya

[Beranda](#)
[Informasi Tender](#)

[Informasi Tender](#)
[Pertanyaan dan Penjelasan](#)

Data Kualifikasi telah terkirim

Kode Tender

Nama Tender

Tahap Tender Saat Ini

Dokumen Pemilihan

Kualifikasi

Penawaran Anda

Undangan

Dokumen Pemilihan

Dokumen Pemilihan [8434999] - Jasa Lainnya EO Peningkatan Stakeholder (test 16/10).pdf

Data Kualifikasi

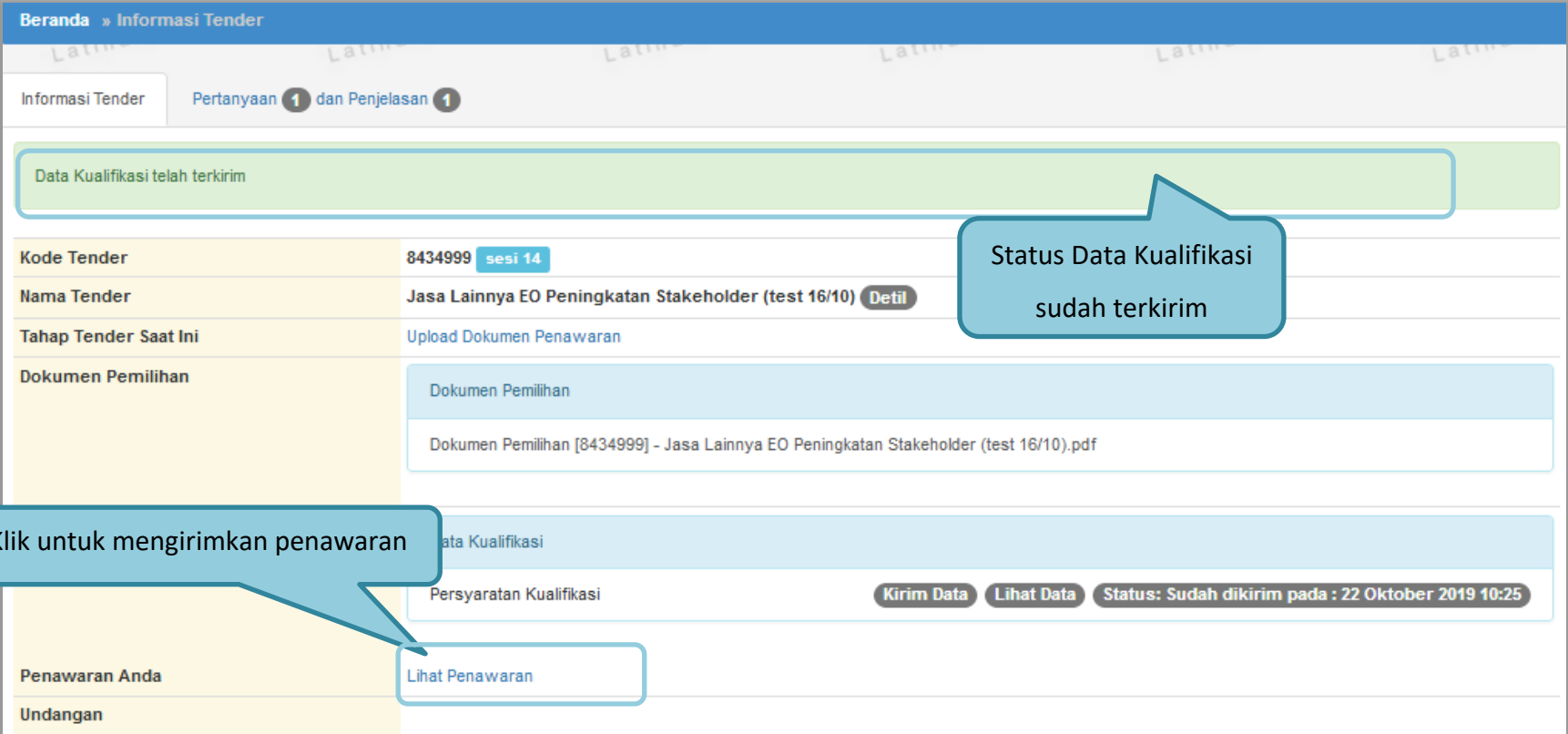
Persyaratan Kualifikasi

Lihat Penawaran

Notifikasi Data Kualifikasi
Telah Terkirim

Gambar 58. Kirim Data Kualifikasi

Setelah mengirimkan data kualifikasi selanjutnya klik *button* 'Lihat Penawaran' untuk mengirimkan penawaran.



Beranda » Informasi Tender

Informasi Tender Pertanyaan 1 dan Penjelasan 1

Data Kualifikasi telah terkirim

Kode Tender	8434999 sesi 14
Nama Tender	Jasa Lainnya EO Peningkatan Stakeholder (test 16/10) Detil
Tahap Tender Saat Ini	Upload Dokumen Penawaran
Dokumen Pemilihan	<div>Dokumen Pemilihan</div> <div>Dokumen Pemilihan [8434999] - Jasa Lainnya EO Peningkatan Stakeholder (test 16/10).pdf</div>

Dokumen Kualifikasi

Persyaratan Kualifikasi [Kirim Data](#) [Lihat Data](#) Status: Sudah dikirim pada : 22 Oktober 2019 10:25

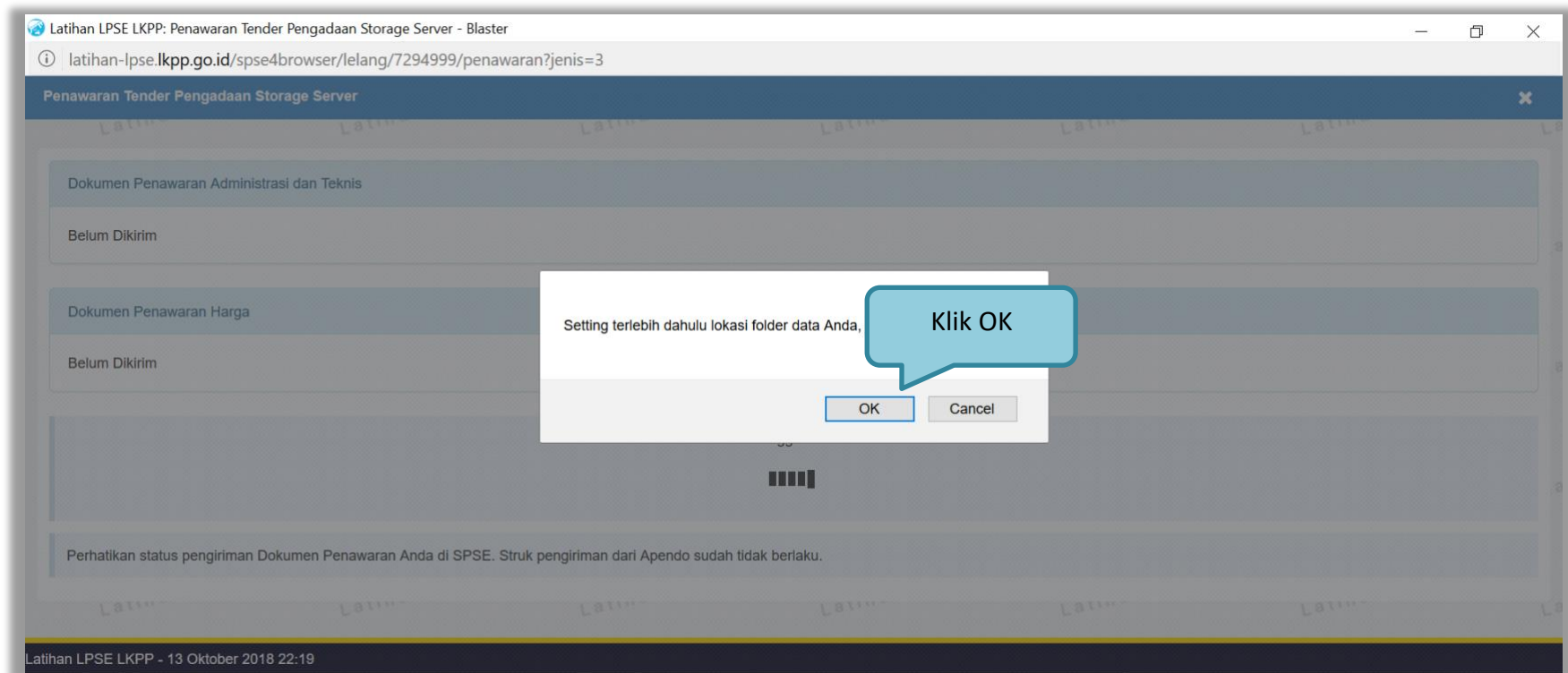
Penawaran Anda [Lihat Penawaran](#)

Undangan

Gambar 59. Status Pengiriman Data Kualifikasi

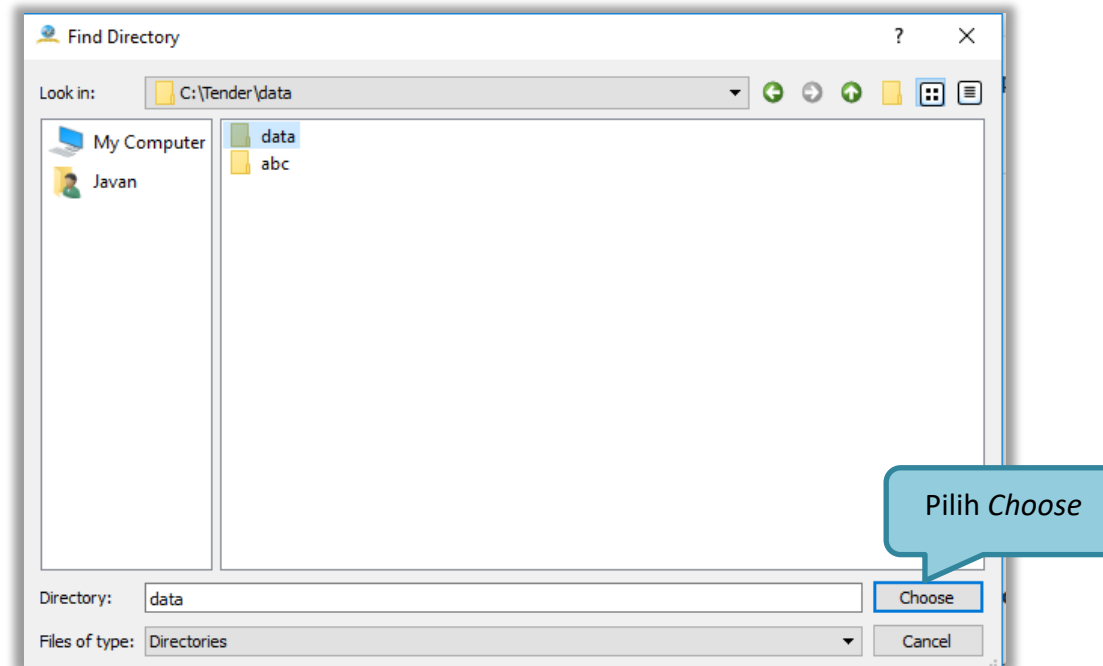
4.6.2. Kirim Penawaran

Setelah klik *button* 'Lihat Penawaran' maka akan tampil himbauan untuk mengubah lokasi folder data penawaran. Klik OK untuk mengubah lokasi folder.



Gambar 60. *Himbauan Untuk Mengubah Lokasi Folder*

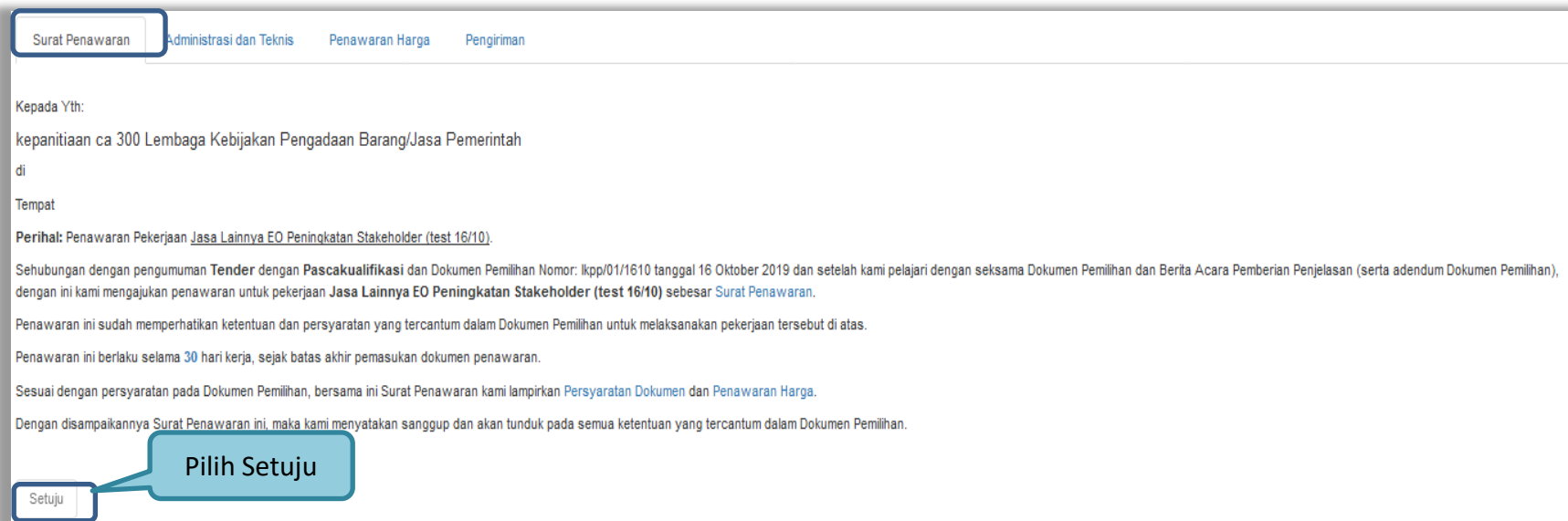
Pilih lokasi folder untuk menyimpan data penawaran lalu klik *choose*.



Gambar 61. Halaman Pilih Folder untuk Menyimpan Data Penawaran

4.6.2.1 Surat Penawaran

Pilih *button* 'Setuju' untuk mengirimkan surat penawaran



Surat Penawaran Administrasi dan Teknis Penawaran Harga Pengiriman

Kepada Yth:
kepanitiaan ca 300 Lembaga Kebijakan Pengadaan Barang/Jasa Pemerintah
di
Tempat

Perihal: Penawaran Pekerjaan Jasa Lainnya EO Peningkatan Stakeholder (test 16/10).

Sehubungan dengan pengumuman **Tender** dengan **Pascakualifikasi** dan Dokumen Pemilihan Nomor: lkpp/01/1610 tanggal 16 Oktober 2019 dan setelah kami pelajari dengan seksama Dokumen Pemilihan dan Berita Acara Pemberian Penjelasan (serta adendum Dokumen Pemilihan), dengan ini kami mengajukan penawaran untuk pekerjaan **Jasa Lainnya EO Peningkatan Stakeholder (test 16/10)** sebesar [Surat Penawaran](#).

Penawaran ini sudah memperhatikan ketentuan dan persyaratan yang tercantum dalam Dokumen Pemilihan untuk melaksanakan pekerjaan tersebut di atas.

Penawaran ini berlaku selama **30** hari kerja, sejak batas akhir pemasukan dokumen penawaran.

Sesuai dengan persyaratan pada Dokumen Pemilihan, bersama ini Surat Penawaran kami lampirkan [Persyaratan Dokumen](#) dan [Penawaran Harga](#).

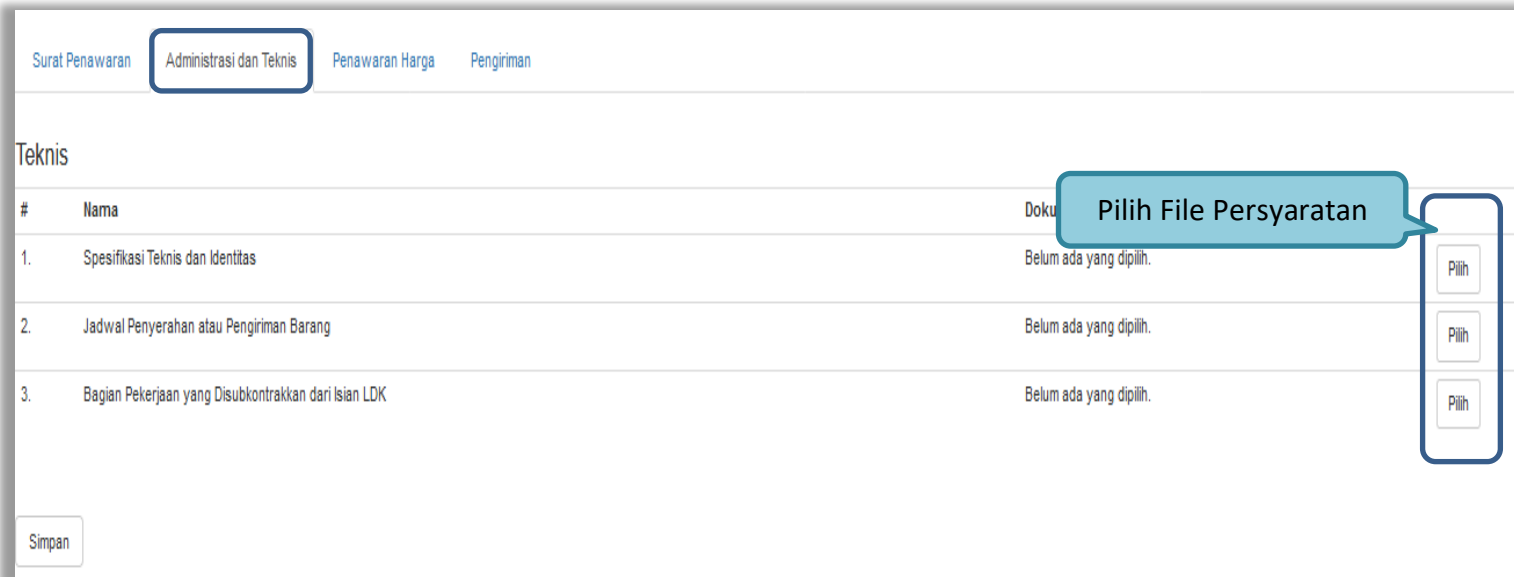
Dengan disampaikannya Surat Penawaran ini, maka kami menyatakan sanggup dan akan tunduk pada semua ketentuan yang tercantum dalam Dokumen Pemilihan.

[Setuju](#) **Pilih Setuju**

Gambar 62. Halaman surat penawaran

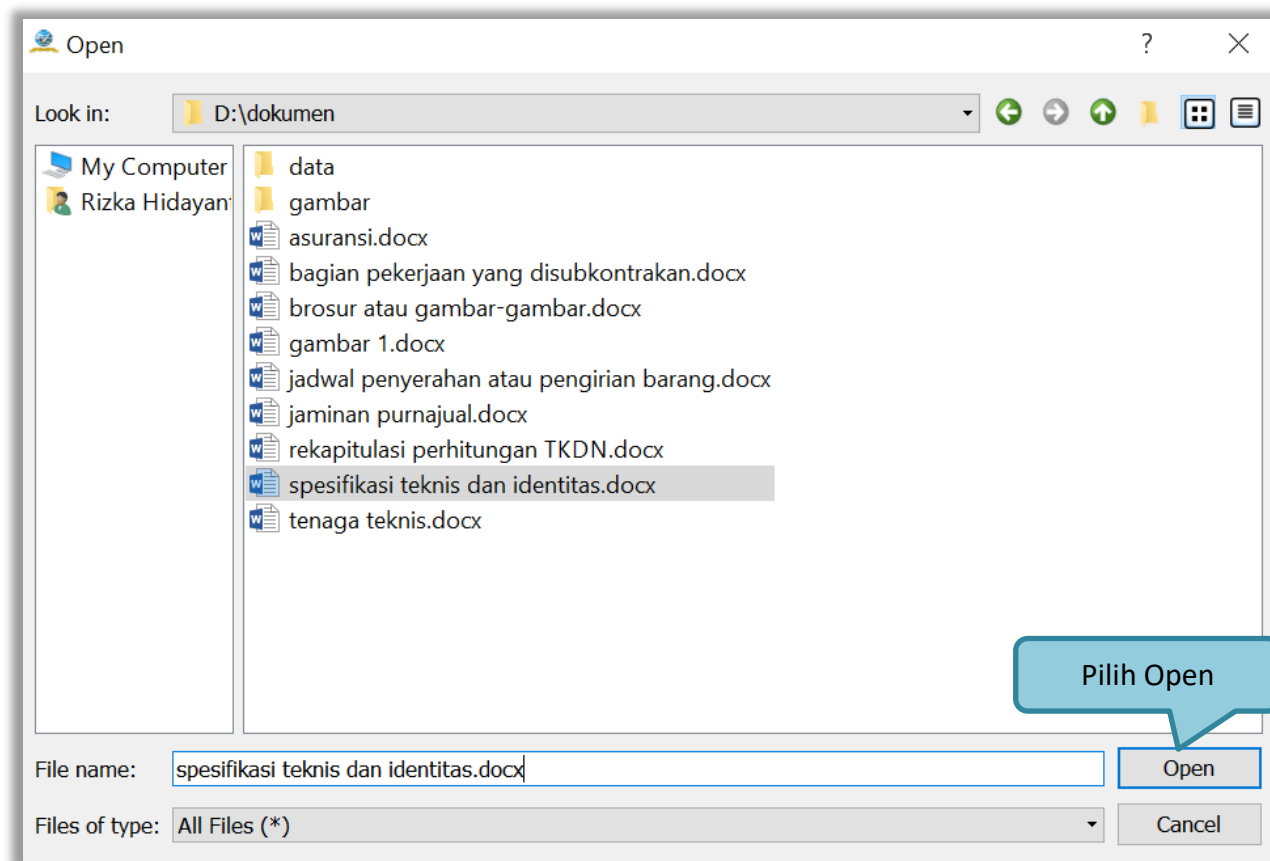
4.6.2.2 Administrasi Teknis

Masukkan dokumen persyaratan administrasi dan teknis yang diperlukan.



#	Nama	Dokumen
1.	Spesifikasi Teknis dan Identitas	Belum ada yang dipilih. <input type="button" value="Pilih"/>
2.	Jadwal Penyerahan atau Pengiriman Barang	Belum ada yang dipilih. <input type="button" value="Pilih"/>
3.	Bagian Pekerjaan yang Disubkontrakkan dari Isian LDK	Belum ada yang dipilih. <input type="button" value="Pilih"/>

Gambar 63. Halaman Penawaran Administrasi dan Teknis 1



Gambar 64. Halaman Penawaran Administrasi dan Teknis 2

Surat Penawaran
Administrasi dan Teknis
Penawaran Harga
Pengiriman

Teknis

#	Nama	Dokumen
1.	Spesifikasi Teknis dan Identitas	1. E:\rizka hidayanti backup\dokter13.m
2.	Jadwal Penyerahan atau Pengiriman Barang	1. E:\rizka hidayanti backup\dokter15.m
3.	Bagian Pekerjaan yang Disubkontrakkan dari Isian LDK	1. E:\rizka hidayanti backup\dokter13.mp4 ✕

Tambah
Tambah
Tambah

1. Pilih simpan untuk enkripsi

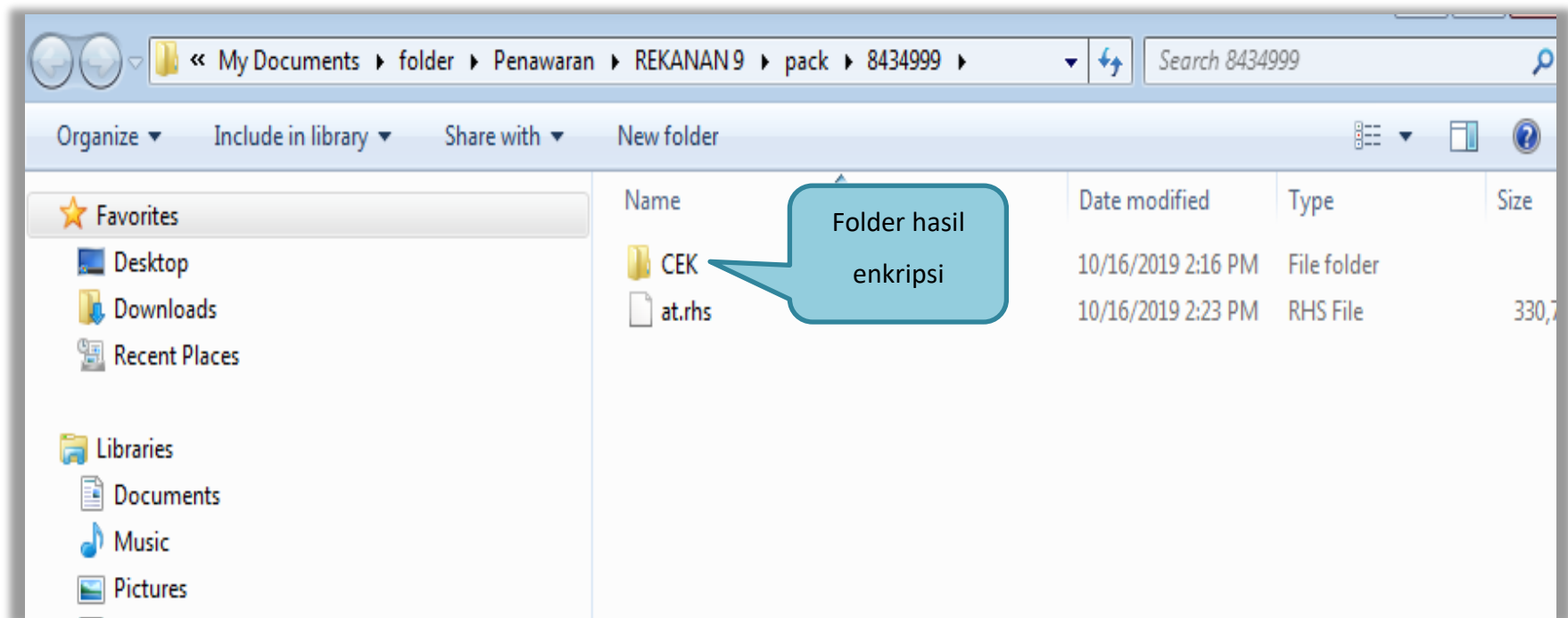
2. Setelah pilih simpan, bisa cek hasil enkripsi disini

Bisa tambah file adminstrasi dan teknis

Enkripsi administrasi-dan-teknis berhasil dilakukan.Mohon cek hasil pembukaan hasil enkripsi di folder CEK, jika tidak sesuai silahkan lakukan enkripsi ulang.

Simpan

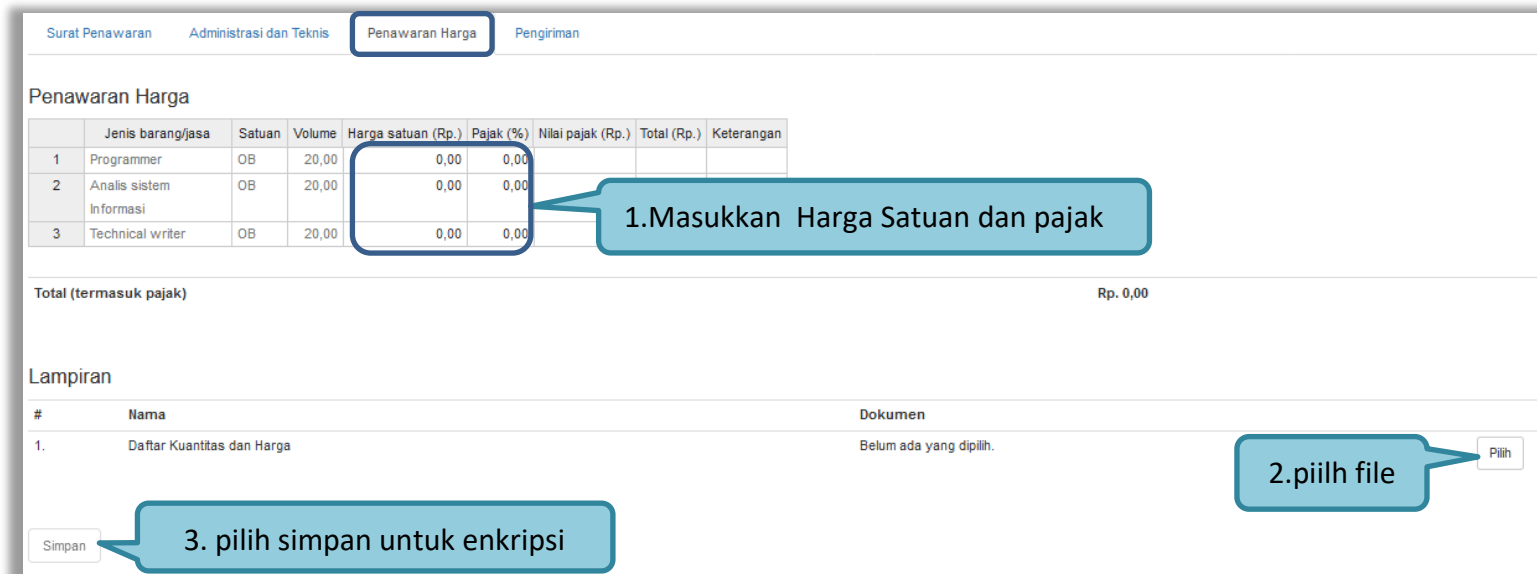
Gambar 65. Halaman Penawaran Administrasi dan Teknis 3



Gambar 66. Halaman Cek Data

4.6.2.3 Penawaran Harga

Masukkan harga satuan kemudian klik simpan



Surat Penawaran Administrasi dan Teknis **Penawaran Harga** Pengiriman

Penawaran Harga

	Jenis barang/jasa	Satuan	Volume	Harga satuan (Rp.)	Pajak (%)	Nilai pajak (Rp.)	Total (Rp.)	Keterangan
1	Programmer	OB	20,00	0,00	0,00			
2	Analisis sistem Informasi	OB	20,00	0,00	0,00			
3	Technical writer	OB	20,00	0,00	0,00			

Total (termasuk pajak) Rp. 0,00

Lampiran

#	Nama	Dokumen
1.	Daftar Kuantitas dan Harga	Belum ada yang dipilih.

Gambar 67. Halaman penawaran harga 1

Surat Penawaran
Administrasi dan Teknis
Penawaran Harga
Pengiriman

Penawaran Harga

	Jenis barang/jasa	Satuan	Volume	Harga satuan (Rp.)	Pajak (%)	Nilai pajak (Rp.)	Total (Rp.)	Keterangan
1	Programmer	OB	20,00	19.000.000,00	10,00	38.000.000,00	418.000.000,00	
2	Analisis sistem Informasi	OB	20,00	25.000.000,00	10,00	50.000.000,00	550.000.000,00	
3	Technical writer	OB	20,00	19.000.000,00	10,00	38.000.000,00	418.000.000,00	

Total (termasuk pajak) Rp. 1.386.000.000,00

Lampiran

#	Nama
1.	Daftar Kuantitas dan Harga

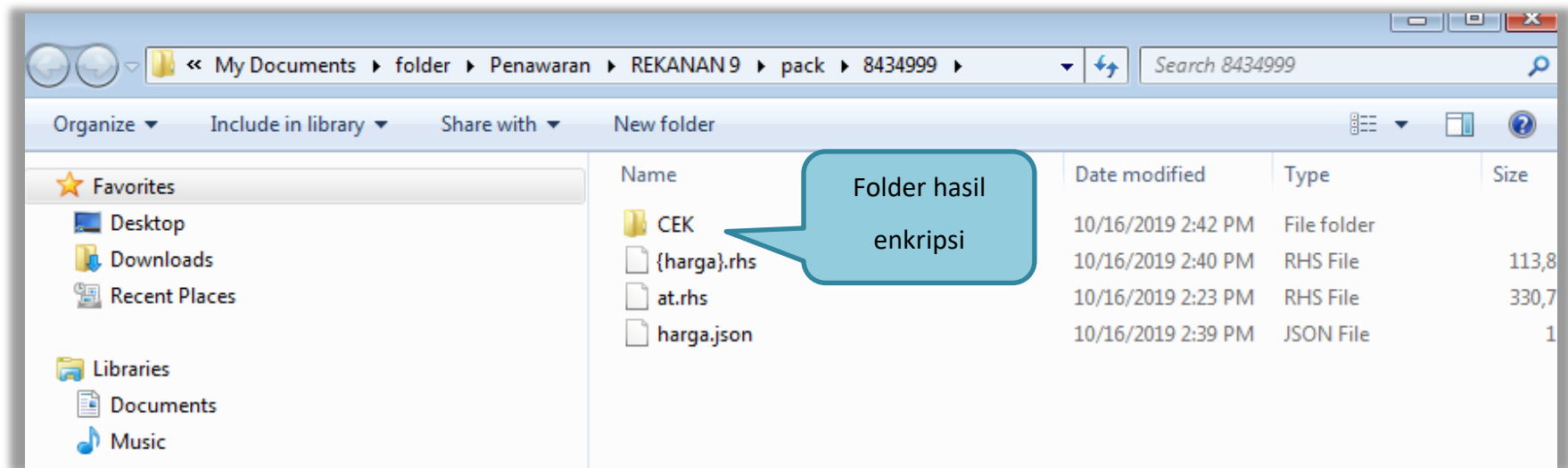
[Perldokumen 5.mp4](#) ✕
 Tambah

Enkripsi penawaran-harga berhasil dilakukan. Mohon cek hasil pembukaan hasil enkripsi di folder [CEK](#), jika tidak sesuai silahkan lakukan enkripsi ulang.

Simpan

Setelah pilih simpan, bisa cek hasil enkripsi disini

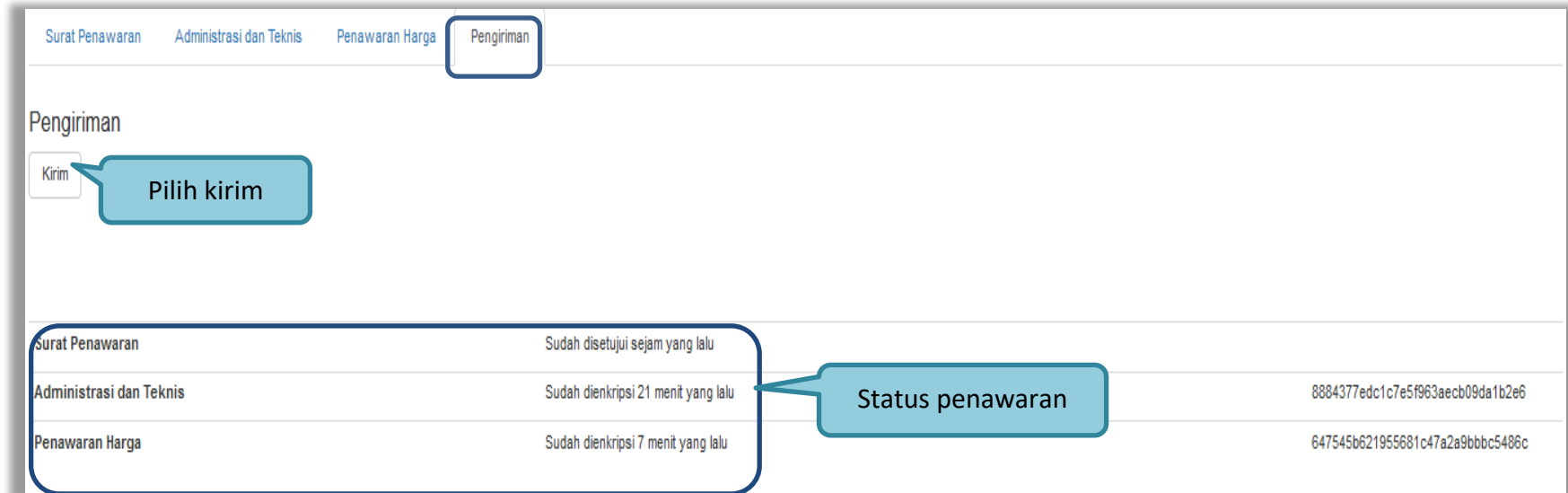
Gambar 68. Hasil enkripsi penawaran harga



Gambar 69. Halaman File Hasil Enkrip Harga Penawaran

4.6.2.4 Pengiriman

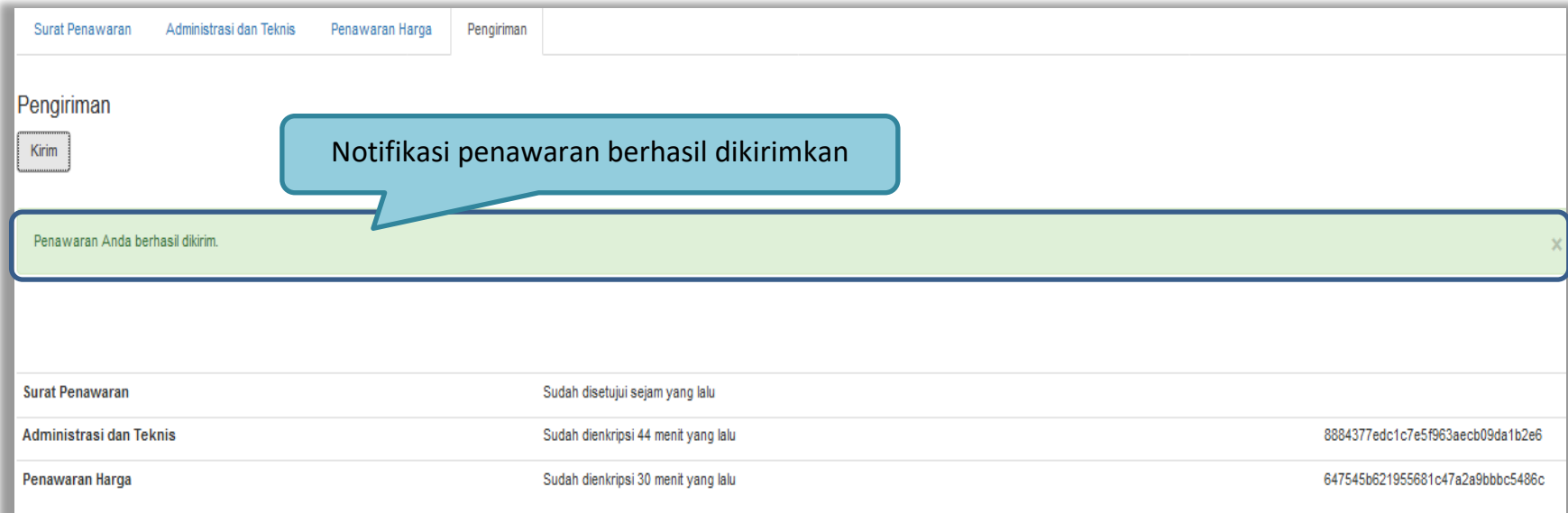
Selanjutnya lakukan enkripsi data penawaran



Pengiriman		
<div>Kirim</div> <div>Pilih kirim</div>		
Surat Penawaran	Sudah disetujui sejam yang lalu	
Administrasi dan Teknis	Sudah dienkripsi 21 menit yang lalu	8884377edc1c7e5f963aecb09da1b2e6
Penawaran Harga	Sudah dienkripsi 7 menit yang lalu	647545b621955681c47a2a9bbbc5486c

Gambar 70. Enkripsi data penawaran 1

Jika berhasil mengirimkan penawaran maka akan muncul notifikasi bahwa penawaran berhasil dilakukan.



Pengiriman

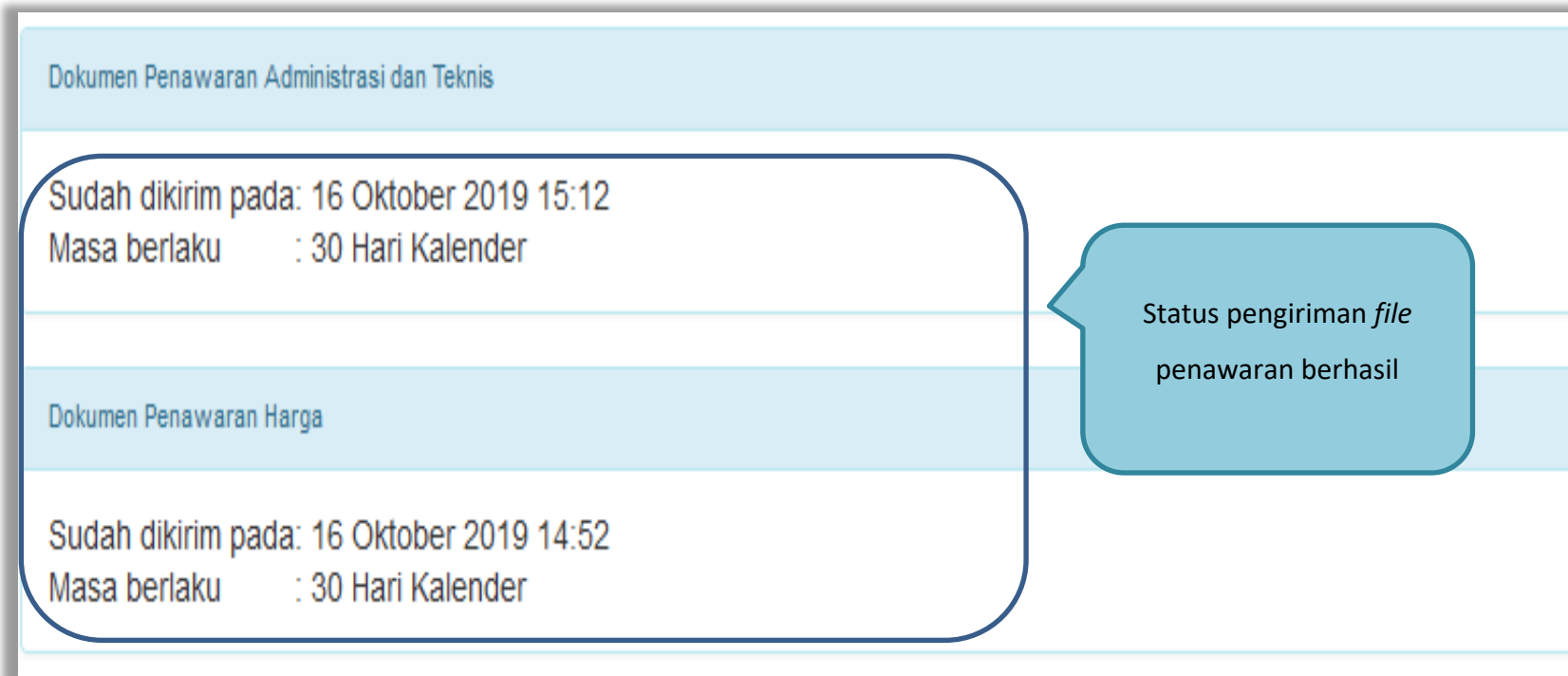
Kirim

Notifikasi penawaran berhasil dikirimkan

Penawaran Anda berhasil dikirim.

Surat Penawaran	Sudah disetujui sejam yang lalu	
Administrasi dan Teknis	Sudah dienkripsi 44 menit yang lalu	8884377edc1c7e5f963aecb09da1b2e6
Penawaran Harga	Sudah dienkripsi 30 menit yang lalu	647545b621955681c47a2a9bbbc5486c

Gambar 71. Pengiriman penawaran



The screenshot displays a web interface with two sections. The top section, titled 'Dokumen Penawaran Administrasi dan Teknis', shows a status of 'Sudah dikirim pada: 16 Oktober 2019 15:12' and 'Masa berlaku : 30 Hari Kalender'. The bottom section, titled 'Dokumen Penawaran Harga', shows a status of 'Sudah dikirim pada: 16 Oktober 2019 14:52' and 'Masa berlaku : 30 Hari Kalender'. A blue callout bubble on the right side of the interface contains the text 'Status pengiriman file penawaran berhasil'.

Dokumen Penawaran Administrasi dan Teknis
Sudah dikirim pada: 16 Oktober 2019 15:12 Masa berlaku : 30 Hari Kalender

Dokumen Penawaran Harga
Sudah dikirim pada: 16 Oktober 2019 14:52 Masa berlaku : 30 Hari Kalender

Status pengiriman file penawaran berhasil

Gambar 72. Status penawaran berhasil dilakukan

4.7. Penggunaan e-Auction

Pokja pemilihan yang sudah selesai pembuktian penawaran para peserta tender jika ada dua penawaran maka langkah selanjutnya adalah *e-auction* (penawaran berulang dari pelaku usaha). Jika sudah tahapan *e-auction* pelaku usaha bisa kembali memberikan penawaran harga didalam aplikasi SPSE 4.3. berikut inbox pelaku usaha untuk melakukan reverse auction.

Beranda » Daftar Email Masuk

Perhatian :

1. Inbox adalah fitur email yang dikirim aplikasi SPSE; dan
2. Penyedia juga dapat melihatnya di akun email masing-masing.

Menampilkan 25 data Pencarian

Tanggal	Kode Tender	Metode Tender	Subject
04 September 2018 15:47	8369999		Notifikasi Perubahan Jadwal Tender
04 September 2018 13:20	8369999		(LPSE) Undangan Pemberitahuan Pelaksanaan Reverse Auction
04 September 2018 11:28	8369999		(LPSE) [KUALIFIKASI] Undangan Pembuktian Kualifikasi
04 September 2018 10:51	8369999		Notifikasi Pengiriman Penawaran
14 Agustus 2018 14:15	7336999	Tender Cepat	(LPSE) Pengumuman Pemenang Berkontrak Tender
14 Agustus 2018 11:51	7218999	Tender	(LPSE) Undangan Kontrak
14 Agustus 2018 11:34	7218999	Tender	(LPSE) Pengumuman Pemenang Berkontrak Tender
17 Juli 2018 18:13	7379999	Tender	(LPSE) [KUALIFIKASI] Undangan Pembuktian Kualifikasi

Pilih undangan
reverse auction

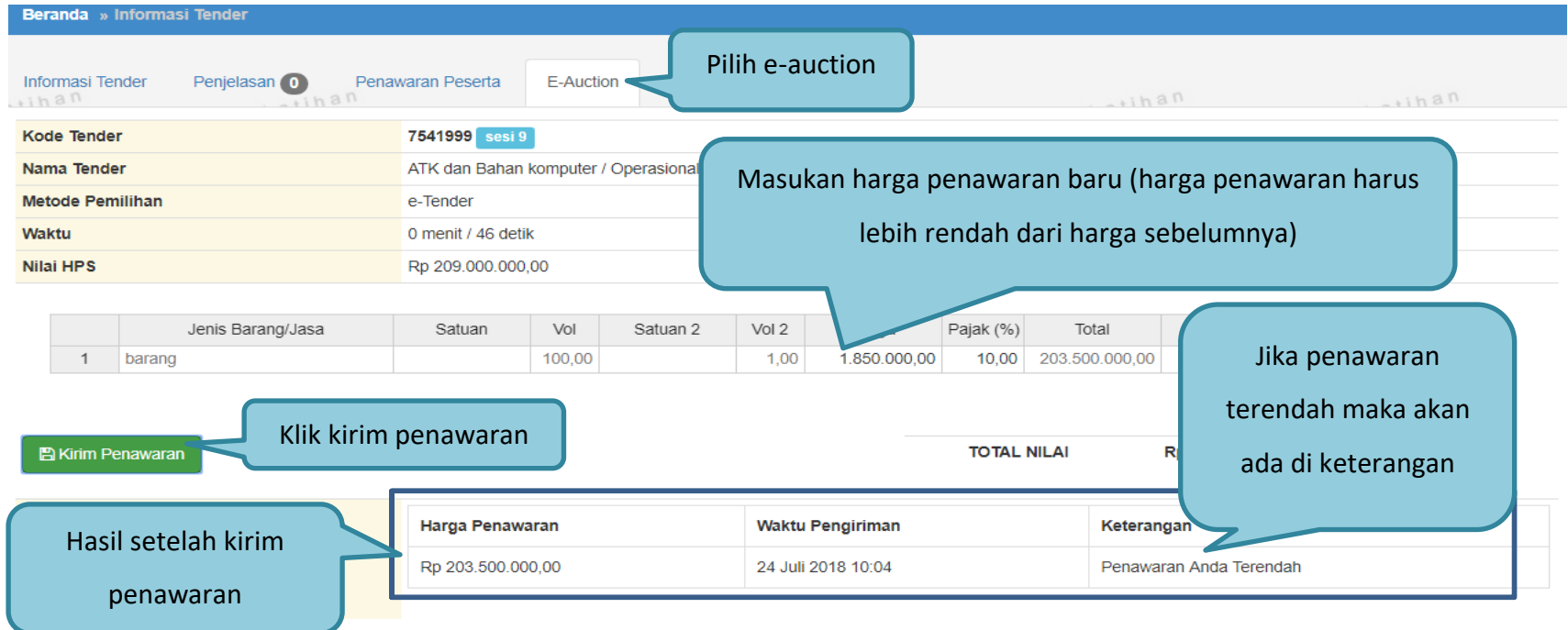
Gambar 73. Halaman Inbox Reverse Auction

Contoh undangan untuk *reverse auction*



Gambar 74. *Halaman Undangan Reverse Auction*

Berikut tampilan *reverse auction* dari sisi pelaku usaha.



The screenshot shows the 'Informasi Tender' (Tender Information) page. At the top, there are tabs for 'Informasi Tender', 'Penjelasan', 'Penawaran Peserta', and 'E-Auction'. The 'E-Auction' tab is selected, and a callout bubble points to it with the text 'Pilih e-auction'. Below the tabs, a table displays tender details: Kode Tender (7541999), Nama Tender (ATK dan Bahan komputer / Operasional), Metode Pemilihan (e-Tender), Waktu (0 menit / 46 detik), and Nilai HPS (Rp 209.000.000,00). A callout bubble points to the 'Metode Pemilihan' row with the text 'Masukan harga penawaran baru (harga penawaran harus lebih rendah dari harga sebelumnya)'. Below this is a table with columns: Jenis Barang/Jasa, Satuan, Vol, Satuan 2, Vol 2, Pajak (%), and Total. The first row shows 'barang' with a volume of 100,00 and a total value of 203.500.000,00. Below the table, there is a green button labeled 'Kirim Penawaran' with a callout bubble pointing to it that says 'Klik kirim penawaran'. To the right of the button, the text 'TOTAL NILAI' is visible. Below the button, a callout bubble points to the 'Kirim Penawaran' button with the text 'Hasil setelah kirim penawaran'. At the bottom, a table shows the submission details: Harga Penawaran (Rp 203.500.000,00), Waktu Pengiriman (24 Juli 2018 10:04), and Keterangan (Penawaran Anda Terendah). A callout bubble points to the 'Keterangan' row with the text 'Jika penawaran terendah maka akan ada di keterangan'.

Informasi Tender

Informasi Tender Penjelasan 0 Penawaran Peserta E-Auction

Kode Tender 7541999 **sesi 9**

Nama Tender ATK dan Bahan komputer / Operasional

Metode Pemilihan e-Tender

Waktu 0 menit / 46 detik

Nilai HPS Rp 209.000.000,00

	Jenis Barang/Jasa	Satuan	Vol	Satuan 2	Vol 2	Pajak (%)	Total
1	barang		100,00		1,00	1.850.000,00	203.500.000,00

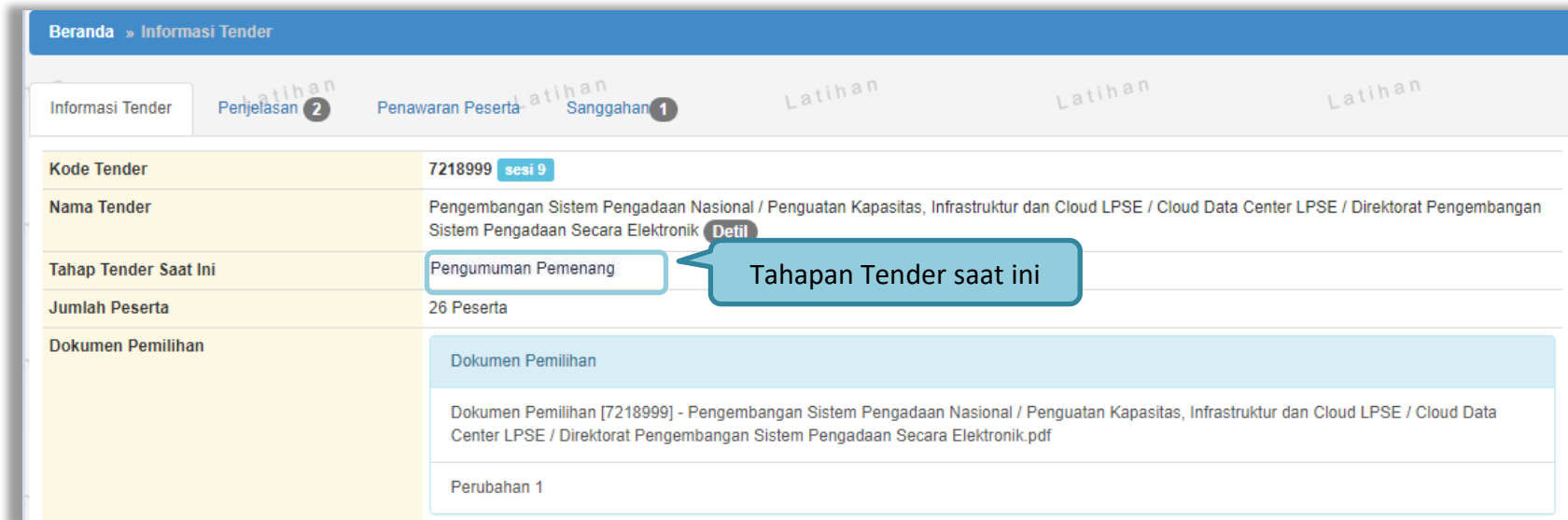
Kirim Penawaran

TOTAL NILAI

Harga Penawaran	Waktu Pengiriman	Keterangan
Rp 203.500.000,00	24 Juli 2018 10:04	Penawaran Anda Terendah

Gambar 75. Halaman e-Auction

4.8. Pengumuman Pemenang Tender



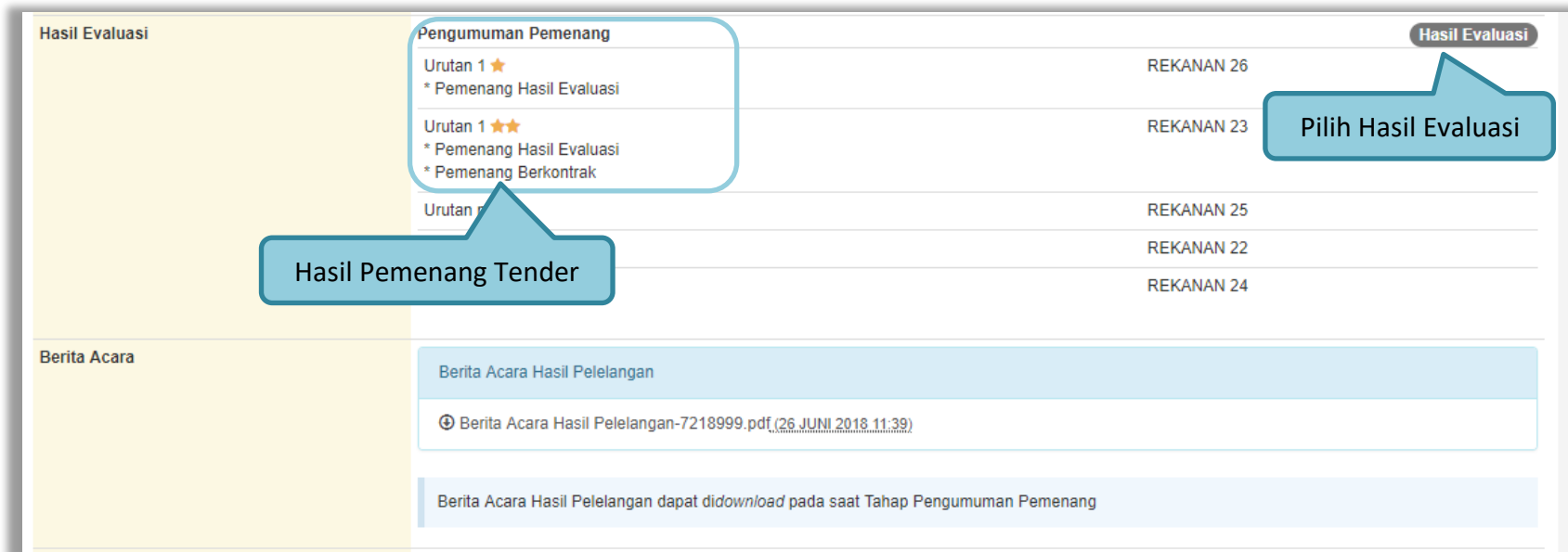
Beranda » Informasi Tender

Informasi Tender | Penjelasan **2** | Penawaran Peserta | Sanggahan **1** | Latihan | Latihan | Latihan

Kode Tender	7218999 sesi 9
Nama Tender	Pengembangan Sistem Pengadaan Nasional / Penguatan Kapasitas, Infrastruktur dan Cloud LPSE / Cloud Data Center LPSE / Direktorat Pengembangan Sistem Pengadaan Secara Elektronik Detail
Tahap Tender Saat Ini	Pengumuman Pemenang
Jumlah Peserta	26 Peserta
Dokumen Pemilihan	<p>Dokumen Pemilihan</p> <p>Dokumen Pemilihan [7218999] - Pengembangan Sistem Pengadaan Nasional / Penguatan Kapasitas, Infrastruktur dan Cloud LPSE / Cloud Data Center LPSE / Direktorat Pengembangan Sistem Pengadaan Secara Elektronik.pdf</p> <p>Perubahan 1</p>

Tahapan Tender saat ini

Gambar 76. Tahapan Pengumuman Pemenang Tender



Hasil Evaluasi

Pengumuman Pemenang

Urutan 1 ★	REKANAN 26
* Pemenang Hasil Evaluasi	
Urutan 1 ★★	REKANAN 23
* Pemenang Hasil Evaluasi	
* Pemenang Berkontrak	
Urutan 1	REKANAN 25
	REKANAN 22
	REKANAN 24

Hasil Pemenang Tender

Berita Acara

Berita Acara Hasil Pelelangan

📎 Berita Acara Hasil Pelelangan-7218999.pdf (26 JUNI 2018 11:39)

Berita Acara Hasil Pelelangan dapat didownload pada saat Tahap Pengumuman Pemenang

Hasil Evaluasi

Pilih Hasil Evaluasi

Gambar 77. Informasi Pemenang Tender

Informasi Tender										
Pengumuman Peserta Hasil Evaluasi Pemenang Pemenang Berkontrak										
No	Nama Peserta	K	B	A	T	Penawaran	Penawaran Terkoreksi	H	P	PK
1	REKANAN 25 - 3156431321	✓	✓	✓	✓	Rp 2.695.000.000,00	Rp 2.690.000.000,00	✓		
2	REKANAN 24 - 3156431321	✓	✓	✓	✓	Rp 2.805.000.000,00	Rp 2.805.000.000,00	✓		
3	REKANAN 22 - 3156431321	✓	✓	✓	✓	Rp 2.915.000.000,00	Rp 2.915.000.000,00	✓		
4	REKANAN 23 - 3156431321	✓	✓	✓	✓	Rp 3.025.000.000,00	Rp 3.005.000.000,00	✓	★	★
5	REKANAN 26 - 3156431321	✓	✓	✓	✓	Rp 3.190.000.000,00	Rp 3.190.000.000,00	✓	★	

Gambar 78. Hasil Evaluasi Tender

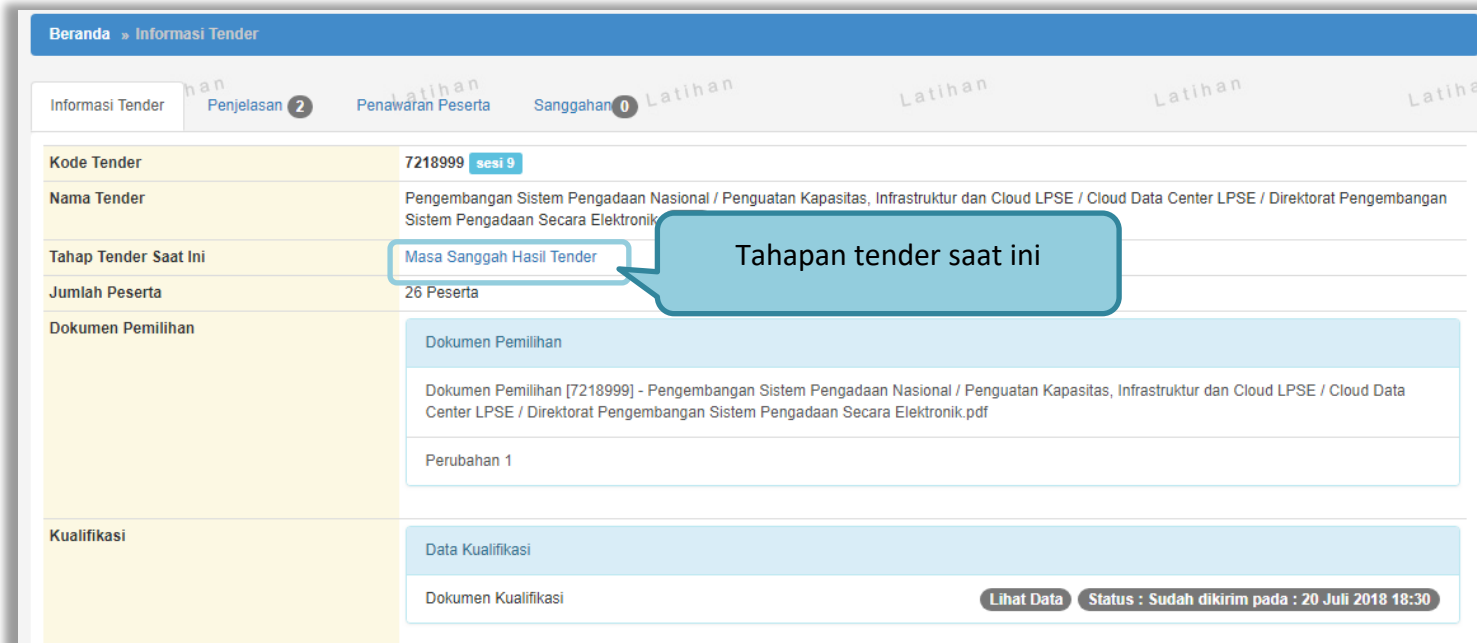
Informasi Tender				
Pengumuman Peserta Hasil Evaluasi Pemenang Pemenang Berkontrak				
Nama Tender	Pengembangan Sistem Pengadaan Nasional / Penguatan Kapasitas, Infrastruktur dan Cloud LPSE / Cloud Data Center LPSE / Direktorat Pengembangan Sistem Pengadaan Secara Elektronik			
Kategori	Pengadaan Barang			
Instansi	Lembaga Kebijakan Pengadaan Barang/Jasa Pemerintah			
Satker	LEMBAGA KEBIJAKAN PENGADAAN BARANG/JASA PEMERINTAH			
Pagu	Rp 5.809.153.000,00			
HPS	Rp 3.382.500.000,00			
Nama Pemenang	Alamat	NPPWP	Harga Penawaran	Harga Terkoreksi
REKANAN 26	Jakarta Selatan (Kota) - Jakarta Selatan (Kota) - DKI Jakarta	3156431321	Rp 3.190.000.000,00	Rp 3.190.000.000,00
REKANAN 23	Jakarta Selatan (Kota) - Jakarta Selatan (Kota) - DKI Jakarta	3156431321	Rp 3.025.000.000,00	Rp 3.005.000.000,00

Informasi Pemenang
Tender

Gambar 79. *Informasi Pemenang tender*

4.9. Masa Sanggah Tender

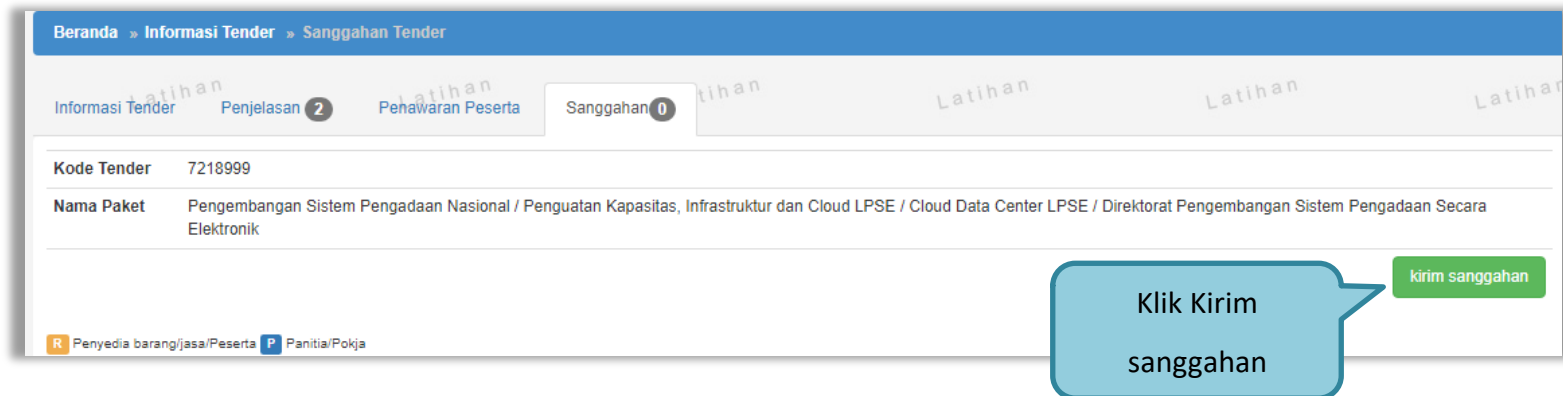
Pada masa sanggah hasil tender ini, pelaku usaha yang tidak menang dapat melakukan sanggah.



The screenshot shows the 'Informasi Tender' page with the following details:

Kode Tender	7218999 sesi 9
Nama Tender	Pengembangan Sistem Pengadaan Nasional / Penguatan Kapasitas, Infrastruktur dan Cloud LPSE / Cloud Data Center LPSE / Direktorat Pengembangan Sistem Pengadaan Secara Elektronik
Tahap Tender Saat Ini	Masa Sanggah Hasil Tender
Jumlah Peserta	26 Peserta
Dokumen Pemilihan	<p>Dokumen Pemilihan</p> <p>Dokumen Pemilihan [7218999] - Pengembangan Sistem Pengadaan Nasional / Penguatan Kapasitas, Infrastruktur dan Cloud LPSE / Cloud Data Center LPSE / Direktorat Pengembangan Sistem Pengadaan Secara Elektronik.pdf</p> <p>Perubahan 1</p>
Kualifikasi	<p>Data Kualifikasi</p> <p>Dokumen Kualifikasi</p> <p>Lihat Data Status : Sudah dikirim pada : 20 Juli 2018 18:30</p>

Gambar 80. Tahapan Masa Sanggah Tender



Beranda » Informasi Tender » Sanggahan Tender

Informasi Tender Penjelasan **2** Penawaran Peserta Sanggahan **0**

Kode Tender 7218999

Nama Paket Pengembangan Sistem Pengadaan Nasional / Penguatan Kapasitas, Infrastruktur dan Cloud LPSE / Cloud Data Center LPSE / Direktorat Pengembangan Sistem Pengadaan Secara Elektronik

kirim sanggahan

R Penyedia barang/jasa/Peserta **P** Panitia/Pokja

Klik Kirim sanggahan

Gambar 81. *Kirim Sanggah Tender kepada Pokja*



Kirim Sanggahan

Uraian*

Isikan uraian sanggahan

Pilih file untuk melampirkan file sanggah

Attachment

Choose File No file chosen

Klik kirim

Kirim Batal


Gambar 82. Kirim Sanggah Tender

Beranda » Informasi Tender » Sanggahan Tender

Informasi Tender Penjelasan **2** Penawaran Peserta Sanggahan **1**

Kode Tender 7218999

Nama Paket Pengembangan Sistem Pengadaan Nasional / Penguatan Kapasitas, Infrastruktur dan Cloud LPSE / Cloud Data Center LPSE / Direktorat Pengembangan Sistem Pengadaan Secara Elektronik

 Sanggahan dari REKANAN 22 

mengapa penawaran saya tidak lolos?

02 Agustus 2018 15:24

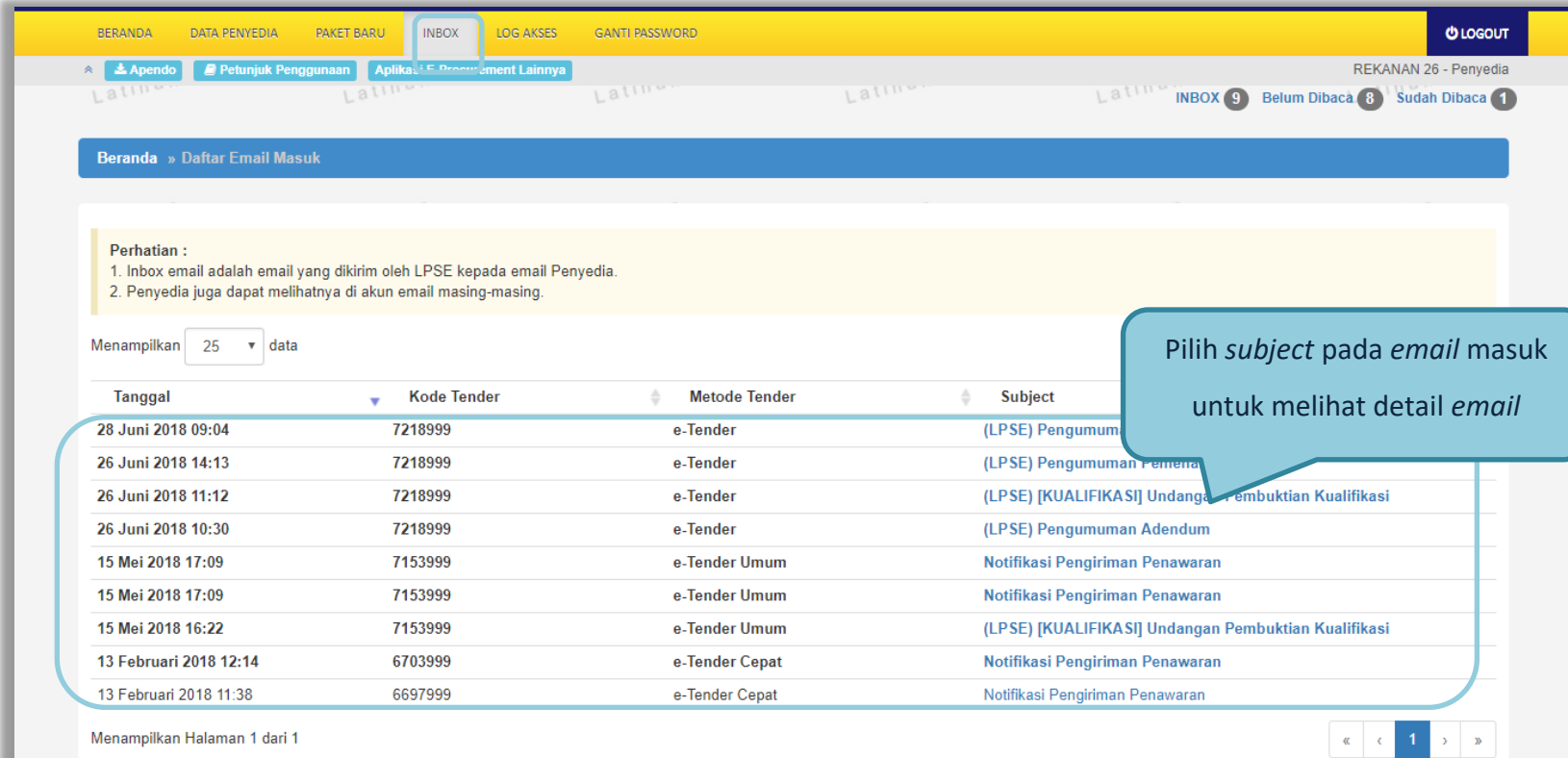
 Penyedia barang/jasa/Peserta  Panitia/Pokja

Sanggah yang berhasil dikirim

Gambar 83. Tampilan Sanggah

4.10. Inbox Pelaku usaha

Menu inbox digunakan untuk melihat email yang masuk ke dalam *inbox* pelaku usaha.



BERANDA DATA PENYEDIA PAKET BARU **INBOX** LOG AKSES GANTI PASSWORD LOGOUT

REKANAN 26 - Penyedia

INBOX 9 Belum Dibaca 8 Sudah Dibaca 1

Beranda » Daftar Email Masuk

Perhatian :

1. Inbox email adalah email yang dikirim oleh LPSE kepada email Penyedia.
2. Penyedia juga dapat melihatnya di akun email masing-masing.

Menampilkan 25 data

Tanggal	Kode Tender	Metode Tender	Subject
28 Juni 2018 09:04	7218999	e-Tender	(LPSE) Pengumuman
26 Juni 2018 14:13	7218999	e-Tender	(LPSE) Pengumuman Penawaran
26 Juni 2018 11:12	7218999	e-Tender	(LPSE) [KUALIFIKASI] Undangan Pembuktian Kualifikasi
26 Juni 2018 10:30	7218999	e-Tender	(LPSE) Pengumuman Adendum
15 Mei 2018 17:09	7153999	e-Tender Umum	Notifikasi Pengiriman Penawaran
15 Mei 2018 17:09	7153999	e-Tender Umum	Notifikasi Pengiriman Penawaran
15 Mei 2018 16:22	7153999	e-Tender Umum	(LPSE) [KUALIFIKASI] Undangan Pembuktian Kualifikasi
13 Februari 2018 12:14	6703999	e-Tender Cepat	Notifikasi Pengiriman Penawaran
13 Februari 2018 11:38	6697999	e-Tender Cepat	Notifikasi Pengiriman Penawaran

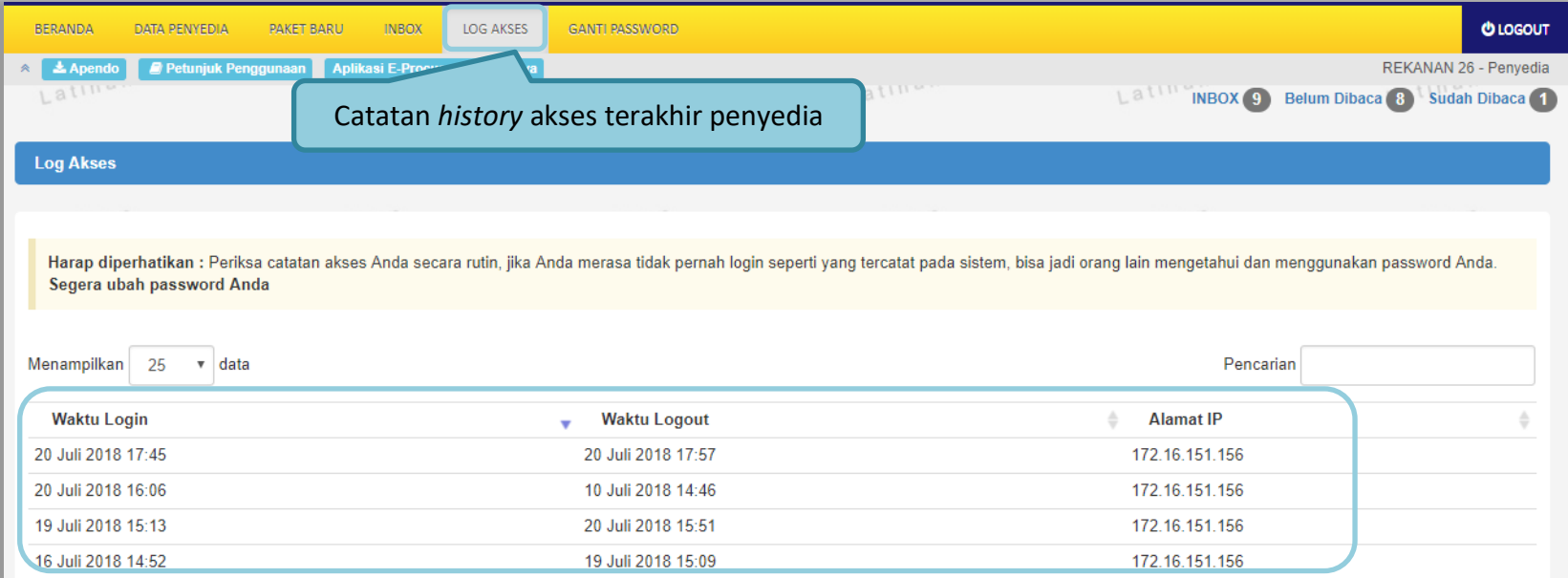
Menampilkan Halaman 1 dari 1

Pilih subject pada email masuk untuk melihat detail email

Gambar 84. Inbox Pelaku usaha

4.11. Menu Catatan/Log Akses

Menu ini berisi informasi catatan akses ke dalam aplikasi dari *user* Pelaku usaha.



BERANDA DATA PENYEDIA PAKET BARU INBOX LOG AKSES GANTI PASSWORD LOGOUT

REKANAN 26 - Penyedia

INBOX 9 Belum Dibaca 8 Sudah Dibaca 1

Catatan *history* akses terakhir penyedia

Log Akses

Harap diperhatikan : Periksa catatan akses Anda secara rutin, jika Anda merasa tidak pernah login seperti yang tercatat pada sistem, bisa jadi orang lain mengetahui dan menggunakan password Anda. Segera ubah password Anda

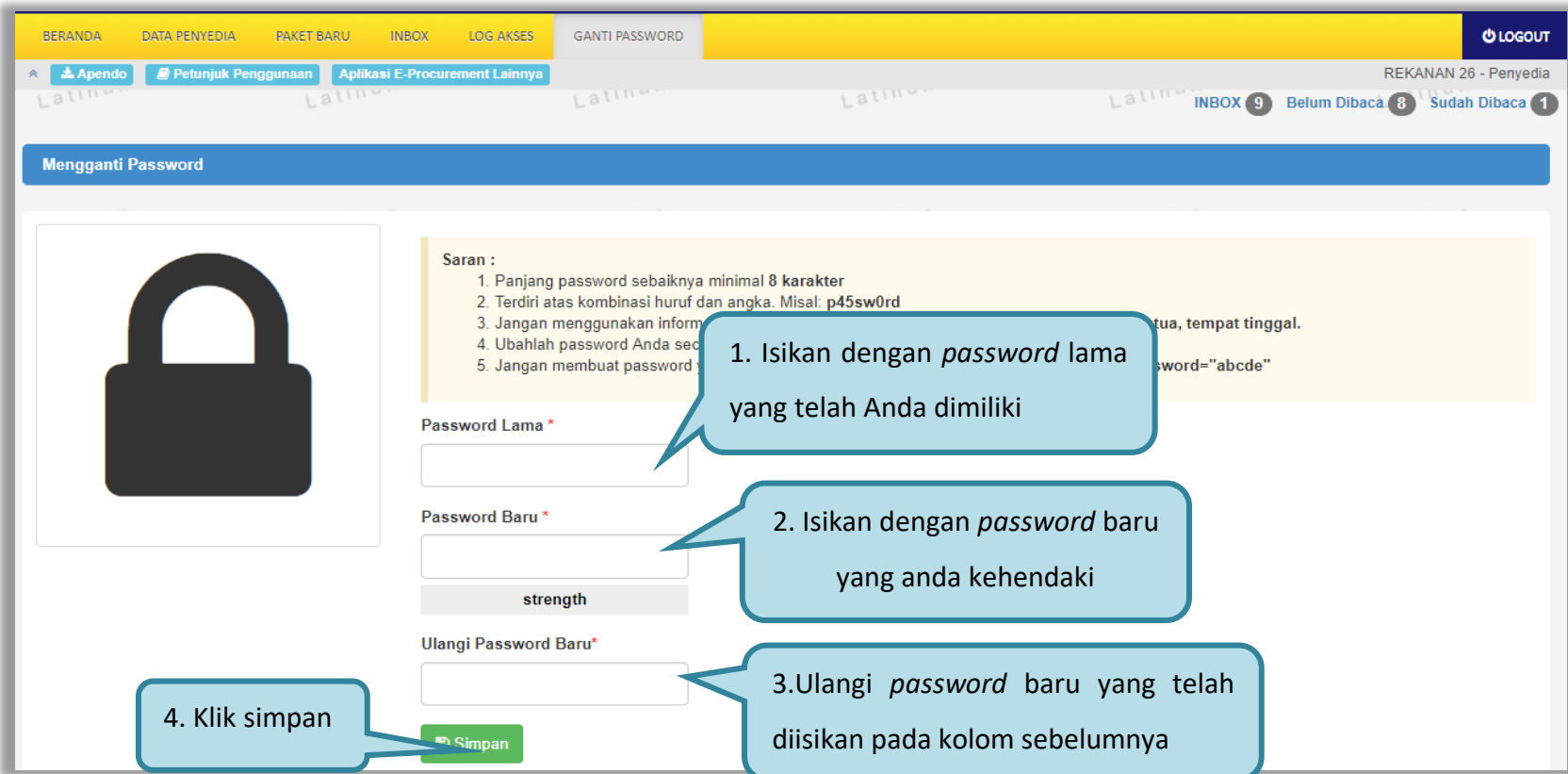
Menampilkan 25 data Pencarian

Waktu Login	Waktu Logout	Alamat IP
20 Juli 2018 17:45	20 Juli 2018 17:57	172.16.151.156
20 Juli 2018 16:06	10 Juli 2018 14:46	172.16.151.156
19 Juli 2018 15:13	20 Juli 2018 15:51	172.16.151.156
16 Juli 2018 14:52	19 Juli 2018 15:09	172.16.151.156

Gambar 85. Log Akses

4.12. Ganti Password

Menu ini digunakan untuk mengubah *password* sesuai yang diinginkan untuk keperluan keamanan dan kemudahan mengingat.




BERANDA DATA PENYEDIA PAKET BARU INBOX LOG AKSES GANTI PASSWORD LOGOUT

Apendo Petunjuk Penggunaan Aplikasi E-Procurement Lainnya

REKANAN 26 - Penyedia

INBOX 9 Belum Dibaca 8 Sudah Dibaca 1

Mengganti Password



Saran :

1. Panjang password sebaiknya minimal 8 karakter
2. Terdiri atas kombinasi huruf dan angka. Misal: p45sw0rd
3. Jangan menggunakan informasi pribadi seperti nama, tanggal lahir, nama tua, tempat tinggal.
4. Ubahlah password Anda secara berkala
5. Jangan membuat password yang mudah ditebak seperti password="abcde"

1. Isikan dengan *password* lama yang telah Anda dimiliki

2. Isikan dengan *password* baru yang anda kehendaki

3. Ulangi *password* baru yang telah diisikan pada kolom sebelumnya

4. Klik simpan

Simpan

Gambar 86. Halaman Ganti Password 1

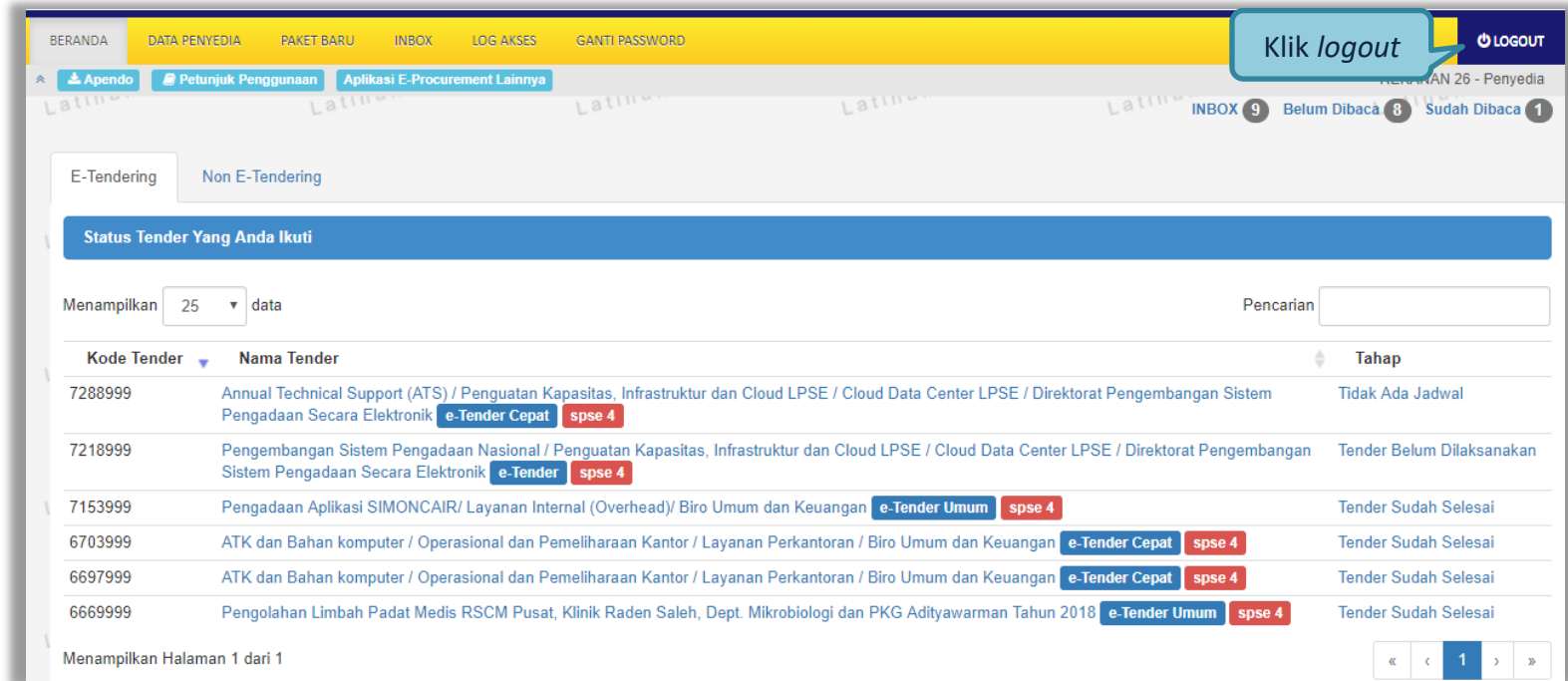
Jika terdapat notifikasi seperti dibawah ini, maka sebaiknya *user* melakukan ganti *password* secara berkala.



Gambar 87. Halaman Ganti Password 2

4.13. Mengakhiri Aplikasi

Klik menu *'Logout'* untuk mengakhiri aplikasi.



Gambar 88. Logout Aplikasi

4.14. Lupa Password

Jika Pelaku usaha lupa terhadap *password* yang dimiliki, Pelaku usaha dapat memperoleh *password* yang baru yaitu dengan klik *button* 'Login' dan klik *link* 'lupa password' pada halaman utama SPSE.



The screenshot shows the SPSE login interface. At the top right is the LPSE logo. Below it is a navigation bar with 'PENDAFTARAN PENYEDIA' and 'LOGIN'. The main area features a large illustration of a hand holding a blue key. To the right of the illustration is a login form with fields for 'User ID' and 'Password', and radio buttons for 'Penyedia' and 'Non-Penyedia'. A green 'Login' button is at the bottom of the form. A blue callout box with the text 'Pilih link lupa password' points to a 'Lupa Password?' link located below the 'Login' button. The background of the page includes the word 'Latihan' and a footer with 'Pengumuman dan Berita »'.

Gambar 89. Halaman Lupa Password

Lalu akan tampil Halaman Lupa Password.



Lupa Password

Isikan User ID dan email Anda! Kami akan mengirimkan *link* untuk ganti *password* ke mail Anda.
Jika Anda lupa baik User ID atau email, Anda harus menghubungi petugas di LPSE.

User ID *

Email *

2WS7o

Untuk menjamin keamanan, isikan Kode Keamanan di atas!

Isikan Kode Keamanan

Pilih penyedia ☒ Penyedia ☐ Non-Penyedia

Gambar 90. Kirim Link Lupa Password

Jika pelaku usaha tidak mendapat balasan email berisi *password* baru, pelaku usaha diarahkan mengirim permohonan *reset password* ke *helpdesk* LKPP.